

CENSO DE LOCALES DE LA REGIÓN DE MURCIA 1990

**TOMO II:
Municipios mayores de 50.000 habitantes**

INDICE

METODOLOGIA.....	7
DEFINICIONES	13
M. MURCIA	17
TABLAS	
M.1. Locales censados y personas ocupadas según situación, categoría y tipo de edificio	19
M.2. Locales activos y personas ocupadas según categoría y Comunidad Autónoma donde está situada la sede central de la empresa.	20
M.3. Locales activos y personas ocupadas según categoría y actividad principal del local-establecimiento o de la empresa (locales auxiliares)	21
M.4. Locales activos, dependientes de empresas con sede central en otra Comunidad Autónoma, y personas ocupadas según categoría y actividad principal del local-establecimiento o de la empresa (locales auxiliares)	26
M.5. Locales activos y personas ocupadas según categoría y nivel de empleo	27
M.6. Locales activos y personas ocupadas según categoría y dependencia.....	28
M.7. Locales activos y personas ocupadas según dependencia y actividad principal del local-establecimiento o de la empresa (locales auxiliares)	29
M.8. Locales activos y personas ocupadas según tipo de edificio, categoría del local y actividad principal del local-establecimiento o de la empresa (locales auxiliares)	31
M.9. Locales activos según nivel de empleo y actividad principal del local-establecimiento o de la empresa (locales auxiliares)	34
M.10. Personas ocupadas en locales activos según categoría, situación en el empleo y actividad principal del local-establecimiento o de la empresa (locales auxiliares)	38
M.11. Personas ocupadas en locales activos según nivel de empleo y actividad principal del local-establecimiento o de la empresa (locales auxiliares)	42
M.12. Locales-establecimiento según nivel de empleo y actividad principal.....	46
M.13. Personas ocupadas en locales-establecimiento según nivel de empleo y actividad principal.....	50
M.14. Locales auxiliares y personas ocupadas según tipo de edificio y categoría del local auxiliar.....	54

GRAFICOS

G-M.1. Distribución de los locales censados según situación.....	19
G-M.2. Distribución de los locales activos y personas ocupadas según actividad principal del local-establecimiento o de la empresa (locales auxiliares).....	25

C. CARTAGENA.....55

TABLAS

C.1. Locales censados y personas ocupadas según situación, categoría y tipo de edificio	57
C.2. Locales activos y personas ocupadas según categoría y Comunidad Autónoma donde está situada la sede central de la empresa.	58
C.3. Locales activos y personas ocupadas según categoría y actividad principal del local-establecimiento o de la empresa (locales auxiliares)	59
C.4. Locales activos, dependientes de empresas con sede central en otra Comunidad Autónoma, y personas ocupadas según categoría y actividad principal del local-establecimiento o de la empresa (locales auxiliares)	64
C.5. Locales activos y personas ocupadas según categoría y nivel de empleo.....	65
C.6. Locales activos y personas ocupadas según categoría y dependencia	65
C.7. Locales activos y personas ocupadas según dependencia y actividad principal del local-establecimiento o de la empresa (locales auxiliares).....	66
C.8. Locales activos y personas ocupadas según tipo de edificio, categoría del local y actividad principal del local-establecimiento o de la empresa (locales auxiliares)	68
C.9. Locales activos según nivel de empleo y actividad principal del local-establecimiento o de la empresa (locales auxiliares)	71
C.10. Personas ocupadas en locales activos según categoría, situación en el empleo y actividad principal del local-establecimiento o de la empresa (locales auxiliares)	75
C.11. Personas ocupadas en locales activos según nivel de empleo y actividad principal del local-establecimiento o de la empresa (locales auxiliares).....	79
C.12. Locales-establecimiento según nivel de empleo y actividad principal	83
C.13. Personas ocupadas en locales-establecimiento según nivel de empleo y actividad principal.....	87
C.14. Locales auxiliares y personas ocupadas según tipo de edificio y categoría del local auxiliar.....	90

GRAFICOS

G-C.1. Distribución de los locales censados según situación.....	57
G-C.2. Distribución de los locales activos y personas ocupadas según actividad principal del local-establecimiento o de la empresa (locales auxiliares).....	63

L. LORCA.....91

TABLAS

L.1. Locales censados y personas ocupadas según situación, categoría y tipo de edificio	93
L.2. Locales activos y personas ocupadas según categoría y Comunidad Autónoma donde está situada la sede central de la empresa.	94
L.3. Locales activos y personas ocupadas según categoría y actividad principal del local-establecimiento o de la empresa (locales auxiliares)	95
L.4. Locales activos, dependientes de empresas con sede central en otra Comunidad Autónoma, y personas ocupadas según categoría y actividad principal del local-establecimiento o de la empresa (locales auxiliares)	99
L.5. Locales activos y personas ocupadas según categoría y nivel de empleo	100
L.6. Locales activos y personas ocupadas según categoría y dependencia.....	100
L.7. Locales activos y personas ocupadas según dependencia y actividad principal del local-establecimiento o de la empresa (locales auxiliares)	101
L.8. Locales activos y personas ocupadas según tipo de edificio, categoría del local y actividad principal del local-establecimiento o de la empresa (locales auxiliares)	103
L.9. Locales activos según nivel de empleo y actividad principal del local-establecimiento o de la empresa (locales auxiliares)	106
L.10. Personas ocupadas en locales activos según categoría, situación en el empleo y actividad principal del local-establecimiento o de la empresa (locales auxiliares)	109
L.11. Personas ocupadas en locales activos según nivel de empleo y actividad principal del local-establecimiento o de la empresa (locales auxiliares)	113
L.12. Locales-establecimiento según nivel de empleo y actividad principal.....	116
L.13. Personas ocupadas en locales-establecimiento según nivel de empleo y actividad principal.....	119
L.14. Locales auxiliares y personas ocupadas según tipo de edificio y categoría del local auxiliar.....	122

GRAFICOS

G-L.1. Distribución de los locales censados según situación	93
G-L.2. Distribución de los locales activos y personas ocupadas según actividad principal del local-establecimiento o de la empresa (locales auxiliares).....	98

ANEXO

Clasificación Nacional de Actividades Económicas, NACE revisión 1	123
---	-----

METODOLOGIA

1. OBJETIVO DE LA INVESTIGACION

El Censo de Locales de España 1990 fue ordenado por el Real Decreto 691/1990 de 18 de mayo donde se dispone la formación de los Censos de Edificios y Locales (B.O.E. 5 de junio). La Orden de 30 de julio de 1990 (B.O.E. 1 de agosto) dicta instrucciones para la formación de los citados censos.

El Censo de Locales se puede definir como el conjunto de operaciones que consisten en recopilar, valorar, analizar y publicar datos estadísticos, referidos a un momento determinado, relativos a todos los locales que están ubicados en edificios.

Los objetivos que se planteó el Instituto Nacional de Estadística con la realización de este Censo, este propio Organismo los resumía en: enumerar y presentar algunos datos básicos de los locales existentes, ayudar a la cobertura y control del Censo de Edificios y servir de base de referencia y marco de muestreo a futuras encuestas económicas.

Los resultados que el Centro Regional de Estadística de Murcia espera conseguir con la información derivada de este Censo son los siguientes:

- a) Determinar la distribución por municipios de los locales existentes en la Región de Murcia.
- b) Presentar información sobre el número de locales y personas ocupadas clasificados por actividad económica y estrato de empleo a nivel regional, bajando al nivel municipal siempre que es posible y se considera de interés.
- c) Presentar, así mismo, información sobre el número de empresas y personas ocupadas por actividad económica y estrato de empleo, con una desagregación geográfica semejante a los locales.
- d) Obtener un marco de unidades de muestreo de áreas.
- e) Formación de un directorio de establecimientos con una serie de características básicas, información ésta que nos permita completar la ya disponible por determinados Registros Administrativos a los que pudiéramos tener acceso.

Los objetivos planteados en los apartados a), b) y c) son los que se persiguen con la presente publicación, lo cual viene a complementar la información que publica el Instituto Nacional de Estadística para nuestra Comunidad Autónoma, pues nosotros presentamos no solo datos de locales, sino también de empresas, y con una mayor desagregación geográfica.

2. AMBITO DE APLICACION

La unidad estadística fundamental es el local, considerándose otras unidades complementarias como el edificio y la vivienda, así como la empresa de la que se solicita información cuando desarrolla su actividad en más de un local.

El ámbito geográfico del Censo es todo el territorio del Estado Español, aunque evidentemente nuestro centro de atención es exclusivamente la Comunidad Autónoma de la Región de Murcia.

El Censo de Locales incluye todos aquellos que se dedican a cualquier actividad económica, a excepción de los grupos 01.1 a 01.3 (producción agraria) de la Clasificación de Actividades Económicas de la Comunidad Europea (NACE revisión 1).

Además de los locales destinados a producción agraria, se excluyen las unidades destinadas a las siguientes actividades económicas:

- a) Las realizadas en unidades móviles o sin instalación permanente (vendedores ambulantes, puestos de ferias, etc.).
- b) Las que se llevan a cabo en recintos que no están comprendidos en la definición de edificio (actividades al aire libre, en instalaciones someras o provisionales).
- c) Por no tener tampoco la consideración de edificios, también se excluyen los locales situados en los pasajes subterráneos, así como los ubicados en plazas, aceras o lugares exteriores de recreo (quioscos dedicados a la venta de bebidas, tabacos, periódicos, etc.).
- d) Las que tienen lugar en los recintos habilitados para servicios exclusivos de un edificio, como los destinados a albergar las calderas para calefacción, maquinaria para aire acondicionado, ascensores y análogos.
- e) Las que se realizan en el interior de las viviendas familiares sin posibilidad de identificación desde el exterior y sin acceso fácil al público, o a las que no estén destinadas una o varias piezas de la vivienda familiar.
- f) No se censarán los garajes destinados a aparcamientos particulares que no formen parte de la actividad económica de una empresa. En cambio, si se incluyen los garajes explotados económicamente por una empresa y los utilizados como parking público, siempre que se encuentren ubicados en edificios censables.
- g) Tampoco se incluyen los pequeños recintos utilizados por sus propietarios como depósito o guarda de enseres sin explotación económica, aunque estén situados en edificios distintos al de su vivienda.
- h) Se excluyen los locales situados en edificios excluidos del Censo de Edificios (en ruinas, demolición o destinados a la producción agraria).

3. CONTENIDO CENSAL

Las características que se obtuvieron directamente en el cuestionario mediante entrevista son las siguientes:

De los locales:

- 1) Ubicación
- 2) Identificación
- 3) Dependencia
- 4) Actividad principal
- 5) Personas ocupadas

De las empresas:

- 1) Identificación
- 2) Actividad principal
- 3) Personas ocupadas
- 4) Ubicación de la sede

Se obtienen como características derivadas de las respuestas obtenidas directamente:

- 1) Categoría del local
- 2) Tipo de edificio

El Instituto Nacional de Estadística nos ha suministrado, en soporte magnético, los datos relativos a los locales censados en la Región de Murcia. La información que se incluye para cada local es la siguiente:

- a) Ubicación, incluyéndose no sólo la dirección completa del local sino también la del edificio donde esté situado (Municipio, Distrito, Sección, Manzana, Edificio, Núcleo o diseminado, Tipo de edificio, Sigla de vía, Nombre de vía, Número de vía, Singularidad, Entidad de Población, Código postal, Nº orden en Sección, Escalera, Planta o piso, Puerta, Teléfono del local)
- b) Identificación de la empresa (Nombre o razón social de la empresa, Número de Identificación Fiscal, Ausencia N.I.F., Prefijo teléfono de la empresa, Teléfono de la empresa)
- c) Dependencia.
- d) Situación y Categoría del local.
- e) Actividad principal del local y personas ocupadas.
- f) Actividad principal de la empresa y personas ocupadas.

De la enumeración hecha de los campos que nos suministra el I.N.E., se deduce que tanto la dirección completa de la empresa como el nombre específico del Local (caso de ser distinto de la empresa) no se han grabado en soporte magnético pese a estar incluido en el cuestionario.

Si bien los datos de ubicación de la empresa no los consideramos, a priori, indispensables para los fines que nos planteamos en el apartado 1, si creemos que es un serio inconveniente no disponer del nombre específico del establecimiento a la hora de construir un Directorio de establecimientos de la Región de Murcia.

4. VALIDACION E IMPUTACION

Según se nos señalaba, el fichero final del Censo de Locales 1990 para la Región de Murcia, ha sido objeto por parte del I.N.E. de depuración exclusivamente sobre las variables tratadas para la publicación que realiza dicho organismo, que son:

- a) Códigos geográficos
- b) Dependencia
- c) Situación y categoría del local
- d) Actividad del local y de las empresas a tres dígitos
- e) Personas ocupadas en el local y en la empresa.

precisándose que el resto de variables serán depuradas con posterioridad en el ámbito de la explotación censal con fines de directorio.

El I.N.E., en las publicaciones que realiza a nivel provincial, no presenta una explotación de los datos de la empresa. Tal vez por ese motivo el campo NIF de la empresa aparece vacío en un 15% de los locales donde debería aparecer este dato (locales activos pertenecientes a empresas).

A priori, sólo fijándonos como objetivo la presente publicación, de entre los registros que presentan esta carencia solo plantean problemas aquellos locales que no son ni Administración Pública ni Instituciones sin fines de lucro (es decir, que pertenezcan a empresas) y además se trata de locales dependientes, pues en ese caso no es posible distinguir a qué empresa pertenecen, ni si la sede central se encuentra o no en la Región de Murcia. Así mismo, los locales con la situación anterior que se declaren sede central, presentarán el problema de no conocer el número de locales de la empresa, ni su empleo en la Región, a la par de no estar seguro de si, ni tan siquiera, la variable dependencia se encuentra correctamente codificada.

Con el fin de detectar los posibles errores en la variable NIF, a la vez que intentar imputar en algún caso dicho campo, se procedió a una simple ordenación de los locales de acuerdo a su Nombre o razón social, a su NIF, y al municipio donde se encuentran. De esta forma se pudo rellenar este campo para 1.171 unidades, e incluso para 201 locales si bien no se encontró su correspondiente NIF si al menos se pudo detectar a qué empresa pertenecían. Además ésto permitió detectar que la variable Dependencia no se encontraba bien codificada en 3.017 casos.

En cuanto a la variable actividad principal del local, con el chequeo realizado se ha podido constatar que en líneas generales se encuentra correctamente codificada a 4 dígitos. Sin embargo, la actividad principal de la empresa, no solo está codificada a 3 dígitos, sino que en la mayoría de los casos, locales de la misma empresa aparecían con actividades distintas en este campo. Este error se ha subsanado en todos los casos, tomando como actividad de la empresa, en el caso de locales que realizan actividades distintas y no se pueda decidir de otra forma, la correspondiente al local que tenga mayor empleo.

Los locales dependientes o sede central, sin el campo NIF relleno que nos quedaron tras este proceso inicial, se cruzaron a su vez entre si, atendiendo a la actividad, al municipio e incluso a la calle donde se encuentran situados, lo que nos ha permitido terminar de depurar el fichero original.

Para finalizar se ha procedido a chequear la consistencia de todas las variables tras todas las modificaciones efectuadas. El fichero resultante nos daba ya las suficientes garantías como para servir de base para la explotación que presentamos en esta publicación.

5. CONTENIDO DE LA PUBLICACION

La publicación **Censo de Locales de la Región de Murcia 1990** consta de dos tomos:

Tomo I. Resumen Comunidad Autónoma.

Tomo II. Municipios mayores de 50.000 habitantes.

El primer tomo se divide a su vez en dos partes que presentan datos de las dos tipos de unidades básicas consideradas: locales y empresas.

En primer lugar aparecen 25 tablas conteniendo datos de locales según las siguientes clasificaciones:

- a) Tipo de edificio: El tipo de edificio es una característica que se toma del cuestionario del Censo de Edificios. Consta de tres categorías:
 - Edificios o complejos de edificios destinados principalmente a vivienda familiar.
 - Edificios o complejos de edificios destinados principalmente a vivienda colectiva.
 - Edificios o complejos de edificios no destinados principalmente a vivienda.
- b) Dependencia: De acuerdo a este criterio, se tienen las siguientes categorías:
 - Locales independientes (únicos).
 - Locales interdependientes: Sede o casa central y local dependiente.
- c) Situación del local: Según este criterio los locales censados pueden ser: Activos, cerrados de temporada, inactivos y vacíos.
- d) Categoría del local: Los locales activos se clasifican en locales-establecimiento y locales auxiliares. Estos a su vez se pueden subdividir en: Oficinas, almacenes y otros.
- e) Actividad principal de local: Este criterio de clasificación solo se aplica a locales-establecimiento activos y a los cerrados de temporada. Los locales-establecimiento activos se clasifican al nivel de tres dígitos según la claves de la NACE (Revisión 1), mientras que los locales cerrados de temporada se presentan clasificadas sólo a dos dígitos de la mencionada nomenclatura. Se excluye por tanto, a los locales auxiliares, así como a los locales inactivos y vacíos. En las tablas que se catalogan los locales activos de acuerdo con su actividad, los locales auxiliares se clasifican de acuerdo a la actividad principal de la empresa a la que pertenecen.
- f) Situación en el empleo: Las personas ocupadas en los locales activos se clasifican en ocupadas por cuenta propia o por cuenta ajena.
- g) Nivel de empleo: Este criterio presenta las siguiente categorías
 - De 0 y 1 trabajadores.
 - De 2 trabajadores.
 - De 3 trabajadores.
 - De 4 trabajadores.
 - De 5 trabajadores.
 - De 6 a 9 trabajadores.
 - De 10 a 19 trabajadores.
 - De 20 a 49 trabajadores.
 - De 50 a 99 trabajadores.
 - De 100 a 199 trabajadores.
 - De 200 a 499 trabajadores.
 - De 500 y más trabajadores.

Las tablas simples que van de la I.16 hasta la I.25 presentan datos de locales clasificados por municipios.

El segundo apartado del Resumen de la Comunidad Autónoma contiene datos de empresas, clasificados de acuerdo a:

- a) Actividad principal de la empresa: Las empresas se clasifican por su actividad principal de igual forma que lo indicado anteriormente para los locales-establecimiento activos.
- b) Nivel de empleo de la empresa: En el Censo de Locales esta variable solo aparece rellena en el local sede central de la empresa, reflejando el número total de personas ocupadas en la misma. Nosotros vamos a considerar otro concepto de personal ocupado en la empresa. Lo definiremos como el número de personas que trabajan en esa empresa en locales situados en la Región de Murcia. Este criterio presenta las mismas categorías que en el caso de locales.
- c) Situación en el empleo.

Todas las tablas de este apartado se refieren a empresas censadas en la Región (es decir, empresas con sede central en la Región), salvo las dos primeras, que incluyen no solo a éstas, sino también a aquellas otras con sede Central fuera de nuestra Comunidad Autónoma que tienen aquí algún local. La variable personal ocupado en estas últimas empresas se refiere, como ya se ha señalado, al número de trabajadores ocupados en locales son sede en la Región.

Las tablas II.8 a la II.11 presentan la información de empresas clasificada por municipios.

El segundo tomo (Municipios mayores de 50.000 habitantes) contiene exclusivamente datos de locales para los municipios de Murcia, Cartagena y Lorca.

DEFINICIONES

LOCAL

Se refiere a un recinto estructuralmente separado e independiente y en el que, no estando exclusivamente destinado a vivienda familiar, se llevan o se pueden llevar a cabo actividades económicas dependientes de una empresa; el recinto estará ubicado en una construcción comprendida en el Censo de Edificios, ocupándola total o parcialmente.

EDIFICIO

Se entiende por edificio, toda construcción permanente, separada e independiente concebida para ser utilizada como vivienda o para servir a fines agrarios, industriales, para la prestación de servicios, o en general para el desarrollo de una actividad.

COMPLEJO DE EDIFICIOS

Un complejo de edificios es un conjunto de éstos ubicados en un área limitada (cercada o no) y que se utilizan para la realización de las distintas fases, operaciones o necesidades de la actividad económica de un organismo, entidad o empresa, o bien se utilizan para vivienda colectiva.

EMPRESA

Empresa es toda organización definida jurídicamente, con contabilidad independiente, sometida a una autoridad rectora que puede ser, según los casos, una persona jurídica o una persona física, y constituida con miras a ejercer en uno o varios lugares, una o varias actividades de producción de bienes o prestación de servicios.

IDENTIFICACION

Los datos de identificación se solicitaron a efectos prácticos de control y posteriores relaciones con la empresa o establecimiento ubicados en el local. Estos datos comprenden: nombre o razón social de la empresa, Número de Identificación Fiscal, el número asignado al local y el teléfono del local.

DEPENDENCIA

Esta característica tiene por objeto distinguir a las empresas cuyas actividades están todas concentradas en un solo local de aquellas otras ubicadas en dos más locales, que denominaremos **empresas multilocalizadas**. De acuerdo a este criterio, se clasifican los locales en independientes o interdependientes:

- 1) **Local independiente:** cuando es el único donde realiza sus actividades la empresa, coincidiendo con él en su ubicación.
- 2) **Local interdependiente:** cuando es uno cualquiera de los diversos locales donde lleva a cabo sus actividades una empresa multilocalizada. Este grupo a su vez se subdivide en:
 - 2.1) **Local sede central:** es el local de una empresa multilocalizada donde se halla situada la dirección general o casa central de la misma. En este local puede haber otras actividades auxiliares o productoras, además de las labores directivas.
 - 2.2) **Local dependiente:** cuando es utilizado por una empresa multilocalizada sin ser la sede o casa central de la misma.

SITUACION DEL LOCAL

Esta variable hace referencia a la situación del local respecto a que se lleve a cabo o no en él alguna actividad (productiva o auxiliar), clasificándose todos los locales en:

- 1) **Local vacío:** se refiere a los locales en los que las instalaciones hayan desaparecido por traslado o liquidación, o bien no hayan tenido actividad en el año anterior a la fecha censal.
- 2) **Local inactivo:** es el local que, habiendo tenido actividad económica, está sin actividad en el periodo de referencia del Censo, conservando unas instalaciones, sin que esta situación sea debida al carácter estacional o de temporada de la actividad.
- 3) **Local cerrado de temporada:** se trata de aquellos locales que habiendo tenido actividad, estén cerrados en la fecha censal debido al carácter estacional o de temporada de su actividad.
- 4) **Local activo:** es todo aquel donde, en el periodo de referencia del Censo, se realiza alguna actividad productora o auxiliar. Se distingue entre locales-establecimiento y locales auxiliares (ver 'Categoría del local').

ACTIVIDAD

Se entiende por actividad económica toda acción productora resultante de una concurrencia de medios (equipo, mano de obra, procedimiento de fabricación, productos) que llevan a la creación de bienes determinados o a la prestación de servicios concretos. Las actividades pueden realizarse o no con fines de lucro.

Las actividades que se llevan a cabo en un local pueden ser productoras de bienes y servicios o auxiliares.

Se entiende por **actividad principal** aquella actividad productora por la que en el local se obtiene el mayor valor de producción, de venta o prestación de servicio. En el caso de que no pudiera aplicarse alguno de estos criterios, se considerará como actividad principal del local la que ocupa mayor número de personas. Las demás actividades productoras que se desarrollen en el local serán actividades secundarias si pertenecen a un grupo de actividades distinto que la principal. Estas últimas no se han registrado en este Censo. Estos mismos criterios se han aplicado para determinar la actividad principal de la empresa en su conjunto, cuando se trata de empresas que realizan sus labores en más de un local.

Los datos que se ofrecen sobre actividad principal vienen clasificados según grupos o clases de la nueva N.A.C.E. (revisión 1), aprobada en 1989 por la 71 Conferencia de Directores Generales de Estadística.

En un local, en forma aislada o conjuntamente con las actividades productoras, pueden tener lugar actividades auxiliares. La **actividad auxiliar** es aquella que se realiza en apoyo de una actividad productora y ha de tener las siguientes características:

- a) Prestar determinados servicios de carácter no industrial y que no forman parte integrante de la producción.
- b) Que estos servicios sean para uso exclusivo de la empresa que los realiza.
- c) Existir en cuanto a su tipo e importancia, en la generalidad de las unidades productoras similares (administración, almacenamiento, reparación de bienes de equipo, distribución y otras actividades).

La actividad principal de la empresa aparece recogida en todos los locales de empresas multilocalizadas. En los locales únicos la actividad de la empresa se recoge en el apartado de actividad del local, pues en ese caso ambas coinciden. Teóricamente, definiremos la actividad principal de una empresa como aquella que le proporciona el mayor valor añadido. Ante la imposibilidad de obtenerse este dato en la mayoría de los locales, se han adoptado los mismos criterios que se dieron para la actividad principal del local.

CATEGORIA DEL LOCAL

Es éste un criterio que clasifica los locales activos en:

- 1) **Local-establecimiento**: es aquel donde tienen lugar actividades productoras de bienes y servicios, solas o conjuntamente con actividades auxiliares.
- 2) **Local auxiliar**: es donde tienen lugar exclusivamente actividades auxiliares, formando parte de una empresa multilocalizada. Se distinguen tres tipos de locales auxiliares:
 - 2.1) **Oficina**, cuando las actividades auxiliares que se realizan son de carácter administrativo.
 - 2.2) **Almacén**, cuando el local se destina exclusivamente a depósito de mercancías o materias primas sin que sea ésta una actividad propia de la empresa que lo utiliza.
 - 2.3) **Otro**, categoría ésta que engloba al resto de locales auxiliares.

PERSONAS OCUPADAS

Se entiende por personas ocupadas en el local al conjunto de personas que en el periodo de referencia han participado en la actividad económica que se desarrolla en él a cambio de una remuneración en dinero o en especie o de una participación en los beneficios empresariales, no siendo necesario que dicha actividad se desarrolle dentro del local.

Se consideran personas ocupadas aquellas que han trabajado en el periodo de referencia durante al menos una hora, así como aquellas con trabajo pero temporalmente ausentes del mismo por razones tales como enfermedad, permiso de maternidad, vacaciones, huelga, etc., es decir por cualquier motivo que conlleve una permanencia de la relación laboral. En particular, los suspendidos por regulación de empleo se consideran ocupados si van a volver al trabajo una vez terminado el periodo de suspensión.

No se consideran personas ocupadas de un local:

- a) Los trabajadores a domicilio.
- b) Las personas que trabajan en el local dependiendo de otra empresa, a la que se remunera por ello.

- c) Las personas en situación de excedencia o licencia ilimitada, jubiladas o que prestan su servicio militar, excepto quienes realmente sigan trabajando en las actividades del local.
- d) Quienes realizan tareas de carácter benéfico o social sin percibir salario o participación en beneficios empresariales.

Las personas ocupadas se clasifican en:

- 1) **Trabajadores por cuenta propia:** Se refiere a aquellos que trabajan a cambio de un beneficio empresarial o ganancia familiar. Comprende los empresarios con y sin asalariados, trabajadores independientes, miembros de cooperativas de producción y ayudas familiares.
- 2) **Trabajadores por cuenta ajena:** Son aquellos que trabajan a cambio de un sueldo, salario u otra forma de retribución conexas, en metálico o en especie, sea cual sea el tipo de contrato o relación laboral que les une con la empresa.

Con el fin de poder disponer del número de personas ocupadas en la Región por empresas con sede central en otra Comunidad Autónoma, y al estar destinada esta publicación a conocer únicamente la situación en que se encuentran las empresas en el ámbito de la Región de Murcia, la definición de personal ocupado de la empresa que vamos a considerar diferirá de la del propio Censo de Locales.

Para nosotros, el número de personas ocupadas en una empresa es el conjunto de personas ocupadas en los locales que tienen sede en nuestra Comunidad Autónoma.

TIPO DE EDIFICIO

Atendiendo a esta característica, se clasifican los locales según estén situados en edificios o complejos de edificios destinados principalmente a vivienda familiar o colectiva y no destinados principalmente a vivienda.

PERIODO DE REFERENCIA

El día de referencia para el Censo se fijó en el 15 de Octubre de 1990. La determinación de la actividad principal se hace teniendo en cuenta el año anterior a la fecha de referencia del Censo, considerado como año censal.

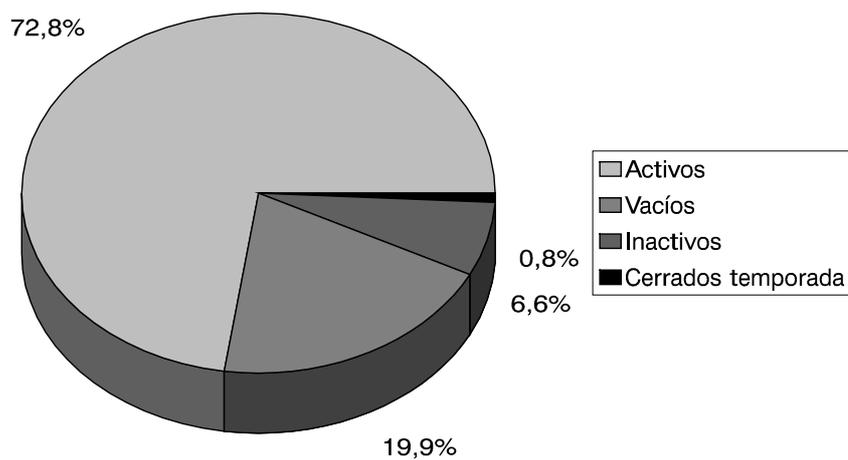
El personal ocupado tiene como periodo de referencia la semana del 15 al 21 de octubre.

MURCIA

M.1. LOCALES CENSADOS Y PERSONAS OCUPADAS SEGUN SITUACION, CATEGORIA Y TIPO DE EDIFICIO.

TIPOS DE EDIFICIO	LOCALES CENSADOS						PERSONAS OCUPADAS			
	TOTAL	ACTIVOS			Cerra- dos de tempo- rada	Inacti- vos	Vacío s	TOTAL	En Lo- cales Esta- bleci- miento	En Lo- cales Auxilia - res
		Total	Esta- bleci- miento	Auxi- liares						
En edificios o complejos de edificios destinados principalmente a vivienda familiar	13.211	9.609	9.372	237	72	827	2.703	31.489	30.710	779
En edificios o complejos de edificios destinados principalmente a vivienda colectiva	122	115	115	-	-	2	5	2.588	2.588	-
En edificios o complejos de edificios no destinados principalmente a vivienda	6.327	4.584	4.431	153	81	465	1.197	49.763	48.737	1.026
TOTAL	19.660	14.308	13.918	390	153	1.294	3.905	83.840	82.035	1.805

G-M.1. DISTRIBUCION DE LOS LOCALES CENSADOS SEGUN SITUACION.



M.2. LOCALES ACTIVOS Y PERSONAS OCUPADAS SEGUN CATEGORIA Y COMUNIDAD AUTONOMA DONDE ESTA SITUADA LA SEDE CENTRAL DE LA EMPRESA.

COMUNIDAD AUTONOMA	LOCALES ACTIVOS			PERSONAS OCUPADAS		
	TOTAL	Establecimiento	Auxiliares	TOTAL	En locales Establecimiento	En locales Auxiliares
Región de Murcia	13.441	13.134	307	71.183	70.149	1.034
Andalucía	19	19	-	529	529	-
Aragón	9	9	-	67	67	-
Asturias (Principado de)	2	2	-	12	12	-
Baleares	2	2	-	8	8	-
Canarias	2	2	-	5	5	-
Cantabria	6	5	1	89	88	1
Castilla-La Mancha	4	4	-	13	13	-
Castilla-León	10	10	-	87	87	-
Cataluña	95	86	9	748	601	147
Comunidad Valenciana	135	126	9	896	863	33
Extremadura	-	-	-	-	-	-
Galicia	3	3	-	38	38	-
Madrid (Comunidad de)	556	495	61	10.017	9.437	580
Navarra (Com. Foral)	4	4	-	28	28	-
País Vasco	19	16	3	117	107	10
Ceuta Y Melilla	1	1	-	3	3	-
Otra Comunidad Autónoma	867	784	83	12.657	11.886	771
TOTAL	14.308	13.918	390	83.840	82.035	1.805

M.3. LOCALES ACTIVOS Y PERSONAS OCUPADAS SEGUN CATEGORIA Y ACTIVIDAD PRINCIPAL DEL LOCAL-ESTABLECIMIENTO O DE LA EMPRESA (LOCALES AUXILIARES).

ACTIVIDAD PRINCIPAL	LOCALES ACTIVOS			PERSONAS OCUPADAS		
	TOTAL	Establecimiento	Auxiliares	TOTAL	En locales Establecimiento	En locales Auxiliares
014	5	5	-	32	32	-
01	5	5	-	32	32	-
020	3	3	-	579	579	-
02	3	3	-	579	579	-
A	8	8	-	611	611	-
142	1	-	1	6	-	6
145	1	-	1	2	-	2
14	2	-	2	8	-	8
C	2	-	2	8	-	8
151	28	27	1	269	268	1
152	2	2	-	18	18	-
153	42	34	8	1.462	1.242	220
154	3	3	-	19	19	-
155	9	7	2	158	155	3
156	2	2	-	3	3	-
157	7	5	2	24	22	2
158	196	185	11	1.295	1.129	166
159	17	14	3	389	372	17
15	306	279	27	3.637	3.228	409
171	1	1	-	2	2	-
173	2	2	-	4	4	-
174	11	11	-	37	37	-
177	4	4	-	83	83	-
17	18	18	-	126	126	-
181	3	3	-	28	28	-
182	97	96	1	1.272	1.272	-
183	4	4	-	13	13	-
18	104	103	1	1.313	1.313	-
192	7	7	-	60	60	-
193	10	9	1	153	152	1
19	17	16	1	213	212	1
201	10	10	-	31	31	-
202	4	4	-	15	15	-
203	45	44	1	214	213	1
204	15	14	1	153	152	1
205	12	12	-	88	88	-
20	86	84	2	501	499	2
211	2	2	-	6	6	-
212	12	12	-	151	151	-
21	14	14	-	157	157	-
221	13	12	1	369	365	4
222	90	88	2	580	576	4
22	103	100	3	949	941	8
232	1	-	1	4	-	4
23	1	-	1	4	-	4
241	21	17	4	149	123	26
242	2	2	-	58	58	-
243	5	4	1	61	59	2
244	3	3	-	6	6	-
245	7	6	1	75	73	2
246	7	5	2	283	281	2
247	2	2	-	37	37	-
24	47	39	8	669	637	32
251	13	13	-	98	98	-
252	32	28	4	297	291	6
25	45	41	4	395	389	6
261	12	12	-	66	66	-
262	9	9	-	67	67	-
263	9	6	3	29	25	4

M.3. LOCALES ACTIVOS Y PERSONAS OCUPADAS SEGUN CATEGORIA Y ACTIVIDAD PRINCIPAL DEL LOCAL-ESTABLECIMIENTO O DE LA EMPRESA (LOCALES AUXILIARES).
(Continuación)

ACTIVIDAD PRINCIPAL	LOCALES ACTIVOS			PERSONAS OCUPADAS		
	TOTAL	Establecimiento	Auxiliares	TOTAL	En locales Establecimiento	En locales Auxiliares
264	5	5	-	64	64	-
265	5	5	-	35	35	-
266	40	36	4	315	305	10
267	32	32	-	103	103	-
268	1	1	-	7	7	-
26	113	106	7	686	672	14
271	13	12	1	75	70	5
272	1	-	1	2	-	2
273	2	2	-	26	26	-
274	1	1	-	6	6	-
275	9	9	-	63	63	-
27	26	24	2	172	165	7
281	95	93	2	578	566	12
282	2	2	-	16	16	-
284	1	1	-	1	1	-
285	13	13	-	55	55	-
286	69	67	2	226	225	1
287	30	30	-	908	908	-
28	210	206	4	1.784	1.771	13
291	20	19	1	159	155	4
292	46	44	2	394	388	6
293	19	15	4	82	68	14
294	5	5	-	47	47	-
295	20	20	-	174	174	-
296	1	1	-	30	30	-
297	1	1	-	33	33	-
29	112	105	7	919	895	24
300	4	4	-	47	47	-
30	4	4	-	47	47	-
311	3	2	1	18	13	5
312	1	1	-	10	10	-
313	1	1	-	2	2	-
315	35	34	1	201	200	1
316	9	9	-	82	82	-
31	49	47	2	313	307	6
321	1	1	-	40	40	-
322	2	2	-	22	22	-
323	4	4	-	22	22	-
32	7	7	-	84	84	-
331	40	40	-	126	126	-
332	1	1	-	130	130	-
334	1	1	-	11	11	-
33	42	42	-	267	267	-
341	2	1	1	5	2	3
342	10	10	-	160	160	-
343	9	8	1	396	393	3
34	21	19	2	561	555	6
354	1	1	-	11	11	-
355	2	2	-	7	7	-
35	3	3	-	18	18	-
361	255	248	7	1.329	1.252	77
362	5	5	-	13	13	-
364	2	2	-	6	6	-
365	18	18	-	84	84	-
366	5	5	-	47	47	-
36	285	278	7	1.479	1.402	77
371	1	1	-	12	12	-
372	2	2	-	6	6	-
37	3	3	-	18	18	-
D	1.616	1.538	78	14.312	13.703	609

M.3. LOCALES ACTIVOS Y PERSONAS OCUPADAS SEGUN CATEGORIA Y ACTIVIDAD PRINCIPAL DEL LOCAL-ESTABLECIMIENTO O DE LA EMPRESA (LOCALES AUXILIARES).
(Continuación)

ACTIVIDAD PRINCIPAL	LOCALES ACTIVOS			PERSONAS OCUPADAS		
	TOTAL	Establecimiento	Auxiliares	TOTAL	En locales Establecimiento	En locales Auxiliares
401	4	3	1	171	170	1
402	3	1	2	30	18	12
40	7	4	3	201	188	13
410	9	8	1	239	231	8
41	9	8	1	239	231	8
E	16	12	4	440	419	21
451	2	2	-	14	14	-
452	124	102	22	1.014	872	142
453	109	102	7	1.002	992	10
454	51	50	1	250	248	2
455	1	1	-	9	9	-
45	287	257	30	2.289	2.135	154
F	287	257	30	2.289	2.135	154
501	92	90	2	988	984	4
502	453	451	2	1.302	1.298	4
503	120	116	4	527	520	7
504	91	88	3	164	162	2
505	34	33	1	161	158	3
50	790	778	12	3.142	3.122	20
511	100	98	2	378	376	2
512	61	56	5	182	176	6
513	370	355	15	3.411	3.355	56
514	222	208	14	1.065	1.046	19
515	263	244	19	1.240	1.188	52
516	206	189	17	1.173	1.094	79
517	55	50	5	274	251	23
51	1.277	1.200	77	7.723	7.486	237
521	252	241	11	2.683	2.641	42
522	1.382	1.372	10	2.143	2.136	7
523	265	259	6	547	542	5
524	2.419	2.359	60	4.991	4.911	80
525	9	9	-	11	11	-
526	6	6	-	51	51	-
527	162	159	3	331	328	3
52	4.495	4.405	90	10.757	10.620	137
G	6.562	6.383	179	21.622	21.228	394
551	48	43	5	637	629	8
552	8	8	-	99	99	-
553	369	364	5	1.438	1.434	4
554	1.085	1.077	8	1.993	1.984	9
555	6	6	-	23	23	-
55	1.516	1.498	18	4.190	4.169	21
H	1.516	1.498	18	4.190	4.169	21
601	8	7	1	374	373	1
602	111	100	11	1.350	1.278	72
60	119	107	12	1.724	1.651	73
611	1	1	-	3	3	-
61	1	1	-	3	3	-
621	3	3	-	28	28	-
622	1	1	-	2	2	-
62	4	4	-	30	30	-
631	6	6	-	13	13	-
632	17	17	-	47	47	-
633	23	23	-	84	84	-
634	11	11	-	105	105	-
63	57	57	-	249	249	-
641	34	34	-	496	496	-

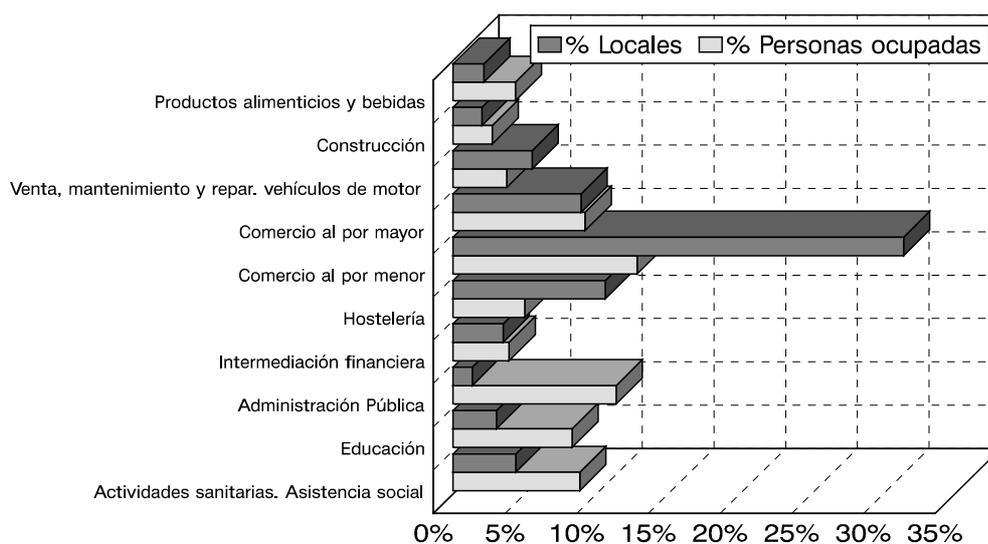
M.3. LOCALES ACTIVOS Y PERSONAS OCUPADAS SEGUN CATEGORIA Y ACTIVIDAD PRINCIPAL DEL LOCAL-ESTABLECIMIENTO O DE LA EMPRESA (LOCALES AUXILIARES).
(Continuación)

ACTIVIDAD PRINCIPAL	LOCALES ACTIVOS			PERSONAS OCUPADAS		
	TOTAL	Establecimiento	Auxiliares	TOTAL	En locales Establecimiento	En locales Auxiliares
642	29	25	4	1.279	1.194	85
64	63	59	4	1.775	1.690	85
I	244	228	16	3.781	3.623	158
651	271	263	8	2.218	2.193	25
652	27	27	-	107	107	-
65	298	290	8	2.325	2.300	25
660	157	154	3	855	845	10
66	157	154	3	855	845	10
671	11	11	-	17	17	-
672	33	33	-	81	81	-
67	44	44	-	98	98	-
J	499	488	11	3.278	3.243	35
701	82	81	1	240	233	7
702	4	3	1	26	25	1
703	87	86	1	173	173	-
70	173	170	3	439	431	8
711	8	7	1	18	16	2
712	1	1	-	1	1	-
713	13	12	1	142	140	2
714	95	95	-	132	132	-
71	117	115	2	293	289	4
721	6	6	-	26	26	-
722	10	9	1	70	68	2
723	2	2	-	38	38	-
725	8	8	-	36	36	-
72	26	25	1	170	168	2
731	9	9	-	148	148	-
732	1	1	-	2	2	-
73	10	10	-	150	150	-
741	452	452	-	1.683	1.683	-
742	152	151	1	642	638	4
743	14	14	-	90	90	-
744	39	38	1	185	177	8
745	2	2	-	7	7	-
746	20	20	-	276	276	-
747	11	10	1	662	662	-
748	80	80	-	262	262	-
74	770	767	3	3.807	3.795	12
K	1.096	1.087	9	4.859	4.833	26
751	157	139	18	5.185	5.016	169
752	26	25	1	3.508	3.508	-
753	9	5	4	843	778	65
75	192	169	23	9.536	9.302	234
L	192	169	23	9.536	9.302	234
801	170	170	-	2.550	2.550	-
802	52	52	-	1.937	1.937	-
803	26	26	-	1.689	1.689	-
804	184	183	1	777	774	3
80	432	431	1	6.953	6.950	3
M	432	431	1	6.953	6.950	3
851	479	478	1	6.430	6.427	3
852	32	32	-	86	86	-
853	114	113	1	883	805	78
85	625	623	2	7.399	7.318	81
N	625	623	2	7.399	7.318	81

M.3. LOCALES ACTIVOS Y PERSONAS OCUPADAS SEGUN CATEGORIA Y ACTIVIDAD PRINCIPAL DEL LOCAL-ESTABLECIMIENTO O DE LA EMPRESA (LOCALES AUXILIARES).
(Continuación)

ACTIVIDAD PRINCIPAL	LOCALES ACTIVOS			PERSONAS OCUPADAS		
	TOTAL	Establecimiento	Auxiliares	TOTAL	En locales Establecimiento	En locales Auxiliares
900	4	3	1	609	608	1
90	4	3	1	609	608	1
911	49	48	1	200	198	2
912	7	7	-	33	33	-
913	357	354	3	1.470	1.457	13
91	413	409	4	1.703	1.688	15
921	9	8	1	38	37	1
922	14	11	3	243	231	12
923	45	43	2	121	116	5
924	1	1	-	4	4	-
925	22	22	-	101	101	-
926	56	56	-	384	384	-
927	95	92	3	271	247	24
92	242	233	9	1.162	1.120	42
930	554	551	3	1.088	1.085	3
93	554	551	3	1.088	1.085	3
O	1.213	1.196	17	4.562	4.501	61
TOTAL	14.308	13.918	390	83.840	82.035	1.805

G-M.2. DISTRIBUCION DE LOS LOCALES ACTIVOS Y PERSONAS OCUPADAS SEGUN ACTIVIDAD PRINCIPAL DEL LOCAL-ESTABLECIMIENTO O DE LA EMPRESA (LOCALES AUXILIARES)



M.4. LOCALES ACTIVOS, DEPENDIENTES DE EMPRESAS CON SEDE CENTRAL EN OTRA COMUNIDAD AUTONOMA, Y PERSONAS OCUPADAS SEGUN CATEGORIA Y ACTIVIDAD PRINCIPAL DEL LOCAL-ESTABLECIMIENTO O DE LA EMPRESA (LOCALES AUXILIARES).

ACTIVIDAD PRINCIPAL	LOCALES ACTIVOS			PERSONAS OCUPADAS		
	TOTAL	Establecimiento	Auxiliares	TOTAL	En locales Establecimiento	En locales Auxiliares
15	9	2	7	201	28	173
17	1	1	-	2	2	-
22	2	2	-	63	63	-
23	1	-	1	4	-	4
24	11	4	7	315	285	30
25	1	-	1	1	-	1
26	6	4	2	37	33	4
27	2	-	2	7	-	7
28	2	2	-	6	6	-
29	4	2	2	10	4	6
31	2	1	1	7	2	5
32	3	3	-	29	29	-
33	1	1	-	11	11	-
36	2	1	1	10	1	9
37	1	1	-	3	3	-
D	48	24	24	706	467	239
40	4	3	1	175	170	5
41	1	1	-	15	15	-
E	5	4	1	190	185	5
45	37	27	10	510	410	100
F	37	27	10	510	410	100
50	17	17	-	69	69	-
51	138	123	15	934	872	62
52	128	123	5	2.653	2.627	26
G	283	263	20	3.656	3.568	88
55	8	8	-	163	163	-
H	8	8	-	163	163	-
60	31	27	4	629	585	44
61	1	1	-	3	3	-
62	3	3	-	28	28	-
63	13	13	-	46	46	-
64	29	25	4	1.278	1.193	85
I	77	69	8	1.984	1.855	129
65	192	188	4	1.502	1.492	10
66	89	87	2	551	543	8
67	5	5	-	12	12	-
J	286	280	6	2.065	2.047	18
70	10	9	1	39	32	7
71	5	4	1	20	18	2
72	8	7	1	48	46	2
73	1	1	-	2	2	-
74	29	28	1	473	469	4
K	53	49	4	582	567	15
75	5	-	5	86	-	86
L	5	-	5	86	-	86
80	25	25	-	1.637	1.637	-
M	25	25	-	1.637	1.637	-
85	17	16	1	163	85	78
N	17	16	1	163	85	78

M.4. LOCALES ACTIVOS, DEPENDIENTES DE EMPRESAS CON SEDE CENTRAL EN OTRA COMUNIDAD AUTONOMA, Y PERSONAS OCUPADAS SEGUN CATEGORIA Y ACTIVIDAD PRINCIPAL DEL LOCAL-ESTABLECIMIENTO O DE LA EMPRESA (LOCALES AUXILIARES). (Continuación)

ACTIVIDAD PRINCIPAL	LOCALES ACTIVOS			PERSONAS OCUPADAS		
	TOTAL	Establecimiento	Auxiliares	TOTAL	En locales Establecimiento	En locales Auxiliares
90	3	2	1	606	605	1
91	2	2	-	3	3	-
92	13	10	3	242	230	12
93	5	5	-	64	64	-
O	23	19	4	915	902	13
TOTAL	867	784	83	12.657	11.886	771

M.5. LOCALES ACTIVOS Y PERSONAS OCUPADAS SEGUN CATEGORIA Y NIVEL DE EMPLEO.

NIVEL DE EMPLEO	LOCALES ACTIVOS			PERSONAS OCUPADAS		
	TOTAL	Establecimiento	Auxiliares	TOTAL	En locales Establecimiento	En locales Auxiliares
De 0 y 1 trabajadores	5.993	5.792	201	5.892	5.792	100
De 2 trabajadores	2.969	2.916	53	5.938	5.832	106
De 3 trabajadores	1.491	1.456	35	4.473	4.368	105
De 4 trabajadores	847	825	22	3.388	3.300	88
De 5 trabajadores	578	556	22	2.890	2.780	110
De 6 a 9 trabajadores	1.038	1.016	22	7.399	7.242	157
De 10 a 19 trabajadores	784	764	20	10.226	9.943	283
De 20 a 49 trabajadores	399	392	7	11.588	11.378	210
De 50 a 99 trabajadores	124	118	6	8.236	7.827	409
De 100 a 199 trabajadores	44	42	2	5.603	5.366	237
De 200 a 499 trabajadores	32	32	-	9.104	9.104	-
De 500 y más trabajadores	9	9	-	9.103	9.103	-
TOTAL	14.308	13.918	390	83.840	82.035	1.805

M.6. LOCALES ACTIVOS Y PERSONAS OCUPADAS SEGUN CATEGORIA Y DEPENDENCIA.

DEPENDENCIA	LOCALES ACTIVOS			PERSONAS OCUPADAS		
	TOTAL	Establecimiento	Auxiliares	TOTAL	En locales Establecimiento	En locales Auxiliares
Locales independientes	10.135	10.119	16	33.945	33.907	38
Sede o casa central	1.123	1.068	55	11.497	11.025	472
Locales dependientes	3.050	2.731	319	38.398	37.103	1.295
Locales interdependientes	4.173	3.799	374	49.895	48.128	1.767
TOTAL	14.308	13.918	390	83.840	82.035	1.805

M.7. LOCALES ACTIVOS Y PERSONAS OCUPADAS SEGUN DEPENDENCIA Y ACTIVIDAD PRINCIPAL DEL LOCAL-ESTABLECIMIENTO O DE LA EMPRESA (LOCALES AUXILIARES).

ACTIVIDAD PRINCIPAL	LOCALES ACTIVOS				PERSONAS OCUPADAS			
	TOTAL	Independientes	Interdependientes		TOTAL	Independientes	Interdependientes	
			Sede central	Dependientes			Sede central	Dependientes
01	5	4	1	-	32	23	9	-
02	3	1	1	1	579	9	5	565
A	8	5	2	1	611	32	14	565
14	2	1	1	-	8	2	6	-
C	2	1	1	-	8	2	6	-
15	306	205	57	44	3.637	2.019	1.120	498
17	18	17	-	1	126	124	-	2
18	104	88	9	7	1.313	781	487	45
19	17	12	4	1	213	166	46	1
20	86	68	9	9	501	433	52	16
21	14	11	1	2	157	147	5	5
22	103	78	10	15	949	343	348	258
23	1	-	-	1	4	-	-	4
24	47	29	4	14	669	226	121	322
25	45	29	7	9	395	317	41	37
26	113	88	11	14	686	561	64	61
27	26	21	1	4	172	145	1	26
28	210	180	13	17	1.784	1.186	518	80
29	112	89	9	14	919	775	101	43
30	4	3	-	1	47	44	-	3
31	49	37	7	5	313	240	60	13
32	7	3	1	3	84	15	40	29
33	42	36	2	4	267	106	140	21
34	21	16	3	2	561	489	52	20
35	3	3	-	-	18	18	-	-
36	285	237	26	22	1.479	1.150	273	56
37	3	2	-	1	18	15	-	3
D	1.616	1.252	174	190	14.312	9.300	3.469	1.543
40	7	-	2	5	201	-	25	176
41	9	1	1	7	239	3	180	56
E	16	1	3	12	440	3	205	232
45	287	191	40	56	2.289	1.219	404	666
F	287	191	40	56	2.289	1.219	404	666
50	790	609	76	105	3.142	1.829	918	395
51	1.277	824	160	293	7.723	4.121	1.897	1.705
52	4.495	3.474	343	678	10.757	5.818	1.141	3.798
G	6.562	4.907	579	1.076	21.622	11.768	3.956	5.898
55	1.516	1.309	86	121	4.190	3.198	467	525
H	1.516	1.309	86	121	4.190	3.198	467	525
60	119	56	15	48	1.724	706	303	715
61	1	-	-	1	3	-	-	3
62	4	1	-	3	30	2	-	28
63	57	28	5	24	249	146	14	89
64	63	5	4	54	1.775	34	35	1.706
I	244	90	24	130	3.781	888	352	2.541
65	298	15	4	279	2.325	45	422	1.858
66	157	50	7	100	855	148	107	600
67	44	36	2	6	98	77	7	14
J	499	101	13	385	3.278	270	536	2.472
70	173	140	16	17	439	325	61	53
71	117	81	11	25	293	170	78	45

M.7. LOCALES ACTIVOS Y PERSONAS OCUPADAS SEGUN DEPENDENCIA Y ACTIVIDAD PRINCIPAL DEL LOCAL-ESTABLECIMIENTO O DE LA EMPRESA (LOCALES AUXILIARES). (Continuación)

ACTIVIDAD PRINCIPAL	LOCALES ACTIVOS				PERSONAS OCUPADAS			
	TOTAL	Independientes	Interdependientes		TOTAL	Independientes	Interdependientes	
			Sede central	Dependientes			Sede central	Dependientes
72	26	12	3	11	170	57	19	94
73	10	3	1	6	150	4	59	87
74	770	650	47	73	3.807	2.783	245	779
K	1.096	886	78	132	4.859	3.339	462	1.058
75	192	3	5	184	9.536	35	641	8.860
L	192	3	5	184	9.536	35	641	8.860
80	432	143	35	254	6.953	830	294	5.829
M	432	143	35	254	6.953	830	294	5.829
85	625	461	26	138	7.399	1.277	56	6.066
N	625	461	26	138	7.399	1.277	56	6.066
90	4	-	-	4	609	-	-	609
91	413	147	14	252	1.703	444	431	828
92	242	143	21	78	1.162	472	130	560
93	554	495	22	37	1.088	868	74	146
O	1.213	785	57	371	4.562	1.784	635	2.143
TOTAL	14.308	10.135	1.123	3.050	83.840	33.945	11.497	38.398

M.8. LOCALES ACTIVOS Y PERSONAS OCUPADAS SEGUN TIPO DE EDIFICIO, CATEGORIA DEL LOCAL Y ACTIVIDAD PRINCIPAL DEL LOCAL-ESTABLECIMIENTO O DE LA EMPRESA (LOCALES AUXILIARES).

ACTIVIDAD PRINCIPAL	LOCALES ACTIVOS				PERSONAS OCUPADAS			
	TOTAL	En edificios o complejos de edificios destinados principalmente a:		En edificios o complejos de edificios no destinado vivienda	TOTAL	En edificios o complejos de edificios destinados principalmente a:		En edificios o complejos de edificios no destinado vivienda
		Vivienda familiar	Vivienda colectiva			Vivienda familiar	Vivienda colectiva	

LOCALES-ESTABLECIMIENTO

01	5	2	-	3	32	16	-	16
02	3	-	-	3	579	-	-	579
A	8	2	-	6	611	16	-	595
15	279	149	1	129	3.228	892	23	2.313
17	18	14	-	4	126	42	-	84
18	103	45	-	58	1.313	284	-	1.029
19	16	5	-	11	212	29	-	183
20	84	21	-	63	499	58	-	441
21	14	4	-	10	157	41	-	116
22	100	72	-	28	941	561	-	380
24	39	9	-	30	637	22	-	615
25	41	11	-	30	389	31	-	358
26	106	35	-	71	672	126	-	546
27	24	5	-	19	165	21	-	144
28	206	77	-	129	1.771	247	-	1.524
29	105	39	-	66	895	123	-	772
30	4	3	-	1	47	27	-	20
31	47	17	-	30	307	75	-	232
32	7	2	-	5	84	8	-	76
33	42	35	-	7	267	118	-	149
34	19	2	-	17	555	14	-	541
35	3	1	-	2	18	4	-	14
36	278	141	-	137	1.402	446	-	956
37	3	-	-	3	18	-	-	18
D	1.538	687	1	850	13.703	3.169	23	10.511
40	4	2	-	2	188	136	-	52
41	8	2	-	6	231	25	-	206
E	12	4	-	8	419	161	-	258
45	257	190	-	67	2.135	1.321	-	814
F	257	190	-	67	2.135	1.321	-	814
50	778	452	-	326	3.122	1.211	-	1.911
51	1.200	647	-	553	7.486	2.487	-	4.999
52	4.405	3.432	6	967	10.620	7.222	8	3.390
G	6.383	4.531	6	1.846	21.228	10.920	8	10.300
55	1.498	1.106	49	343	4.169	2.464	731	974
H	1.498	1.106	49	343	4.169	2.464	731	974
60	107	28	-	79	1.651	599	-	1.052
61	1	-	-	1	3	-	-	3
62	4	3	-	1	30	28	-	2
63	57	39	-	18	249	139	-	110
64	59	31	-	28	1.690	428	-	1.262
I	228	101	-	127	3.623	1.194	-	2.429
65	290	238	1	51	2.300	1.471	8	821
66	154	127	1	26	845	714	8	123
67	44	33	-	11	98	82	-	16
J	488	398	2	88	3.243	2.267	16	960

M.8. LOCALES ACTIVOS Y PERSONAS OCUPADAS SEGUN TIPO DE EDIFICIO, CATEGORIA DEL LOCAL Y ACTIVIDAD PRINCIPAL DEL LOCAL-ESTABLECIMIENTO O DE LA EMPRESA (LOCALES AUXILIARES). (Continuación)

ACTIVIDAD PRINCIPAL	LOCALES ACTIVOS				PERSONAS OCUPADAS			
	TOTAL	En edificios o complejos de edificios destinados principalmente a:		En edificios o complejos de edificios no destinado vivienda	TOTAL	En edificios o complejos de edificios destinados principalmente a:		En edificios o complejos de edificios no destinado vivienda
		Vivienda familiar	Vivienda colectiva			Vivienda familiar	Vivienda colectiva	
70	170	133	-	37	431	317	-	114
71	115	86	-	29	289	136	-	153
72	25	21	-	4	168	146	-	22
73	10	2	-	8	150	3	-	147
74	767	606	1	160	3.795	2.943	1	851
K	1.087	848	1	238	4.833	3.545	1	1.287
75	169	77	6	86	9.302	1.498	761	7.043
L	169	77	6	86	9.302	1.498	761	7.043
80	431	167	12	252	6.950	694	281	5.975
M	431	167	12	252	6.950	694	281	5.975
85	623	482	12	129	7.318	1.290	506	5.522
N	623	482	12	129	7.318	1.290	506	5.522
90	3	-	-	3	608	-	-	608
91	409	155	25	229	1.688	746	258	684
92	233	143	-	90	1.120	584	-	536
93	551	481	1	69	1.085	841	3	241
O	1.196	779	26	391	4.501	2.171	261	2.069
Total locales-establecim.	13.918	9.372	115	4.431	82.035	30.710	2.588	48.737
LOCALES AUXILIARES								
14	2	2	-	-	8	8	-	-
C	2	2	-	-	8	8	-	-
15	27	12	-	15	409	226	-	183
18	1	-	-	1	-	-	-	-
19	1	-	-	1	1	-	-	1
20	2	-	-	2	2	-	-	2
22	3	2	-	1	8	4	-	4
23	1	1	-	-	4	4	-	-
24	8	2	-	6	32	4	-	28
25	4	3	-	1	6	2	-	4
26	7	4	-	3	14	9	-	5
27	2	2	-	-	7	7	-	-
28	4	2	-	2	13	1	-	12
29	7	6	-	1	24	13	-	11
31	2	-	-	2	6	-	-	6
34	2	1	-	1	6	3	-	3
36	7	4	-	3	77	4	-	73
D	78	39	-	39	609	277	-	332
40	3	1	-	2	13	5	-	8
41	1	-	-	1	8	-	-	8
E	4	1	-	3	21	5	-	16
45	30	22	-	8	154	92	-	62
F	30	22	-	8	154	92	-	62
50	12	11	-	1	20	18	-	2

M.8. LOCALES ACTIVOS Y PERSONAS OCUPADAS SEGUN TIPO DE EDIFICIO, CATEGORIA DEL LOCAL Y ACTIVIDAD PRINCIPAL DEL LOCAL-ESTABLECIMIENTO O DE LA EMPRESA (LOCALES AUXILIARES). (Continuación)

ACTIVIDAD PRINCIPAL	LOCALES ACTIVOS				PERSONAS OCUPADAS			
	TOTAL	En edificios o complejos de edificios destinados principalmente a:		En edificios o complejos de edificios no destinado vivienda	TOTAL	En edificios o complejos de edificios destinados principalmente a:		En edificios o complejos de edificios no destinado vivienda
		Vivienda familiar	Vivienda colectiva			Vivienda familiar	Vivienda colectiva	
51	77	48	-	29	237	156	-	81
52	90	63	-	27	137	69	-	68
G	179	122	-	57	394	243	-	151
55	18	17	-	1	21	18	-	3
H	18	17	-	1	21	18	-	3
60	12	5	-	7	73	29	-	44
64	4	-	-	4	85	-	-	85
I	16	5	-	11	158	29	-	129
65	8	6	-	2	25	20	-	5
66	3	1	-	2	10	4	-	6
J	11	7	-	4	35	24	-	11
70	3	-	-	3	8	-	-	8
71	2	1	-	1	4	2	-	2
72	1	1	-	-	2	2	-	-
74	3	3	-	-	12	12	-	-
K	9	5	-	4	26	16	-	10
75	23	5	-	18	234	46	-	188
L	23	5	-	18	234	46	-	188
80	1	1	-	-	3	3	-	-
M	1	1	-	-	3	3	-	-
85	2	1	-	1	81	3	-	78
N	2	1	-	1	81	3	-	78
90	1	1	-	-	1	1	-	-
91	4	3	-	1	15	9	-	6
92	9	3	-	6	42	2	-	40
93	3	3	-	-	3	3	-	-
O	17	10	-	7	61	15	-	46
Total locales auxiliares	390	237	-	153	1.805	779	-	1.026
TOTAL	14.308	9.609	115	4.584	83.840	31.489	2.588	49.763

M.9. LOCALES ACTIVOS SEGUN NIVEL DE EMPLEO Y ACTIVIDAD PRINCIPAL DEL LOCAL-ESTABLECIMIENTO O DE LA EMPRESA (LOCALES AUXILIARES).

ACTIVIDAD PRINCIPAL	TOTAL	De 0 y 1 trabaj.	De 2 trabaj.	De 3 trabaj.	De 4 trabaj.	De 5 trabaj.	De 6 a 9 trabaj.	De 10 a 19 trabaj.	De 20 a 49 trabaj.	De 50 a 99 trabaj.	De 100 a 199 trabaj.	De 200 a 499 trabaj.	De 500 y más trabaj.
014	5	-	-	1	1	-	3	-	-	-	-	-	-
01	5	-	-	1	1	-	3	-	-	-	-	-	-
020	3	-	-	-	-	1	1	-	-	-	-	-	1
02	3	-	-	-	-	1	1	-	-	-	-	-	1
A	8	-	-	1	1	1	4	-	-	-	-	-	1
142	1	-	-	-	-	-	1	-	-	-	-	-	-
145	1	-	1	-	-	-	-	-	-	-	-	-	-
14	2	-	1	-	-	-	1	-	-	-	-	-	-
C	2	-	1	-	-	-	1	-	-	-	-	-	-
151	28	6	7	2	4	-	3	3	1	2	-	-	-
152	2	-	-	-	-	-	1	1	-	-	-	-	-
153	42	4	5	2	2	2	5	6	5	7	3	1	-
154	3	-	1	-	-	1	-	1	-	-	-	-	-
155	9	2	1	1	-	-	3	-	1	-	1	-	-
156	2	1	1	-	-	-	-	-	-	-	-	-	-
157	7	3	2	-	-	1	-	1	-	-	-	-	-
158	196	47	41	29	20	14	17	19	7	-	1	1	-
159	17	5	3	1	-	2	2	2	-	1	-	1	-
15	306	68	61	35	26	20	31	33	14	10	5	3	-
171	1	-	1	-	-	-	-	-	-	-	-	-	-
173	2	1	-	1	-	-	-	-	-	-	-	-	-
174	11	3	4	-	-	2	2	-	-	-	-	-	-
177	4	-	1	-	-	-	2	-	-	1	-	-	-
17	18	4	6	1	-	2	4	-	-	1	-	-	-
181	3	-	2	-	-	-	-	-	1	-	-	-	-
182	97	24	14	4	4	6	18	16	9	-	1	1	-
183	4	1	1	1	-	-	1	-	-	-	-	-	-
18	104	25	17	5	4	6	19	16	10	-	1	1	-
192	7	-	-	2	1	-	2	1	1	-	-	-	-
193	10	1	-	1	1	-	3	3	-	1	-	-	-
19	17	1	-	3	2	-	5	4	1	1	-	-	-
201	10	5	4	-	-	-	-	1	-	-	-	-	-
202	4	-	1	1	-	2	-	-	-	-	-	-	-
203	45	18	5	5	3	-	6	7	1	-	-	-	-
204	15	1	1	-	2	1	3	4	3	-	-	-	-
205	12	3	1	1	3	1	1	1	1	-	-	-	-
20	86	27	12	7	8	4	10	13	5	-	-	-	-
211	2	1	-	-	-	1	-	-	-	-	-	-	-
212	12	1	2	2	-	1	2	1	2	1	-	-	-
21	14	2	2	2	-	2	2	1	2	1	-	-	-
221	13	2	1	1	2	1	-	2	2	1	1	-	-
222	90	24	19	10	7	6	11	8	2	3	-	-	-
22	103	26	20	11	9	7	11	10	4	4	1	-	-
232	1	-	-	-	1	-	-	-	-	-	-	-	-
23	1	-	-	-	1	-	-	-	-	-	-	-	-
241	21	1	3	4	-	-	9	3	1	-	-	-	-
242	2	-	-	-	-	-	1	-	1	-	-	-	-
243	5	-	1	1	-	1	-	1	1	-	-	-	-
244	3	1	1	1	-	-	-	-	-	-	-	-	-
245	7	1	1	-	2	-	2	-	-	1	-	-	-
246	7	2	-	1	-	-	3	-	-	-	-	1	-
247	2	-	-	-	-	-	1	-	1	-	-	-	-
24	47	5	6	7	2	1	16	4	4	1	-	1	-
251	13	4	1	3	2	-	2	-	-	1	-	-	-
252	32	6	1	1	4	2	7	4	7	-	-	-	-
25	45	10	2	4	6	2	9	4	7	1	-	-	-
261	12	4	2	1	1	-	1	2	1	-	-	-	-
262	9	1	1	1	1	2	1	1	1	-	-	-	-
263	9	2	2	1	2	1	1	-	-	-	-	-	-
264	5	-	-	1	-	-	-	4	-	-	-	-	-
265	5	-	2	-	-	-	1	2	-	-	-	-	-
266	40	7	7	4	3	4	9	2	3	1	-	-	-
267	32	9	6	9	3	1	3	1	-	-	-	-	-
268	1	-	-	-	-	-	1	-	-	-	-	-	-
26	113	23	20	17	10	8	17	12	5	1	-	-	-

M.9. LOCALES ACTIVOS SEGUN NIVEL DE EMPLEO Y ACTIVIDAD PRINCIPAL DEL LOCAL-ESTABLECIMIENTO O DE LA EMPRESA (LOCALES AUXILIARES). (Continuación)

ACTIVIDAD PRINCIPAL	TOTAL	De 0 y 1 trabaj.	De 2 trabaj.	De 3 trabaj.	De 4 trabaj.	De 5 trabaj.	De 6 a 9 trabaj.	De 10 a 19 trabaj.	De 20 a 49 trabaj.	De 50 a 99 trabaj.	De 100 a 199 trabaj.	De 200 a 499 trabaj.	De 500 y más trabaj.
271	13	4	-	-	1	4	1	3	-	-	-	-	-
272	1	-	1	-	-	-	-	-	-	-	-	-	-
273	2	-	-	-	-	-	1	1	-	-	-	-	-
274	1	-	-	-	-	-	1	-	-	-	-	-	-
275	9	2	-	-	2	1	1	3	-	-	-	-	-
27	26	6	1	-	3	5	4	7	-	-	-	-	-
281	95	17	16	15	5	9	16	13	4	-	-	-	-
282	2	-	1	-	-	-	-	1	-	-	-	-	-
284	1	1	-	-	-	-	-	-	-	-	-	-	-
285	13	6	1	4	1	-	-	-	1	-	-	-	-
286	69	20	15	13	2	7	11	1	-	-	-	-	-
287	30	5	3	2	1	2	4	5	2	5	-	1	-
28	210	49	36	34	9	18	31	20	7	5	-	1	-
291	20	4	3	2	2	1	2	3	3	-	-	-	-
292	46	5	7	5	7	2	8	8	3	1	-	-	-
293	19	6	3	2	2	1	2	3	-	-	-	-	-
294	5	-	-	-	2	1	-	1	1	-	-	-	-
295	20	4	2	2	1	3	2	3	3	-	-	-	-
296	1	-	-	-	-	-	-	-	1	-	-	-	-
297	1	-	-	-	-	-	-	-	1	-	-	-	-
29	112	19	15	11	14	8	14	18	12	1	-	-	-
300	4	-	1	1	-	-	-	-	2	-	-	-	-
30	4	-	1	1	-	-	-	-	2	-	-	-	-
311	3	-	-	-	-	1	2	-	-	-	-	-	-
312	1	-	-	-	-	-	-	1	-	-	-	-	-
313	1	-	1	-	-	-	-	-	-	-	-	-	-
315	35	4	8	9	2	3	5	2	1	1	-	-	-
316	9	1	2	-	-	-	2	3	1	-	-	-	-
31	49	5	11	9	2	4	9	6	2	1	-	-	-
321	1	-	-	-	-	-	-	-	1	-	-	-	-
322	2	1	-	-	-	-	-	-	1	-	-	-	-
323	4	1	-	1	-	-	1	1	-	-	-	-	-
32	7	2	-	1	-	-	1	1	2	-	-	-	-
331	40	19	7	3	4	-	5	1	1	-	-	-	-
332	1	-	-	-	-	-	-	-	-	-	1	-	-
334	1	-	-	-	-	-	-	1	-	-	-	-	-
33	42	19	7	3	4	-	5	2	1	-	1	-	-
341	2	-	1	1	-	-	-	-	-	-	-	-	-
342	10	-	-	1	-	-	1	4	4	-	-	-	-
343	9	-	-	2	-	-	2	3	1	-	-	1	-
34	21	-	1	4	-	-	3	7	5	-	-	1	-
354	1	-	-	-	-	-	-	1	-	-	-	-	-
355	2	-	-	1	1	-	-	-	-	-	-	-	-
35	3	-	-	1	1	-	-	1	-	-	-	-	-
361	255	100	47	25	12	10	23	25	10	3	-	-	-
362	5	3	-	-	1	-	1	-	-	-	-	-	-
364	2	-	1	-	1	-	-	-	-	-	-	-	-
365	18	4	3	2	2	2	3	2	-	-	-	-	-
366	5	-	1	-	1	1	-	1	1	-	-	-	-
36	285	107	52	27	17	13	27	28	11	3	-	-	-
371	1	-	-	-	-	-	-	1	-	-	-	-	-
372	2	-	-	2	-	-	-	-	-	-	-	-	-
37	3	-	-	2	-	-	-	1	-	-	-	-	-
D	1.616	398	270	185	118	100	218	188	94	30	8	7	-
401	4	1	-	-	-	-	1	-	1	-	1	-	-
402	3	-	-	-	-	1	1	1	-	-	-	-	-
40	7	1	-	-	-	1	2	1	1	-	1	-	-
410	9	2	-	2	1	-	1	1	1	-	1	-	-
41	9	2	-	2	1	-	1	1	1	-	1	-	-
E	16	3	-	2	1	1	3	2	2	-	2	-	-
451	2	-	-	-	1	-	-	1	-	-	-	-	-
452	124	20	17	16	7	10	24	15	13	2	-	-	-
453	109	21	12	12	6	7	24	17	7	2	1	-	-
454	51	17	10	8	7	1	2	3	3	-	-	-	-
455	1	-	-	-	-	-	1	-	-	-	-	-	-
45	287	58	39	36	21	18	51	36	23	4	1	-	-
F	287	58	39	36	21	18	51	36	23	4	1	-	-

M.9. LOCALES ACTIVOS SEGUN NIVEL DE EMPLEO Y ACTIVIDAD PRINCIPAL DEL LOCAL-ESTABLECIMIENTO O DE LA EMPRESA (LOCALES AUXILIARES). (Continuación)

ACTIVIDAD PRINCIPAL	TOTAL	De 0 y 1 trabaj.	De 2 trabaj.	De 3 trabaj.	De 4 trabaj.	De 5 trabaj.	De 6 a 9 trabaj.	De 10 a 19 trabaj.	De 20 a 49 trabaj.	De 50 a 99 trabaj.	De 100 a 199 trabaj.	De 200 a 499 trabaj.	De 500 y más trabaj.
501	92	31	22	8	4	1	3	6	12	4	1	-	-
502	453	181	115	51	30	22	37	15	2	-	-	-	-
503	120	34	22	15	17	5	17	7	3	-	-	-	-
504	91	58	16	10	2	1	3	1	-	-	-	-	-
505	34	2	5	3	4	8	12	-	-	-	-	-	-
50	790	306	180	87	57	37	72	29	17	4	1	-	-
511	100	28	26	19	5	8	8	4	1	1	-	-	-
512	61	29	17	6	-	4	2	2	1	-	-	-	-
513	370	61	63	51	31	27	56	38	29	12	1	1	-
514	222	49	44	48	18	13	29	17	3	-	1	-	-
515	263	69	52	41	19	19	29	28	6	-	-	-	-
516	206	27	37	33	23	22	29	26	9	-	-	-	-
517	55	14	9	7	9	7	3	5	-	1	-	-	-
51	1.277	277	248	205	105	100	156	120	49	14	2	1	-
521	252	114	49	29	12	12	19	6	4	3	1	2	1
522	1.382	983	254	79	25	9	22	10	-	-	-	-	-
523	265	88	112	42	13	5	5	-	-	-	-	-	-
524	2.419	1.384	551	197	107	59	78	34	9	-	-	-	-
525	9	7	2	-	-	-	-	-	-	-	-	-	-
526	6	3	-	1	-	1	-	-	1	-	-	-	-
527	162	98	25	15	9	6	7	2	-	-	-	-	-
52	4.495	2.677	993	363	166	92	131	52	14	3	1	2	1
G	6.562	3.260	1.421	655	328	229	359	201	80	21	4	3	1
551	48	16	9	3	3	2	2	8	2	1	1	1	-
552	8	2	-	1	1	-	-	3	-	1	-	-	-
553	369	110	77	44	40	23	49	19	7	-	-	-	-
554	1.085	632	247	111	45	19	21	8	2	-	-	-	-
555	6	-	2	2	1	-	1	-	-	-	-	-	-
55	1.516	760	335	161	90	44	73	38	11	2	1	1	-
H	1.516	760	335	161	90	44	73	38	11	2	1	1	-
601	8	2	1	-	1	1	-	1	-	1	-	1	-
602	111	17	11	13	5	7	16	23	14	5	-	-	-
60	119	19	12	13	6	8	16	24	14	6	-	1	-
611	1	-	-	1	-	-	-	-	-	-	-	-	-
61	1	-	-	1	-	-	-	-	-	-	-	-	-
621	3	-	-	-	1	1	-	1	-	-	-	-	-
622	1	-	1	-	-	-	-	-	-	-	-	-	-
62	4	-	1	-	1	1	-	1	-	-	-	-	-
631	6	3	2	-	-	-	1	-	-	-	-	-	-
632	17	8	1	3	1	1	3	-	-	-	-	-	-
633	23	1	5	5	5	6	1	-	-	-	-	-	-
634	11	2	3	1	-	-	1	2	2	-	-	-	-
63	57	14	11	9	6	7	6	2	2	-	-	-	-
641	34	11	5	4	1	1	5	4	1	-	1	1	-
642	29	4	2	3	1	1	1	5	4	3	3	2	-
64	63	15	7	7	2	2	6	9	5	3	4	3	-
I	244	48	31	30	15	18	28	36	21	9	4	4	-
651	271	8	36	70	50	29	41	22	7	5	2	1	-
652	27	3	8	3	5	3	4	1	-	-	-	-	-
65	298	11	44	73	55	32	45	23	7	5	2	1	-
660	157	32	25	23	15	13	31	12	5	1	-	-	-
66	157	32	25	23	15	13	31	12	5	1	-	-	-
671	11	8	2	-	-	1	-	-	-	-	-	-	-
672	33	14	8	4	3	3	-	1	-	-	-	-	-
67	44	22	10	4	3	4	-	1	-	-	-	-	-
J	499	65	79	100	73	49	76	36	12	6	2	1	-
701	82	27	24	11	10	2	4	4	-	-	-	-	-
702	4	1	2	-	-	-	-	-	1	-	-	-	-
703	87	36	31	12	3	3	2	-	-	-	-	-	-
70	173	64	57	23	13	5	6	4	1	-	-	-	-
711	8	1	5	1	1	-	-	-	-	-	-	-	-
712	1	1	-	-	-	-	-	-	-	-	-	-	-

M.9. LOCALES ACTIVOS SEGUN NIVEL DE EMPLEO Y ACTIVIDAD PRINCIPAL DEL LOCAL-ESTABLECIMIENTO O DE LA EMPRESA (LOCALES AUXILIARES). (Continuación)

ACTIVIDAD PRINCIPAL	TOTAL	De 0 y 1 trabaj.	De 2 trabaj.	De 3 trabaj.	De 4 trabaj.	De 5 trabaj.	De 6 a 9 trabaj.	De 10 a 19 trabaj.	De 20 a 49 trabaj.	De 50 a 99 trabaj.	De 100 a 199 trabaj.	De 200 a 499 trabaj.	De 500 y más trabaj.
713	13	3	2	1	-	-	2	3	1	1	-	-	-
714	95	70	19	3	1	1	1	-	-	-	-	-	-
71	117	75	26	5	2	1	3	3	1	1	-	-	-
721	6	1	1	1	-	2	-	1	-	-	-	-	-
722	10	2	2	-	1	-	2	2	1	-	-	-	-
723	2	-	-	-	-	-	-	1	1	-	-	-	-
725	8	1	1	2	1	1	1	1	-	-	-	-	-
72	26	4	4	3	2	3	3	5	2	-	-	-	-
731	9	2	2	-	-	-	-	1	3	1	-	-	-
732	1	-	1	-	-	-	-	-	-	-	-	-	-
73	10	2	3	-	-	-	-	1	3	1	-	-	-
741	452	143	117	70	39	21	44	11	5	1	-	1	-
742	152	42	31	24	22	8	19	2	3	1	-	-	-
743	14	3	1	1	2	1	-	6	-	-	-	-	-
744	39	8	10	3	6	1	5	5	1	-	-	-	-
745	2	1	-	-	-	-	1	-	-	-	-	-	-
746	20	2	5	1	-	2	2	3	4	1	-	-	-
747	11	1	-	-	1	1	2	3	-	1	1	1	-
748	80	34	18	6	5	2	12	2	1	-	-	-	-
74	770	234	182	105	75	36	85	32	14	4	1	2	-
K	1.096	379	272	136	92	45	97	45	21	6	1	2	-
751	157	33	12	5	8	8	9	27	31	14	4	5	1
752	26	3	-	-	1	2	3	4	3	1	2	4	3
753	9	1	2	-	-	-	1	-	1	1	1	2	-
75	192	37	14	5	9	10	13	31	35	16	7	11	4
L	192	37	14	5	9	10	13	31	35	16	7	11	4
801	170	8	8	4	8	6	18	73	42	3	-	-	-
802	52	4	1	3	1	1	3	12	11	12	4	-	-
803	26	1	1	-	-	2	2	3	5	4	7	1	-
804	184	60	44	41	9	4	12	9	3	1	1	-	-
80	432	73	54	48	18	13	35	97	61	20	12	1	-
M	432	73	54	48	18	13	35	97	61	20	12	1	-
851	479	206	138	46	31	8	22	10	10	3	2	1	2
852	32	11	7	5	3	4	2	-	-	-	-	-	-
853	114	31	21	15	8	6	8	16	5	4	-	-	-
85	625	248	166	66	42	18	32	26	15	7	2	1	2
N	625	248	166	66	42	18	32	26	15	7	2	1	2
900	4	1	-	1	-	1	-	-	-	-	-	-	1
90	4	1	-	1	-	1	-	-	-	-	-	-	1
911	49	15	14	6	3	3	3	3	2	-	-	-	-
912	7	2	1	2	-	-	1	1	-	-	-	-	-
913	357	203	84	13	8	6	11	22	8	1	-	1	-
91	413	220	99	21	11	9	15	26	10	1	-	1	-
921	9	2	3	-	-	1	2	1	-	-	-	-	-
922	14	2	3	-	-	-	2	3	2	2	-	-	-
923	45	26	12	1	-	1	2	2	1	-	-	-	-
924	1	-	-	-	1	-	-	-	-	-	-	-	-
925	22	9	2	2	-	3	3	2	1	-	-	-	-
926	56	14	14	5	3	2	9	4	5	-	-	-	-
927	95	52	26	4	1	4	1	6	1	-	-	-	-
92	242	105	60	12	5	11	19	18	10	2	-	-	-
930	554	338	128	32	23	11	14	4	4	-	-	-	-
93	554	338	128	32	23	11	14	4	4	-	-	-	-
O	1.213	664	287	66	39	32	48	48	24	3	-	1	1
TOTAL	14.308	5.993	2.969	1.491	847	578	1.038	784	399	124	44	32	9

M.10. PERSONAS OCUPADAS EN LOCALES ACTIVOS SEGUN CATEGORIA, SITUACION EN EL EMPLEO Y ACTIVIDAD PRINCIPAL DEL LOCAL-ESTABLECIMIENTO O DE LA EM-PRESA (LOCALES AUXILIARES).

ACTIVIDAD PRINCIPAL	TOTAL	LOCALES-ESTABLECIMIENTO			LOCALES AUXILIARES		
		Total	Por cuenta ajena	Por cuenta propia	Total	Por cuenta ajena	Por cuenta propia
014	32	32	30	2	-	-	-
01	32	32	30	2	-	-	-
020	579	579	578	1	-	-	-
02	579	579	578	1	-	-	-
A	611	611	608	3	-	-	-
142	6	-	-	-	6	6	-
145	2	-	-	-	2	2	-
14	8	-	-	-	8	8	-
C	8	-	-	-	8	8	-
151	269	268	189	79	1	1	-
152	18	18	11	7	-	-	-
153	1.462	1.242	1.174	68	220	216	4
154	19	19	12	7	-	-	-
155	158	155	153	2	3	3	-
156	3	3	2	1	-	-	-
157	24	22	19	3	2	2	-
158	1.295	1.129	921	208	166	164	2
159	389	372	363	9	17	17	-
15	3.637	3.228	2.844	384	409	403	6
171	2	2	1	1	-	-	-
173	4	4	2	2	-	-	-
174	37	37	29	8	-	-	-
177	83	83	79	4	-	-	-
17	126	126	111	15	-	-	-
181	28	28	24	4	-	-	-
182	1.272	1.272	1.202	70	-	-	-
183	13	13	9	4	-	-	-
18	1.313	1.313	1.235	78	-	-	-
192	60	60	51	9	-	-	-
193	153	152	144	8	1	1	-
19	213	212	195	17	1	1	-
201	31	31	19	12	-	-	-
202	15	15	10	5	-	-	-
203	214	213	163	50	1	1	-
204	153	152	127	25	1	1	-
205	88	88	82	6	-	-	-
20	501	499	401	98	2	2	-
211	6	6	2	4	-	-	-
212	151	151	148	3	-	-	-
21	157	157	150	7	-	-	-
221	369	365	358	7	4	4	-
222	580	576	502	74	4	4	-
22	949	941	860	81	8	8	-
232	4	-	-	-	4	4	-
23	4	-	-	-	4	4	-
241	149	123	114	9	26	26	-
242	58	58	58	-	-	-	-
243	61	59	59	-	2	2	-
244	6	6	5	1	-	-	-
245	75	73	71	2	2	2	-
246	283	281	279	2	2	2	-
247	37	37	37	-	-	-	-
24	669	637	623	14	32	32	-
251	98	98	94	4	-	-	-
252	297	291	273	18	6	5	1
25	395	389	367	22	6	5	1
261	66	66	58	8	-	-	-
262	67	67	57	10	-	-	-

M.10. PERSONAS OCUPADAS EN LOCALES ACTIVOS SEGUN CATEGORIA, SITUACION EN EL EMPLEO Y ACTIVIDAD PRINCIPAL DEL LOCAL-ESTABLECIMIENTO O DE LA EM-PRESA (LOCALES AUXILIARES). (Continuación)

ACTIVIDAD PRINCIPAL	TOTAL	LOCALES-ESTABLECIMIENTO			LOCALES AUXILIARES		
		Total	Por cuenta ajena	Por cuenta propia	Total	Por cuenta ajena	Por cuenta propia
263	29	25	20	5	4	4	-
264	64	64	60	4	-	-	-
265	35	35	35	-	-	-	-
266	315	305	274	31	10	10	-
267	103	103	70	33	-	-	-
268	7	7	7	-	-	-	-
26	686	672	581	91	14	14	-
271	75	70	64	6	5	5	-
272	2	-	-	-	2	1	1
273	26	26	26	-	-	-	-
274	6	6	5	1	-	-	-
275	63	63	58	5	-	-	-
27	172	165	153	12	7	6	1
281	578	566	475	91	12	7	5
282	16	16	14	2	-	-	-
284	1	1	-	1	-	-	-
285	55	55	44	11	-	-	-
286	226	225	164	61	1	1	-
287	908	908	875	33	-	-	-
28	1.784	1.771	1.572	199	13	8	5
291	159	155	141	14	4	4	-
292	394	388	336	52	6	6	-
293	82	68	58	10	14	14	-
294	47	47	45	2	-	-	-
295	174	174	154	20	-	-	-
296	30	30	28	2	-	-	-
297	33	33	33	-	-	-	-
29	919	895	795	100	24	24	-
300	47	47	46	1	-	-	-
30	47	47	46	1	-	-	-
311	18	13	7	6	5	5	-
312	10	10	8	2	-	-	-
313	2	2	2	-	-	-	-
315	201	200	170	30	1	1	-
316	82	82	71	11	-	-	-
31	313	307	258	49	6	6	-
321	40	40	40	-	-	-	-
322	22	22	22	-	-	-	-
323	22	22	21	1	-	-	-
32	84	84	83	1	-	-	-
331	126	126	84	42	-	-	-
332	130	130	130	-	-	-	-
334	11	11	11	-	-	-	-
33	267	267	225	42	-	-	-
341	5	2	2	-	3	3	-
342	160	160	160	-	-	-	-
343	396	393	386	7	3	3	-
34	561	555	548	7	6	6	-
354	11	11	11	-	-	-	-
355	7	7	6	1	-	-	-
35	18	18	17	1	-	-	-
361	1.329	1.252	973	279	77	77	-
362	13	13	9	4	-	-	-
364	6	6	4	2	-	-	-
365	84	84	69	15	-	-	-
366	47	47	44	3	-	-	-
36	1.479	1.402	1.099	303	77	77	-
371	12	12	12	-	-	-	-
372	6	6	5	1	-	-	-

M.10. PERSONAS OCUPADAS EN LOCALES ACTIVOS SEGUN CATEGORIA, SITUACION EN EL EMPLEO Y ACTIVIDAD PRINCIPAL DEL LOCAL-ESTABLECIMIENTO O DE LA EM-PRESA (LOCALES AUXILIARES). (Continuación)

ACTIVIDAD PRINCIPAL	TOTAL	LOCALES-ESTABLECIMIENTO			LOCALES AUXILIARES		
		Total	Por cuenta ajena	Por cuenta propia	Total	Por cuenta ajena	Por cuenta propia
37	18	18	17	1	-	-	-
D	14.312	13.703	12.180	1.523	609	596	13
401	171	170	170	-	1	1	-
402	30	18	18	-	12	12	-
40	201	188	188	-	13	13	-
410	239	231	225	6	8	8	-
41	239	231	225	6	8	8	-
E	440	419	413	6	21	21	-
451	14	14	13	1	-	-	-
452	1.014	872	806	66	142	131	11
453	1.002	992	901	91	10	8	2
454	250	248	213	35	2	2	-
455	9	9	9	-	-	-	-
45	2.289	2.135	1.942	193	154	141	13
F	2.289	2.135	1.942	193	154	141	13
501	988	984	929	55	4	3	1
502	1.302	1.298	834	464	4	1	3
503	527	520	435	85	7	7	-
504	164	162	87	75	2	2	-
505	161	158	148	10	3	3	-
50	3.142	3.122	2.433	689	20	16	4
511	378	376	264	112	2	2	-
512	182	176	120	56	6	2	4
513	3.411	3.355	3.079	276	56	52	4
514	1.065	1.046	883	163	19	15	4
515	1.240	1.188	1.019	169	52	49	3
516	1.173	1.094	1.002	92	79	77	2
517	274	251	216	35	23	23	-
51	7.723	7.486	6.583	903	237	220	17
521	2.683	2.641	2.371	270	42	39	3
522	2.143	2.136	691	1.445	7	2	5
523	547	542	311	231	5	5	-
524	4.991	4.911	2.970	1.941	80	62	18
525	11	11	1	10	-	-	-
526	51	51	45	6	-	-	-
527	331	328	150	178	3	2	1
52	10.757	10.620	6.539	4.081	137	110	27
G	21.622	21.228	15.555	5.673	394	346	48
551	637	629	587	42	8	8	-
552	99	99	34	65	-	-	-
553	1.438	1.434	992	442	4	4	-
554	1.993	1.984	873	1.111	9	8	1
555	23	23	11	12	-	-	-
55	4.190	4.169	2.497	1.672	21	20	1
H	4.190	4.169	2.497	1.672	21	20	1
601	374	373	373	-	1	1	-
602	1.350	1.278	1.235	43	72	71	1
60	1.724	1.651	1.608	43	73	72	1
611	3	3	3	-	-	-	-
61	3	3	3	-	-	-	-
621	28	28	28	-	-	-	-
622	2	2	-	2	-	-	-
62	30	30	28	2	-	-	-
631	13	13	9	4	-	-	-
632	47	47	40	7	-	-	-

M.10. PERSONAS OCUPADAS EN LOCALES ACTIVOS SEGUN CATEGORIA, SITUACION EN EL EMPLEO Y ACTIVIDAD PRINCIPAL DEL LOCAL-ESTABLECIMIENTO O DE LA EM-PRESA (LOCALES AUXILIARES). (Continuación)

ACTIVIDAD PRINCIPAL	TOTAL	LOCALES-ESTABLECIMIENTO			LOCALES AUXILIARES		
		Total	Por cuenta ajena	Por cuenta propia	Total	Por cuenta ajena	Por cuenta propia
633	84	84	83	1	-	-	-
634	105	105	97	8	-	-	-
63	249	249	229	20	-	-	-
641	496	496	488	8	-	-	-
642	1.279	1.194	1.189	5	85	85	-
64	1.775	1.690	1.677	13	85	85	-
I	3.781	3.623	3.545	78	158	157	1
651	2.218	2.193	2.193	-	25	25	-
652	107	107	103	4	-	-	-
65	2.325	2.300	2.296	4	25	25	-
660	855	845	773	72	10	10	-
66	855	845	773	72	10	10	-
671	17	17	9	8	-	-	-
672	81	81	49	32	-	-	-
67	98	98	58	40	-	-	-
J	3.278	3.243	3.127	116	35	35	-
701	240	233	171	62	7	-	7
702	26	25	25	-	1	1	-
703	173	173	109	64	-	-	-
70	439	431	305	126	8	1	7
711	18	16	11	5	2	2	-
712	1	1	-	1	-	-	-
713	142	140	134	6	2	2	-
714	132	132	48	84	-	-	-
71	293	289	193	96	4	4	-
721	26	26	18	8	-	-	-
80	6.953	6.950	6.652	298	3	1	2
M	6.953	6.950	6.652	298	3	1	2
851	6.430	6.427	5.999	428	3	3	-
852	86	86	62	24	-	-	-
853	883	805	708	97	78	78	-
85	7.399	7.318	6.769	549	81	81	-
N	7.399	7.318	6.769	549	81	81	-
900	609	608	608	-	1	1	-
90	609	608	608	-	1	1	-
911	200	198	198	-	2	2	-
912	33	33	33	-	-	-	-
913	1.470	1.457	1.223	234	13	12	1
91	1.703	1.688	1.454	234	15	14	1
921	38	37	27	10	1	1	-
922	243	231	226	5	12	12	-
923	121	116	89	27	5	4	1
924	4	4	4	-	-	-	-
925	101	101	96	5	-	-	-
926	384	384	311	73	-	-	-
927	271	247	170	77	24	23	1
92	1.162	1.120	923	197	42	40	2
930	1.088	1.085	555	530	3	2	1
93	1.088	1.085	555	530	3	2	1
O	4.562	4.501	3.540	961	61	57	4
TOTAL	83.840	82.035	69.952	12.083	1.805	1.715	90

M.11. PERSONAS OCUPADAS EN LOCALES ACTIVOS SEGUN NIVEL DE EMPLEO Y ACTIVIDAD PRINCIPAL DEL LOCAL-ESTABLECIMIENTO O DE LA EMPRESA (LOCALES AUXILIARES).

ACTIVIDAD PRINCIPAL	TOTAL	De 0 y 1 trabaj.	De 2 trabaj.	De 3 trabaj.	De 4 trabaj.	De 5 trabaj.	De 6 a 9 trabaj.	De 10 a 19 trabaj.	De 20 a 49 trabaj.	De 50 a 99 trabaj.	De 100 a 199 trabaj.	De 200 a 499 trabaj.	De 500 y más trabaj.
014	32	-	-	3	4	-	25	-	-	-	-	-	-
01	32	-	-	3	4	-	25	-	-	-	-	-	-
020	579	-	-	-	-	5	9	-	-	-	-	-	565
02	579	-	-	-	-	5	9	-	-	-	-	-	565
A	611	-	-	3	4	5	34	-	-	-	-	-	565
142	6	-	-	-	-	-	6	-	-	-	-	-	-
145	2	-	2	-	-	-	-	-	-	-	-	-	-
14	8	-	2	-	-	-	6	-	-	-	-	-	-
C	8	-	2	-	-	-	6	-	-	-	-	-	-
151	269	6	14	6	16	-	22	41	42	122	-	-	-
152	18	-	-	-	-	-	7	11	-	-	-	-	-
153	1.462	4	10	6	8	10	36	83	160	500	320	325	-
154	19	-	2	-	-	5	-	12	-	-	-	-	-
155	158	2	2	3	-	-	18	-	25	-	108	-	-
156	3	1	2	-	-	-	-	-	-	-	-	-	-
157	24	3	4	-	-	5	-	12	-	-	-	-	-
158	1.295	44	82	87	80	70	119	236	200	-	127	250	-
159	389	3	6	3	-	10	16	30	-	65	-	256	-
15	3.637	63	122	105	104	100	218	425	427	687	555	831	-
171	2	-	2	-	-	-	-	-	-	-	-	-	-
173	4	1	-	3	-	-	-	-	-	-	-	-	-
174	37	3	8	-	-	10	16	-	-	-	-	-	-
177	83	-	2	-	-	-	13	-	-	68	-	-	-
17	126	4	12	3	-	10	29	-	-	68	-	-	-
181	28	-	4	-	-	-	-	-	24	-	-	-	-
182	1.272	23	28	12	16	30	131	209	263	-	170	390	-
183	13	1	2	3	-	-	7	-	-	-	-	-	-
18	1.313	24	34	15	16	30	138	209	287	-	170	390	-
192	60	-	-	6	4	-	17	10	23	-	-	-	-
193	153	1	-	3	4	-	20	41	-	84	-	-	-
19	213	1	-	9	8	-	37	51	23	84	-	-	-
201	31	5	8	-	-	-	-	18	-	-	-	-	-
202	15	-	2	3	-	10	-	-	-	-	-	-	-
203	214	18	10	15	12	-	46	84	29	-	-	-	-
204	153	1	2	-	8	5	20	49	68	-	-	-	-
205	88	3	2	3	12	5	7	11	45	-	-	-	-
20	501	27	24	21	32	20	73	162	142	-	-	-	-
211	6	1	-	-	-	5	-	-	-	-	-	-	-
212	151	1	4	6	-	5	14	10	48	63	-	-	-
21	157	2	4	6	-	10	14	10	48	63	-	-	-
221	369	2	2	3	8	5	-	35	71	60	183	-	-
222	580	23	38	30	28	30	81	101	40	209	-	-	-
22	949	25	40	33	36	35	81	136	111	269	183	-	-
232	4	-	-	-	4	-	-	-	-	-	-	-	-
23	4	-	-	-	4	-	-	-	-	-	-	-	-
241	149	1	6	12	-	-	67	40	23	-	-	-	-
242	58	-	-	-	-	-	9	-	49	-	-	-	-
243	61	-	2	3	-	5	-	11	40	-	-	-	-
244	6	1	2	3	-	-	-	-	-	-	-	-	-
245	75	1	2	-	8	-	14	-	-	50	-	-	-
246	283	2	-	3	-	-	18	-	-	-	-	260	-
247	37	-	-	-	-	-	7	-	30	-	-	-	-
24	669	5	12	21	8	5	115	51	142	50	-	260	-
251	98	4	2	9	8	-	15	-	-	60	-	-	-
252	297	5	2	3	16	10	50	44	167	-	-	-	-
25	395	9	4	12	24	10	65	44	167	60	-	-	-
261	66	4	4	3	4	-	7	24	20	-	-	-	-
262	67	1	2	3	4	10	7	18	22	-	-	-	-
263	29	1	4	3	8	5	8	-	-	-	-	-	-
264	64	-	-	3	-	-	-	61	-	-	-	-	-
265	35	-	4	-	-	-	9	22	-	-	-	-	-
266	315	7	14	12	12	20	69	30	85	66	-	-	-
267	103	9	12	27	12	5	22	16	-	-	-	-	-
268	7	-	-	-	-	-	7	-	-	-	-	-	-
26	686	22	40	51	40	40	129	171	127	66	-	-	-
271	75	4	-	-	4	20	7	40	-	-	-	-	-

M.11. PERSONAS OCUPADAS EN LOCALES ACTIVOS SEGUN NIVEL DE EMPLEO Y ACTIVIDAD PRINCIPAL DEL LOCAL-ESTABLECIMIENTO O DE LA EMPRESA (LOCALES AUXILIARES). (Continuación)

ACTIVIDAD PRINCIPAL	TOTAL	De 0 y 1 trabaj.	De 2 trabaj.	De 3 trabaj.	De 4 trabaj.	De 5 trabaj.	De 6 a 9 trabaj.	De 10 a 19 trabaj.	De 20 a 49 trabaj.	De 50 a 99 trabaj.	De 100 a 199 trabaj.	De 200 a 499 trabaj.	De 500 y más trabaj.
272	2	-	2	-	-	-	-	-	-	-	-	-	-
273	26	-	-	-	-	-	8	18	-	-	-	-	-
274	6	-	-	-	-	-	6	-	-	-	-	-	-
275	63	2	-	-	8	5	6	42	-	-	-	-	-
27	172	6	2	-	12	25	27	100	-	-	-	-	-
281	578	17	32	45	20	45	120	164	135	-	-	-	-
282	16	-	2	-	-	-	-	14	-	-	-	-	-
284	1	1	-	-	-	-	-	-	-	-	-	-	-
285	55	6	2	12	4	-	-	-	31	-	-	-	-
286	226	19	30	39	8	35	83	12	-	-	-	-	-
287	908	5	6	6	4	10	32	60	62	310	-	413	-
28	1.784	48	72	102	36	90	235	250	228	310	-	413	-
291	159	4	6	6	8	5	13	31	86	-	-	-	-
292	394	4	14	15	28	10	58	110	89	66	-	-	-
293	82	6	6	6	8	5	13	38	-	-	-	-	-
294	47	-	-	-	8	5	-	12	22	-	-	-	-
295	174	4	4	6	4	15	16	36	89	-	-	-	-
296	30	-	-	-	-	-	-	-	30	-	-	-	-
297	33	-	-	-	-	-	-	-	33	-	-	-	-
29	919	18	30	33	56	40	100	227	349	66	-	-	-
300	47	-	2	3	-	-	-	-	42	-	-	-	-
30	47	-	2	3	-	-	-	-	42	-	-	-	-
311	18	-	-	-	-	5	13	-	-	-	-	-	-
312	10	-	-	-	-	-	-	10	-	-	-	-	-
313	2	-	2	-	-	-	-	-	-	-	-	-	-
315	201	4	16	27	8	15	35	21	21	54	-	-	-
316	82	1	4	-	-	-	14	41	22	-	-	-	-
31	313	5	22	27	8	20	62	72	43	54	-	-	-
321	40	-	-	-	-	-	-	-	40	-	-	-	-
322	22	1	-	-	-	-	-	-	21	-	-	-	-
323	22	1	-	3	-	-	7	11	-	-	-	-	-
32	84	2	-	3	-	-	7	11	61	-	-	-	-
331	126	19	14	9	16	-	35	10	23	-	-	-	-
332	130	-	-	-	-	-	-	-	-	-	130	-	-
334	11	-	-	-	-	-	-	11	-	-	-	-	-
33	267	19	14	9	16	-	35	21	23	-	130	-	-
341	5	-	2	3	-	-	-	-	-	-	-	-	-
342	160	-	-	3	-	-	6	48	103	-	-	-	-
343	396	-	-	6	-	-	16	48	20	-	-	306	-
34	561	-	2	12	-	-	22	96	123	-	-	306	-
354	11	-	-	-	-	-	-	11	-	-	-	-	-
355	7	-	-	3	4	-	-	-	-	-	-	-	-
35	18	-	-	3	4	-	-	11	-	-	-	-	-
361	1.329	98	94	75	48	50	173	320	281	190	-	-	-
362	13	3	-	-	4	-	6	-	-	-	-	-	-
364	6	-	2	-	4	-	-	-	-	-	-	-	-
365	84	4	6	6	8	10	21	29	-	-	-	-	-
366	47	-	2	-	4	5	-	11	25	-	-	-	-
36	1.479	105	104	81	68	65	200	360	306	190	-	-	-
371	12	-	-	-	-	-	-	12	-	-	-	-	-
372	6	-	-	6	-	-	-	-	-	-	-	-	-
37	18	-	-	6	-	-	-	12	-	-	-	-	-
D	14.312	385	540	555	472	500	1.587	2.419	2.649	1.967	1.038	2.200	-
401	171	1	-	-	-	-	6	-	34	-	130	-	-
402	30	-	-	-	-	5	7	18	-	-	-	-	-
40	201	1	-	-	-	5	13	18	34	-	130	-	-
410	239	2	-	6	4	-	8	15	24	-	180	-	-
41	239	2	-	6	4	-	8	15	24	-	180	-	-
E	440	3	-	6	4	5	21	33	58	-	310	-	-
451	14	-	-	-	4	-	-	10	-	-	-	-	-
452	1.014	20	34	48	28	50	172	194	344	124	-	-	-
453	1.002	19	24	36	24	35	178	222	189	125	150	-	-
454	250	17	20	24	28	5	14	41	101	-	-	-	-
455	9	-	-	-	-	-	9	-	-	-	-	-	-
45	2.289	56	78	108	84	90	373	467	634	249	150	-	-
F	2.289	56	78	108	84	90	373	467	634	249	150	-	-

M.11. PERSONAS OCUPADAS EN LOCALES ACTIVOS SEGUN NIVEL DE EMPLEO Y ACTIVIDAD PRINCIPAL DEL LOCAL-ESTABLECIMIENTO O DE LA EMPRESA (LOCALES AUXILIARES). (Continuación)

ACTIVIDAD PRINCIPAL	TOTAL	De 0 y 1 trabaj.	De 2 trabaj.	De 3 trabaj.	De 4 trabaj.	De 5 trabaj.	De 6 a 9 trabaj.	De 10 a 19 trabaj.	De 20 a 49 trabaj.	De 50 a 99 trabaj.	De 100 a 199 trabaj.	De 200 a 499 trabaj.	De 500 y más trabaj.
501	988	31	44	24	16	5	25	87	313	285	158	-	-
502	1.302	181	230	153	120	110	261	195	52	-	-	-	-
503	527	33	44	45	68	25	121	99	92	-	-	-	-
504	164	57	32	30	8	5	18	14	-	-	-	-	-
505	161	2	10	9	16	40	84	-	-	-	-	-	-
50	3.142	304	360	261	228	185	509	395	457	285	158	-	-
511	378	28	52	57	20	40	57	44	28	52	-	-	-
512	182	28	34	18	-	20	13	22	47	-	-	-	-
513	3.411	59	126	153	124	135	409	474	857	774	100	200	-
514	1.065	44	88	144	72	65	216	208	78	-	150	-	-
515	1.240	63	104	123	76	95	196	388	195	-	-	-	-
516	1.173	21	74	99	92	110	212	307	258	-	-	-	-
517	274	13	18	21	36	35	22	73	-	56	-	-	-
51	7.723	256	496	615	420	500	1.125	1.516	1.463	882	250	200	-
521	2.683	110	98	87	48	60	138	79	141	191	150	531	1.050
522	2.143	979	508	237	100	45	154	120	-	-	-	-	-
523	547	84	224	126	52	25	36	-	-	-	-	-	-
524	4.991	1.360	1.102	591	428	295	549	435	231	-	-	-	-
525	11	7	4	-	-	-	-	-	-	-	-	-	-
526	51	3	-	3	-	5	-	-	40	-	-	-	-
527	331	96	50	45	36	30	47	27	-	-	-	-	-
52	10.757	2.639	1.986	1.089	664	460	924	661	412	191	150	531	1.050
G	21.622	3.199	2.842	1.965	1.312	1.145	2.558	2.572	2.332	1.358	558	731	1.050
551	637	13	18	9	12	10	16	114	50	75	120	200	-
552	99	2	-	3	4	-	-	30	-	60	-	-	-
553	1.438	108	154	132	160	115	340	235	194	-	-	-	-
554	1.993	628	494	333	180	95	140	83	40	-	-	-	-
555	23	-	4	6	4	-	9	-	-	-	-	-	-
55	4.190	751	670	483	360	220	505	462	284	135	120	200	-
H	4.190	751	670	483	360	220	505	462	284	135	120	200	-
601	374	2	2	-	4	5	-	13	-	74	-	274	-
602	1.350	13	22	39	20	35	114	309	397	401	-	-	-
60	1.724	15	24	39	24	40	114	322	397	475	-	274	-
611	3	-	-	3	-	-	-	-	-	-	-	-	-
61	3	-	-	3	-	-	-	-	-	-	-	-	-
621	28	-	-	-	4	5	-	19	-	-	-	-	-
622	2	-	2	-	-	-	-	-	-	-	-	-	-
62	30	-	2	-	4	5	-	19	-	-	-	-	-
631	13	3	4	-	-	-	6	-	-	-	-	-	-
632	47	8	2	9	4	5	19	-	-	-	-	-	-
633	84	1	10	15	20	30	8	-	-	-	-	-	-
634	105	2	6	3	-	-	6	28	60	-	-	-	-
63	249	14	22	27	24	35	39	28	60	-	-	-	-
641	496	11	10	12	4	5	33	50	21	-	100	250	-
642	1.279	3	4	9	4	5	7	63	102	231	351	500	-
64	1.775	14	14	21	8	10	40	113	123	231	451	750	-
I	3.781	43	62	90	60	90	193	482	580	706	451	1.024	-
651	2.218	4	72	210	200	145	291	282	206	320	202	286	-
652	107	3	16	9	20	15	33	11	-	-	-	-	-
65	2.325	7	88	219	220	160	324	293	206	320	202	286	-
660	855	32	50	69	60	65	220	152	138	69	-	-	-
66	855	32	50	69	60	65	220	152	138	69	-	-	-
671	17	8	4	-	-	5	-	-	-	-	-	-	-
672	81	14	16	12	12	15	-	12	-	-	-	-	-
67	98	22	20	12	12	20	-	12	-	-	-	-	-
J	3.278	61	158	300	292	245	544	457	344	389	202	286	-
701	240	27	48	33	40	10	26	56	-	-	-	-	-
702	26	1	4	-	-	-	-	-	21	-	-	-	-
703	173	35	62	36	12	15	13	-	-	-	-	-	-
70	439	63	114	69	52	25	39	56	21	-	-	-	-
711	18	1	10	3	4	-	-	-	-	-	-	-	-
712	1	1	-	-	-	-	-	-	-	-	-	-	-
713	142	3	4	3	-	-	14	38	30	50	-	-	-
714	132	70	38	9	4	5	6	-	-	-	-	-	-

M.11. PERSONAS OCUPADAS EN LOCALES ACTIVOS SEGUN NIVEL DE EMPLEO Y ACTIVIDAD PRINCIPAL DEL LOCAL-ESTABLECIMIENTO O DE LA EMPRESA (LOCALES AUXILIARES). (Continuación)

ACTIVIDAD PRINCIPAL	TOTAL	De 0 y 1 trabaj.	De 2 trabaj.	De 3 trabaj.	De 4 trabaj.	De 5 trabaj.	De 6 a 9 trabaj.	De 10 a 19 trabaj.	De 20 a 49 trabaj.	De 50 a 99 trabaj.	De 100 a 199 trabaj.	De 200 a 499 trabaj.	De 500 y más trabaj.
71	293	75	52	15	8	5	20	38	30	50	-	-	-
721	26	1	2	3	-	10	-	10	-	-	-	-	-
722	70	2	4	-	4	-	12	28	20	-	-	-	-
723	38	-	-	-	-	-	-	10	28	-	-	-	-
725	36	1	2	6	4	5	8	10	-	-	-	-	-
72	170	4	8	9	8	15	20	58	48	-	-	-	-
731	148	2	4	-	-	-	-	10	73	59	-	-	-
732	2	-	2	-	-	-	-	-	-	-	-	-	-
73	150	2	6	-	-	-	-	10	73	59	-	-	-
741	1.683	143	234	210	156	105	302	147	133	53	-	200	-
742	642	42	62	72	88	40	129	24	96	89	-	-	-
743	90	3	2	3	8	5	-	69	-	-	-	-	-
744	185	8	20	9	24	5	38	57	24	-	-	-	-
745	7	1	-	-	-	-	6	-	-	-	-	-	-
746	276	2	10	3	-	10	15	42	134	60	-	-	-
747	662	-	-	-	4	5	14	37	-	70	135	397	-
748	262	34	36	18	20	10	83	31	30	-	-	-	-
74	3.807	233	364	315	300	180	587	407	417	272	135	597	-
K	4.859	377	544	408	368	225	666	569	589	381	135	597	-
751	5.185	30	24	15	32	40	63	412	1.063	921	452	1.433	700
752	3.508	2	-	-	4	10	23	55	73	52	267	1.170	1.852
753	843	1	4	-	-	-	8	-	20	60	165	585	-
75	9.536	33	28	15	36	50	94	467	1.156	1.033	884	3.188	2.552
L	9.536	33	28	15	36	50	94	467	1.156	1.033	884	3.188	2.552
801	2.550	8	16	12	32	30	137	1.028	1.124	163	-	-	-
802	1.937	4	2	9	4	5	18	150	412	819	514	-	-
803	1.689	1	2	-	-	10	16	38	152	269	905	296	-
804	777	60	88	123	36	20	79	111	87	63	110	-	-
80	6.953	73	108	144	72	65	250	1.327	1.775	1.314	1.529	296	-
M	6.953	73	108	144	72	65	250	1.327	1.775	1.314	1.529	296	-
851	6.430	206	276	138	124	40	155	137	322	242	226	228	4.336
852	86	11	14	15	12	20	14	-	-	-	-	-	-
853	883	31	42	45	32	30	59	206	160	278	-	-	-
85	7.399	248	332	198	168	90	228	343	482	520	226	228	4.336
N	7.399	248	332	198	168	90	228	343	482	520	226	228	4.336
900	609	1	-	3	-	5	-	-	-	-	-	-	600
90	609	1	-	3	-	5	-	-	-	-	-	-	600
911	200	15	28	18	12	15	23	35	54	-	-	-	-
912	33	2	2	6	-	-	6	17	-	-	-	-	-
913	1.470	203	168	39	32	30	82	298	204	60	-	354	-
91	1.703	220	198	63	44	45	111	350	258	60	-	354	-
921	38	2	6	-	-	5	14	11	-	-	-	-	-
922	243	1	6	-	-	-	14	39	59	124	-	-	-
923	121	26	24	3	-	5	15	23	25	-	-	-	-
924	4	-	-	-	4	-	-	-	-	-	-	-	-
925	101	9	4	6	-	15	22	25	20	-	-	-	-
926	384	14	28	15	12	10	61	47	197	-	-	-	-
927	271	52	52	12	4	20	7	88	36	-	-	-	-
92	1.162	104	120	36	20	55	133	233	337	124	-	-	-
930	1.088	338	256	96	92	55	96	45	110	-	-	-	-
93	1.088	338	256	96	92	55	96	45	110	-	-	-	-
O	4.562	663	574	198	156	160	340	628	705	184	-	354	600
TOTAL	83.840	5.892	5.938	4.473	3.388	2.890	7.399	10.226	11.588	8.236	5.603	9.104	9.103

M.12. LOCALES-ESTABLECIMIENTO SEGUN NIVEL DE EMPLEO Y ACTIVIDAD PRINCIPAL.

ACTIVIDAD PRINCIPAL	TOTAL	De 0 y 1 trabaj.	De 2 trabaj.	De 3 trabaj.	De 4 trabaj.	De 5 trabaj.	De 6 a 9 trabaj.	De 10 a 19 trabaj.	De 20 a 49 trabaj.	De 50 a 99 trabaj.	De 100 a 199 trabaj.	De 200 a 499 trabaj.	De 500 y más trabaj.
014	5	-	-	1	1	-	3	-	-	-	-	-	-
01	5	-	-	1	1	-	3	-	-	-	-	-	-
020	3	-	-	-	-	1	1	-	-	-	-	-	1
02	3	-	-	-	-	1	1	-	-	-	-	-	1
A	8	-	-	1	1	1	4	-	-	-	-	-	1
151	27	5	7	2	4	-	3	3	1	2	-	-	-
152	2	-	-	-	-	-	1	1	-	-	-	-	-
153	34	2	4	-	2	2	5	6	4	6	2	1	-
154	3	-	1	-	-	1	-	1	-	-	-	-	-
155	7	1	-	1	-	-	3	-	1	-	1	-	-
156	2	1	1	-	-	-	-	-	-	-	-	-	-
157	5	1	2	-	-	1	-	1	-	-	-	-	-
158	185	42	40	29	18	14	16	19	6	-	-	1	-
159	14	3	3	1	-	2	2	1	-	1	-	1	-
15	279	55	58	33	24	20	30	32	12	9	3	3	-
171	1	-	1	-	-	-	-	-	-	-	-	-	-
173	2	1	-	1	-	-	-	-	-	-	-	-	-
174	11	3	4	-	-	2	2	-	-	-	-	-	-
177	4	-	1	-	-	-	2	-	-	1	-	-	-
17	18	4	6	1	-	2	4	-	1	1	-	-	-
181	3	-	2	-	-	-	-	-	1	-	-	-	-
182	96	23	14	4	4	6	18	16	9	-	1	1	-
183	4	1	1	1	-	-	1	-	-	-	-	-	-
18	103	24	17	5	4	6	19	16	10	-	1	1	-
192	7	-	-	2	1	-	2	1	1	-	-	-	-
193	9	-	-	1	1	-	3	3	-	1	-	-	-
19	16	-	-	3	2	-	5	4	1	1	-	-	-
201	10	5	4	-	-	-	-	1	-	-	-	-	-
202	4	-	1	1	-	2	-	-	-	-	-	-	-
203	44	17	5	5	3	-	6	7	1	-	-	-	-
204	14	-	1	-	2	1	3	4	3	-	-	-	-
205	12	3	1	1	3	1	1	1	-	-	-	-	-
20	84	25	12	7	8	4	10	13	5	-	-	-	-
211	2	1	-	-	-	1	-	-	-	-	-	-	-
212	12	1	2	2	-	1	2	1	2	1	-	-	-
21	14	2	2	2	-	2	2	1	2	1	-	-	-
221	12	2	1	1	1	1	-	2	2	1	1	-	-
222	88	23	19	10	6	6	11	8	2	3	-	-	-
22	100	25	20	11	7	7	11	10	4	4	1	-	-
241	17	1	2	4	-	-	7	2	1	-	-	-	-
242	2	-	-	-	-	-	1	-	1	-	-	-	-
243	4	-	-	1	-	1	-	1	1	-	-	-	-
244	3	1	1	1	-	-	-	-	-	-	-	-	-
245	6	1	-	-	2	-	2	-	-	1	-	-	-
246	5	-	-	1	-	-	3	-	-	-	-	1	-
247	2	-	-	-	-	-	1	-	1	-	-	-	-
24	39	3	3	7	2	1	14	3	4	1	-	1	-
251	13	4	1	3	2	-	2	-	-	1	-	-	-
252	28	3	1	1	3	2	7	4	7	-	-	-	-
25	41	7	2	4	5	2	9	4	7	1	-	-	-
261	12	4	2	1	1	-	1	2	1	-	-	-	-
262	9	1	1	1	1	2	1	1	1	-	-	-	-
263	6	1	-	1	2	1	1	-	-	-	-	-	-
264	5	-	-	1	-	-	-	4	-	-	-	-	-
265	5	-	2	-	-	-	1	2	-	-	-	-	-
266	36	6	7	1	3	4	9	2	3	1	-	-	-
267	32	9	6	9	3	1	3	1	-	-	-	-	-
268	1	-	-	-	-	-	1	-	-	-	-	-	-
26	106	21	18	14	10	8	17	12	5	1	-	-	-
271	12	4	-	-	1	3	1	3	-	-	-	-	-
273	2	-	-	-	-	-	1	1	-	-	-	-	-
274	1	-	-	-	-	-	1	-	-	-	-	-	-
275	9	2	-	-	2	1	1	3	-	-	-	-	-
27	24	6	-	-	3	4	4	7	-	-	-	-	-
281	93	17	16	15	5	8	15	13	4	-	-	-	-
282	2	-	1	-	-	-	-	1	-	-	-	-	-
284	1	1	-	-	-	-	-	-	-	-	-	-	-
285	13	6	1	4	1	-	-	-	1	-	-	-	-

M.12. LOCALES-ESTABLECIMIENTO SEGUN NIVEL DE EMPLEO Y ACTIVIDAD PRINCIPAL.*(Continuación)*

ACTIVIDAD PRINCIPAL	TOTAL	De 0 y 1 trabaj.	De 2 trabaj.	De 3 trabaj.	De 4 trabaj.	De 5 trabaj.	De 6 a 9 trabaj.	De 10 a 19 trabaj.	De 20 a 49 trabaj.	De 50 a 99 trabaj.	De 100 a 199 trabaj.	De 200 a 499 trabaj.	De 500 y más trabaj.
286	67	18	15	13	2	7	11	1	-	-	-	-	-
287	30	5	3	2	1	2	4	5	2	5	-	1	-
28	206	47	36	34	9	17	30	20	7	5	-	1	-
291	19	4	3	2	1	1	2	3	3	-	-	-	-
292	44	4	7	5	7	2	7	8	3	1	-	-	-
293	15	3	3	2	2	1	2	2	-	-	-	-	-
294	5	-	-	-	2	1	-	1	1	-	-	-	-
295	20	4	2	2	1	3	2	3	3	-	-	-	-
296	1	-	-	-	-	-	-	-	1	-	-	-	-
297	1	-	-	-	-	-	-	-	1	-	-	-	-
29	105	15	15	11	13	8	13	17	12	1	-	-	-
300	4	-	1	1	-	-	-	-	2	-	-	-	-
30	4	-	1	1	-	-	-	-	2	-	-	-	-
311	2	-	-	-	-	-	2	-	-	-	-	-	-
312	1	-	-	-	-	-	-	1	-	-	-	-	-
313	1	-	1	-	-	-	-	-	-	-	-	-	-
315	34	3	8	9	2	3	5	2	1	1	-	-	-
316	9	1	2	-	-	-	2	3	1	-	-	-	-
31	47	4	11	9	2	3	9	6	2	1	-	-	-
321	1	-	-	-	-	-	-	-	1	-	-	-	-
322	2	1	-	-	-	-	-	-	1	-	-	-	-
323	4	1	-	1	-	-	1	1	-	-	-	-	-
32	7	2	-	1	-	-	1	1	2	-	-	-	-
331	40	19	7	3	4	-	5	1	1	-	-	-	-
332	1	-	-	-	-	-	-	-	-	-	1	-	-
334	1	-	-	-	-	-	-	1	-	-	-	-	-
33	42	19	7	3	4	-	5	2	1	-	1	-	-
341	1	-	1	-	-	-	-	-	-	-	-	-	-
342	10	-	-	1	-	-	1	4	4	-	-	-	-
343	8	-	-	1	-	-	2	3	1	-	-	1	-
34	19	-	1	2	-	-	3	7	5	-	-	1	-
354	1	-	-	-	-	-	-	1	-	-	-	-	-
355	2	-	-	1	1	-	-	-	-	-	-	-	-
35	3	-	-	1	1	-	-	1	-	-	-	-	-
361	248	96	46	25	12	10	22	25	10	2	-	-	-
362	5	3	-	-	1	-	1	-	-	-	-	-	-
364	2	-	1	-	1	-	-	-	-	-	-	-	-
365	18	4	3	2	2	2	3	2	-	-	-	-	-
366	5	-	1	-	1	1	-	1	1	-	-	-	-
36	278	103	51	27	17	13	26	28	11	2	-	-	-
371	1	-	-	-	-	-	-	1	-	-	-	-	-
372	2	-	-	2	-	-	-	-	-	-	-	-	-
37	3	-	-	2	-	-	-	1	-	-	-	-	-
D	1.538	362	260	178	111	97	212	185	92	28	6	7	-
401	3	-	-	-	-	-	1	-	1	-	1	-	-
402	1	-	-	-	-	-	-	1	-	-	-	-	-
40	4	-	-	-	-	-	1	1	1	-	1	-	-
410	8	2	-	2	1	-	-	1	1	-	1	-	-
41	8	2	-	2	1	-	-	1	1	-	1	-	-
E	12	2	-	2	1	-	1	2	2	-	2	-	-
451	2	-	-	-	1	-	-	1	-	-	-	-	-
452	102	16	12	11	7	7	22	14	11	2	-	-	-
453	102	17	11	10	6	7	24	17	7	2	1	-	-
454	50	17	9	8	7	1	2	3	3	-	-	-	-
455	1	-	-	-	-	-	1	-	-	-	-	-	-
45	257	50	32	29	21	15	49	35	21	4	1	-	-
F	257	50	32	29	21	15	49	35	21	4	1	-	-
501	90	31	20	8	4	1	3	6	12	4	1	-	-
502	451	181	113	51	30	22	37	15	2	-	-	-	-
503	116	32	21	15	16	5	17	7	3	-	-	-	-
504	88	55	16	10	2	1	3	1	-	-	-	-	-
505	33	2	5	2	4	8	12	-	-	-	-	-	-
50	778	301	175	86	56	37	72	29	17	4	1	-	-
511	98	26	26	19	5	8	8	4	1	1	-	-	-
512	56	26	15	6	-	4	2	2	1	-	-	-	-

M.12. LOCALES-ESTABLECIMIENTO SEGUN NIVEL DE EMPLEO Y ACTIVIDAD PRINCIPAL.*(Continuación)*

ACTIVIDAD PRINCIPAL	TOTAL	De 0 y 1 trabaj.	De 2 trabaj.	De 3 trabaj.	De 4 trabaj.	De 5 trabaj.	De 6 a 9 trabaj.	De 10 a 19 trabaj.	De 20 a 49 trabaj.	De 50 a 99 trabaj.	De 100 a 199 trabaj.	De 200 a 499 trabaj.	De 500 y más trabaj.
513	355	56	63	48	30	23	55	37	29	12	1	1	-
514	208	39	44	45	18	12	29	17	3	-	1	-	-
515	244	56	50	40	18	19	29	26	6	-	-	-	-
516	189	17	35	33	23	20	29	24	8	-	-	-	-
517	50	13	7	7	8	7	3	4	-	1	-	-	-
51	1.200	233	240	198	102	93	155	114	48	14	2	1	-
521	241	108	48	28	12	12	17	6	3	3	1	2	1
522	1.372	974	253	79	25	9	22	10	-	-	-	-	-
523	259	84	111	41	13	5	5	-	-	-	-	-	-
524	2.359	1.342	544	193	103	57	78	33	9	-	-	-	-
525	9	7	2	-	-	-	-	-	-	-	-	-	-
526	6	3	-	1	-	1	-	-	1	-	-	-	-
527	159	96	25	14	9	6	7	2	-	-	-	-	-
52	4.405	2.614	983	356	162	90	129	51	13	3	1	2	1
G	6.383	3.148	1.398	640	320	220	356	194	78	21	4	3	1
551	43	13	9	2	3	1	2	8	2	1	1	1	-
552	8	2	-	1	1	-	-	3	-	1	-	-	-
553	364	106	76	44	40	23	49	19	7	-	-	-	-
554	1.077	626	247	110	44	19	21	8	2	-	-	-	-
555	6	-	2	2	1	-	1	-	-	-	-	-	-
55	1.498	747	334	159	89	43	73	38	11	2	1	1	-
H	1.498	747	334	159	89	43	73	38	11	2	1	1	-
601	7	1	1	-	1	1	-	1	-	1	-	1	-
602	100	13	11	12	5	6	14	20	14	5	-	-	-
60	107	14	12	12	6	7	14	21	14	6	-	1	-
611	1	-	-	1	-	-	-	-	-	-	-	-	-
61	1	-	-	1	-	-	-	-	-	-	-	-	-
621	3	-	-	-	1	1	-	1	-	-	-	-	-
622	1	-	1	-	-	-	-	-	-	-	-	-	-
62	4	-	1	-	1	1	-	1	-	-	-	-	-
631	6	3	2	-	-	-	1	-	-	-	-	-	-
632	17	8	1	3	1	1	3	-	-	-	-	-	-
633	23	1	5	5	5	6	1	-	-	-	-	-	-
634	11	2	3	1	-	-	1	2	2	-	-	-	-
63	57	14	11	9	6	7	6	2	2	-	-	-	-
641	34	11	5	4	1	1	5	4	1	-	1	1	-
642	25	3	2	3	-	-	1	5	4	2	3	2	-
64	59	14	7	7	1	1	6	9	5	2	4	3	-
I	228	42	31	29	14	16	26	33	21	8	4	4	-
651	263	3	36	70	50	28	40	21	7	5	2	1	-
652	27	3	8	3	5	3	4	1	-	-	-	-	-
65	290	6	44	73	55	31	44	22	7	5	2	1	-
660	154	32	24	23	13	13	31	12	5	1	-	-	-
66	154	32	24	23	13	13	31	12	5	1	-	-	-
671	11	8	2	-	-	1	-	-	-	-	-	-	-
672	33	14	8	4	3	3	-	1	-	-	-	-	-
67	44	22	10	4	3	4	-	1	-	-	-	-	-
J	488	60	78	100	71	48	75	35	12	6	2	1	-
701	81	27	24	11	10	2	3	4	-	-	-	-	-
702	3	-	2	-	-	-	-	-	1	-	-	-	-
703	86	35	31	12	3	3	2	-	-	-	-	-	-
70	170	62	57	23	13	5	5	4	1	-	-	-	-
711	7	1	4	1	1	-	-	-	-	-	-	-	-
712	1	1	-	-	-	-	-	-	-	-	-	-	-
713	12	3	1	1	-	-	2	3	1	1	-	-	-
714	95	70	19	3	1	1	1	-	-	-	-	-	-
71	115	75	24	5	2	1	3	3	1	1	-	-	-
721	6	1	1	1	-	2	-	1	-	-	-	-	-
722	9	2	1	-	1	-	2	2	1	-	-	-	-
723	2	-	-	-	-	-	-	1	1	-	-	-	-
725	8	1	1	2	1	1	1	1	-	-	-	-	-
72	25	4	3	3	2	3	3	5	2	-	-	-	-
731	9	2	2	-	-	-	-	1	3	1	-	-	-
732	1	-	1	-	-	-	-	-	-	-	-	-	-

M.12. LOCALES-ESTABLECIMIENTO SEGUN NIVEL DE EMPLEO Y ACTIVIDAD PRINCIPAL.
 (Continuación)

ACTIVIDAD PRINCIPAL	TOTAL	De 0 y 1 trabaj.	De 2 trabaj.	De 3 trabaj.	De 4 trabaj.	De 5 trabaj.	De 6 a 9 trabaj.	De 10 a 19 trabaj.	De 20 a 49 trabaj.	De 50 a 99 trabaj.	De 100 a 199 trabaj.	De 200 a 499 trabaj.	De 500 y más trabaj.
73	10	2	3	-	-	-	-	1	3	1	-	-	-
741	452	143	117	70	39	21	44	11	5	1	-	1	-
742	151	42	31	24	21	8	19	2	3	1	-	-	-
743	14	3	1	1	2	1	-	6	-	-	-	-	-
744	38	8	10	3	6	1	4	5	1	-	-	-	-
745	2	1	-	-	-	-	1	-	-	-	-	-	-
746	20	2	5	1	-	2	2	3	4	1	-	-	-
747	10	-	-	-	1	1	2	3	-	1	1	1	-
748	80	34	18	6	5	2	12	2	1	-	-	-	-
74	767	233	182	105	74	36	84	32	14	4	1	2	-
K	1.087	376	269	136	91	45	95	45	21	6	1	2	-
751	139	26	10	5	6	7	8	24	30	13	4	5	1
752	25	2	-	-	1	2	3	4	3	1	2	4	3
753	5	-	-	-	-	-	1	-	1	-	1	2	-
75	169	28	10	5	7	9	12	28	34	14	7	11	4
L	169	28	10	5	7	9	12	28	34	14	7	11	4
801	170	8	8	4	8	6	18	73	42	3	-	-	-
802	52	4	1	3	1	1	3	12	11	12	4	-	-
803	26	1	1	-	-	2	2	3	5	4	7	1	-
804	183	60	44	40	9	4	12	9	3	1	1	-	-
80	431	73	54	47	18	13	35	97	61	20	12	1	-
M	431	73	54	47	18	13	35	97	61	20	12	1	-
851	478	206	138	45	31	8	22	10	10	3	2	1	2
852	32	11	7	5	3	4	2	-	-	-	-	-	-
853	113	31	21	15	8	6	8	16	5	3	-	-	-
85	623	248	166	65	42	18	32	26	15	6	2	1	2
N	623	248	166	65	42	18	32	26	15	6	2	1	2
900	3	-	-	1	-	1	-	-	-	-	-	-	1
90	3	-	-	1	-	1	-	-	-	-	-	-	1
911	48	15	13	6	3	3	3	3	2	-	-	-	-
912	7	2	1	2	-	-	1	1	-	-	-	-	-
913	354	202	84	13	8	6	9	22	8	1	-	1	-
91	409	219	98	21	11	9	13	26	10	1	-	1	-
921	8	1	3	-	-	1	2	1	-	-	-	-	-
922	11	1	2	-	-	-	2	2	2	2	-	-	-
923	43	26	11	-	-	1	2	2	1	-	-	-	-
924	1	-	-	-	1	-	-	-	-	-	-	-	-
925	22	9	2	2	-	3	3	2	1	-	-	-	-
926	56	14	14	5	3	2	9	4	5	-	-	-	-
927	92	51	26	4	1	3	1	5	1	-	-	-	-
92	233	102	58	11	5	10	19	16	10	2	-	-	-
930	551	335	128	32	23	11	14	4	4	-	-	-	-
93	551	335	128	32	23	11	14	4	4	-	-	-	-
O	1.196	656	284	65	39	31	46	46	24	3	-	1	1
TOTAL	13.918	5.792	2.916	1.456	825	556	1.016	764	392	118	42	32	9

M.13. PERSONAS OCUPADAS EN LOCALES-ESTABLECIMIENTO SEGUN NIVEL DE EMPLEO Y ACTIVIDAD PRINCIPAL.

ACTIVIDAD PRINCIPAL	TOTAL	De 0 y 1 trabaj.	De 2 trabaj.	De 3 trabaj.	De 4 trabaj.	De 5 trabaj.	De 6 a 9 trabaj.	De 10 a 19 trabaj.	De 20 a 49 trabaj.	De 50 a 99 trabaj.	De 100 a 199 trabaj.	De 200 a 499 trabaj.	De 500 y más trabaj.
014	32	-	-	3	4	-	25	-	-	-	-	-	-
01	32	-	-	3	4	-	25	-	-	-	-	-	-
020	579	-	-	-	-	5	9	-	-	-	-	-	565
02	579	-	-	-	-	5	9	-	-	-	-	-	565
A	611	-	-	3	4	5	34	-	-	-	-	-	565
151	268	5	14	6	16	-	22	41	42	122	-	-	-
152	18	-	-	-	-	-	7	11	-	-	-	-	-
153	1.242	2	8	-	8	10	36	83	130	430	210	325	-
154	19	-	2	-	-	-	5	12	-	-	-	-	-
155	155	1	-	3	-	-	18	-	25	-	108	-	-
156	3	1	2	-	-	-	-	-	-	-	-	-	-
157	22	1	4	-	-	5	-	12	-	-	-	-	-
158	1.129	42	80	87	72	70	112	236	180	-	-	250	-
159	372	3	6	3	-	10	16	13	-	65	-	256	-
15	3.228	55	116	99	96	100	211	408	377	617	318	831	-
171	2	-	2	-	-	-	-	-	-	-	-	-	-
173	4	1	-	3	-	-	-	-	-	-	-	-	-
174	37	3	8	-	-	10	16	-	-	-	-	-	-
177	83	-	2	-	-	-	13	-	-	68	-	-	-
17	126	4	12	3	-	10	29	-	-	68	-	-	-
181	28	-	4	-	-	-	-	-	24	-	-	-	-
182	1.272	23	28	12	16	30	131	209	263	-	170	390	-
183	13	1	2	3	-	-	7	-	-	-	-	-	-
18	1.313	24	34	15	16	30	138	209	287	-	170	390	-
192	60	-	-	6	4	-	17	10	23	-	-	-	-
193	152	-	-	3	4	-	20	41	-	84	-	-	-
19	212	-	-	9	8	-	37	51	23	84	-	-	-
201	31	5	8	-	-	-	-	18	-	-	-	-	-
202	15	-	2	3	-	10	-	-	-	-	-	-	-
203	213	17	10	15	12	-	46	84	29	-	-	-	-
204	152	-	2	-	8	5	20	49	68	-	-	-	-
205	88	3	2	3	12	5	7	11	45	-	-	-	-
20	499	25	24	21	32	20	73	162	142	-	-	-	-
211	6	1	-	-	-	5	-	-	-	-	-	-	-
212	151	1	4	6	-	5	14	10	48	63	-	-	-
21	157	2	4	6	-	10	14	10	48	63	-	-	-
221	365	2	2	3	4	5	-	35	71	60	183	-	-
222	576	23	38	30	24	30	81	101	40	209	-	-	-
22	941	25	40	33	28	35	81	136	111	269	183	-	-
241	123	1	4	12	-	-	54	29	23	-	-	-	-
242	58	-	-	-	-	-	9	-	49	-	-	-	-
243	59	-	-	3	-	5	-	11	40	-	-	-	-
244	6	1	2	3	-	-	-	-	-	-	-	-	-
245	73	1	-	-	8	-	14	-	-	50	-	-	-
246	281	-	-	3	-	-	18	-	-	-	-	260	-
247	37	-	-	-	-	-	7	-	30	-	-	-	-
24	637	3	6	21	8	5	102	40	142	50	-	260	-
251	98	4	2	9	8	-	15	-	-	60	-	-	-
252	291	3	2	3	12	10	50	44	167	-	-	-	-
25	389	7	4	12	20	10	65	44	167	60	-	-	-
261	66	4	4	3	4	-	7	24	20	-	-	-	-
262	67	1	2	3	4	10	7	18	22	-	-	-	-
263	25	1	-	3	8	5	8	-	-	-	-	-	-
264	64	-	-	3	-	-	-	61	-	-	-	-	-
265	35	-	4	-	-	-	9	22	-	-	-	-	-
266	305	6	14	3	12	20	69	30	85	66	-	-	-
267	103	9	12	27	12	5	22	16	-	-	-	-	-
268	7	-	-	-	-	-	7	-	-	-	-	-	-
26	672	21	36	42	40	40	129	171	127	66	-	-	-
271	70	4	-	-	4	15	7	40	-	-	-	-	-
273	26	-	-	-	-	-	8	18	-	-	-	-	-
274	6	-	-	-	-	-	6	-	-	-	-	-	-
275	63	2	-	-	8	5	6	42	-	-	-	-	-
27	165	6	-	-	12	20	27	100	-	-	-	-	-
281	566	17	32	45	20	40	113	164	135	-	-	-	-
282	16	-	2	-	-	-	-	14	-	-	-	-	-
284	1	1	-	-	-	-	-	-	-	-	-	-	-
285	55	6	2	12	4	-	-	-	31	-	-	-	-

M.13. PERSONAS OCUPADAS EN LOCALES-ESTABLECIMIENTO SEGUN NIVEL DE EMPLEO Y ACTIVIDAD PRINCIPAL. (Continuación)

ACTIVIDAD PRINCIPAL	TOTAL	De 0 y 1 trabaj.	De 2 trabaj.	De 3 trabaj.	De 4 trabaj.	De 5 trabaj.	De 6 a 9 trabaj.	De 10 a 19 trabaj.	De 20 a 49 trabaj.	De 50 a 99 trabaj.	De 100 a 199 trabaj.	De 200 a 499 trabaj.	De 500 y más trabaj.
286	225	18	30	39	8	35	83	12	-	-	-	-	-
287	908	5	6	6	4	10	32	60	62	310	-	413	-
28	1.771	47	72	102	36	85	228	250	228	310	-	413	-
291	155	4	6	6	4	5	13	31	86	-	-	-	-
292	388	4	14	15	28	10	52	110	89	66	-	-	-
293	68	3	6	6	8	5	13	27	-	-	-	-	-
294	47	-	-	-	8	5	-	12	22	-	-	-	-
295	174	4	4	6	4	15	16	36	89	-	-	-	-
296	30	-	-	-	-	-	-	-	30	-	-	-	-
297	33	-	-	-	-	-	-	-	33	-	-	-	-
29	895	15	30	33	52	40	94	216	349	66	-	-	-
300	47	-	2	3	-	-	-	-	42	-	-	-	-
30	47	-	2	3	-	-	-	-	42	-	-	-	-
311	13	-	-	-	-	-	13	-	-	-	-	-	-
312	10	-	-	-	-	-	-	10	-	-	-	-	-
313	2	-	2	-	-	-	-	-	-	-	-	-	-
315	200	3	16	27	8	15	35	21	21	54	-	-	-
316	82	1	4	-	-	-	14	41	22	-	-	-	-
31	307	4	22	27	8	15	62	72	43	54	-	-	-
321	40	-	-	-	-	-	-	-	40	-	-	-	-
322	22	1	-	-	-	-	-	-	21	-	-	-	-
323	22	1	-	3	-	-	7	11	-	-	-	-	-
32	84	2	-	3	-	-	7	11	61	-	-	-	-
331	126	19	14	9	16	-	35	10	23	-	-	-	-
332	130	-	-	-	-	-	-	-	-	-	130	-	-
334	11	-	-	-	-	-	-	11	-	-	-	-	-
33	267	19	14	9	16	-	35	21	23	-	130	-	-
341	2	-	2	-	-	-	-	-	-	-	-	-	-
342	160	-	-	3	-	-	6	48	103	-	-	-	-
343	393	-	-	3	-	-	16	48	20	-	-	306	-
34	555	-	2	6	-	-	22	96	123	-	-	306	-
354	11	-	-	-	-	-	-	11	-	-	-	-	-
355	7	-	-	3	4	-	-	-	-	-	-	-	-
35	18	-	-	3	4	-	-	11	-	-	-	-	-
361	1.252	96	92	75	48	50	164	320	281	126	-	-	-
362	13	3	-	-	4	-	6	-	-	-	-	-	-
364	6	-	2	-	4	-	-	-	-	-	-	-	-
365	84	4	6	6	8	10	21	29	-	-	-	-	-
366	47	-	2	-	4	5	-	11	25	-	-	-	-
36	1.402	103	102	81	68	65	191	360	306	126	-	-	-
371	12	-	-	-	-	-	-	12	-	-	-	-	-
372	6	-	-	6	-	-	-	-	-	-	-	-	-
37	18	-	-	6	-	-	-	12	-	-	-	-	-
D	13.703	362	520	534	444	485	1.545	2.380	2.599	1.833	801	2.200	-
401	170	-	-	-	-	-	6	-	34	-	130	-	-
402	18	-	-	-	-	-	-	18	-	-	-	-	-
40	188	-	-	-	-	-	6	18	34	-	130	-	-
410	231	2	-	6	4	-	-	15	24	-	180	-	-
41	231	2	-	6	4	-	-	15	24	-	180	-	-
E	419	2	-	6	4	-	6	33	58	-	310	-	-
451	14	-	-	-	4	-	-	10	-	-	-	-	-
452	872	16	24	33	28	35	157	182	273	124	-	-	-
453	992	17	22	30	24	35	178	222	189	125	150	-	-
454	248	17	18	24	28	5	14	41	101	-	-	-	-
455	9	-	-	-	-	-	9	-	-	-	-	-	-
45	2.135	50	64	87	84	75	358	455	563	249	150	-	-
F	2.135	50	64	87	84	75	358	455	563	249	150	-	-
501	984	31	40	24	16	5	25	87	313	285	158	-	-
502	1.298	181	226	153	120	110	261	195	52	-	-	-	-
503	520	32	42	45	64	25	121	99	92	-	-	-	-
504	162	55	32	30	8	5	18	14	-	-	-	-	-
505	158	2	10	6	16	40	84	-	-	-	-	-	-
50	3.122	301	350	258	224	185	509	395	457	285	158	-	-
511	376	26	52	57	20	40	57	44	28	52	-	-	-
512	176	26	30	18	-	20	13	22	47	-	-	-	-

M.13. PERSONAS OCUPADAS EN LOCALES-ESTABLECIMIENTO SEGUN NIVEL DE EMPLEO Y ACTIVIDAD PRINCIPAL. (Continuación)

ACTIVIDAD PRINCIPAL	TOTAL	De 0 y 1 trabaj.	De 2 trabaj.	De 3 trabaj.	De 4 trabaj.	De 5 trabaj.	De 6 a 9 trabaj.	De 10 a 19 trabaj.	De 20 a 49 trabaj.	De 50 a 99 trabaj.	De 100 a 199 trabaj.	De 200 a 499 trabaj.	De 500 y más trabaj.
513	3.355	56	126	144	120	115	402	461	857	774	100	200	-
514	1.046	39	88	135	72	60	216	208	78	-	150	-	-
515	1.188	56	100	120	72	95	196	354	195	-	-	-	-
516	1.094	17	70	99	92	100	212	285	219	-	-	-	-
517	251	13	14	21	32	35	22	58	-	56	-	-	-
51	7.486	233	480	594	408	465	1.118	1.432	1.424	882	250	200	-
521	2.641	108	96	84	48	60	123	79	121	191	150	531	1.050
522	2.136	974	506	237	100	45	154	120	-	-	-	-	-
523	542	84	222	123	52	25	36	-	-	-	-	-	-
524	4.911	1.342	1.088	579	412	285	549	425	231	-	-	-	-
525	11	7	4	-	-	-	-	-	-	-	-	-	-
526	51	3	-	3	-	5	-	-	40	-	-	-	-
527	328	96	50	42	36	30	47	27	-	-	-	-	-
52	10.620	2.614	1.966	1.068	648	450	909	651	392	191	150	531	1.050
G	21.228	3.148	2.796	1.920	1.280	1.100	2.536	2.478	2.273	1.358	558	731	1.050
551	629	13	18	6	12	5	16	114	50	75	120	200	-
552	99	2	-	3	4	-	-	30	-	60	-	-	-
553	1.434	106	152	132	160	115	340	235	194	-	-	-	-
554	1.984	626	494	330	176	95	140	83	40	-	-	-	-
555	23	-	4	6	4	-	9	-	-	-	-	-	-
55	4.169	747	668	477	356	215	505	462	284	135	120	200	-
H	4.169	747	668	477	356	215	505	462	284	135	120	200	-
601	373	1	2	-	4	5	-	13	-	74	-	274	-
602	1.278	13	22	36	20	30	99	260	397	401	-	-	-
60	1.651	14	24	36	24	35	99	273	397	475	-	274	-
611	3	-	-	3	-	-	-	-	-	-	-	-	-
61	3	-	-	3	-	-	-	-	-	-	-	-	-
621	28	-	-	-	4	5	-	19	-	-	-	-	-
622	2	-	2	-	-	-	-	-	-	-	-	-	-
62	30	-	2	-	4	5	-	19	-	-	-	-	-
631	13	3	4	-	-	-	6	-	-	-	-	-	-
632	47	8	2	9	4	5	19	-	-	-	-	-	-
633	84	1	10	15	20	30	8	-	-	-	-	-	-
634	105	2	6	3	-	-	6	28	60	-	-	-	-
63	249	14	22	27	24	35	39	28	60	-	-	-	-
641	496	11	10	12	4	5	33	50	21	-	100	250	-
642	1.194	3	4	9	-	-	7	63	102	155	351	500	-
64	1.690	14	14	21	4	5	40	113	123	155	451	750	-
I	3.623	42	62	87	56	80	178	433	580	630	451	1.024	-
651	2.193	3	72	210	200	140	282	272	206	320	202	286	-
652	107	3	16	9	20	15	33	11	-	-	-	-	-
65	2.300	6	88	219	220	155	315	283	206	320	202	286	-
660	845	32	48	69	52	65	220	152	138	69	-	-	-
66	845	32	48	69	52	65	220	152	138	69	-	-	-
671	17	8	4	-	-	5	-	-	-	-	-	-	-
672	81	14	16	12	12	15	-	12	-	-	-	-	-
67	98	22	20	12	12	20	-	12	-	-	-	-	-
J	3.243	60	156	300	284	240	535	447	344	389	202	286	-
701	233	27	48	33	40	10	19	56	-	-	-	-	-
702	25	-	4	-	-	-	-	-	21	-	-	-	-
703	173	35	62	36	12	15	13	-	-	-	-	-	-
70	431	62	114	69	52	25	32	56	21	-	-	-	-
711	16	1	8	3	4	-	-	-	-	-	-	-	-
712	1	1	-	-	-	-	-	-	-	-	-	-	-
713	140	3	2	3	-	-	14	38	30	50	-	-	-
714	132	70	38	9	4	5	6	-	-	-	-	-	-
71	289	75	48	15	8	5	20	38	30	50	-	-	-
721	26	1	2	3	-	10	-	10	-	-	-	-	-
722	68	2	2	-	4	-	12	28	20	-	-	-	-
723	38	-	-	-	-	-	-	10	28	-	-	-	-
725	36	1	2	6	4	5	8	10	-	-	-	-	-
72	168	4	6	9	8	15	20	58	48	-	-	-	-
731	148	2	4	-	-	-	-	10	73	59	-	-	-
732	2	-	2	-	-	-	-	-	-	-	-	-	-

M.13. PERSONAS OCUPADAS EN LOCALES-ESTABLECIMIENTO SEGUN NIVEL DE EMPLEO Y ACTIVIDAD PRINCIPAL. (Continuación)

ACTIVIDAD PRINCIPAL	TOTAL	De 0 y 1 trabaj.	De 2 trabaj.	De 3 trabaj.	De 4 trabaj.	De 5 trabaj.	De 6 a 9 trabaj.	De 10 a 19 trabaj.	De 20 a 49 trabaj.	De 50 a 99 trabaj.	De 100 a 199 trabaj.	De 200 a 499 trabaj.	De 500 y más trabaj.
73	150	2	6	-	-	-	-	10	73	59	-	-	-
741	1.683	143	234	210	156	105	302	147	133	53	-	200	-
742	638	42	62	72	84	40	129	24	96	89	-	-	-
743	90	3	2	3	8	5	-	69	-	-	-	-	-
744	177	8	20	9	24	5	30	57	24	-	-	-	-
745	7	1	-	-	-	-	6	-	-	-	-	-	-
746	276	2	10	3	-	10	15	42	134	60	-	-	-
747	662	-	-	-	4	5	14	37	-	70	135	397	-
748	262	34	36	18	20	10	83	31	30	-	-	-	-
74	3.795	233	364	315	296	180	579	407	417	272	135	597	-
K	4.833	376	538	408	364	225	651	569	589	381	135	597	-
751	5.016	26	20	15	24	35	57	361	1.033	860	452	1.433	700
752	3.508	2	-	-	4	10	23	55	73	52	267	1.170	1.852
753	778	-	-	-	-	-	8	-	20	-	165	585	-
75	9.302	28	20	15	28	45	88	416	1.126	912	884	3.188	2.552
L	9.302	28	20	15	28	45	88	416	1.126	912	884	3.188	2.552
801	2.550	8	16	12	32	30	137	1.028	1.124	163	-	-	-
802	1.937	4	2	9	4	5	18	150	412	819	514	-	-
803	1.689	1	2	-	-	10	16	38	152	269	905	296	-
804	774	60	88	120	36	20	79	111	87	63	110	-	-
80	6.950	73	108	141	72	65	250	1.327	1.775	1.314	1.529	296	-
M	6.950	73	108	141	72	65	250	1.327	1.775	1.314	1.529	296	-
851	6.427	206	276	135	124	40	155	137	322	242	226	228	4.336
852	86	11	14	15	12	20	14	-	-	-	-	-	-
853	805	31	42	45	32	30	59	206	160	200	-	-	-
85	7.318	248	332	195	168	90	228	343	482	442	226	228	4.336
N	7.318	248	332	195	168	90	228	343	482	442	226	228	4.336
900	608	-	-	3	-	5	-	-	-	-	-	-	600
90	608	-	-	3	-	5	-	-	-	-	-	-	600
911	198	15	26	18	12	15	23	35	54	-	-	-	-
912	33	2	2	6	-	-	6	17	-	-	-	-	-
913	1.457	202	168	39	32	30	70	298	204	60	-	354	-
91	1.688	219	196	63	44	45	99	350	258	60	-	354	-
921	37	1	6	-	-	5	14	11	-	-	-	-	-
922	231	1	4	-	-	-	14	29	59	124	-	-	-
923	116	26	22	-	-	5	15	23	25	-	-	-	-
924	4	-	-	-	4	-	-	-	-	-	-	-	-
925	101	9	4	6	-	15	22	25	20	-	-	-	-
926	384	14	28	15	12	10	61	47	197	-	-	-	-
927	247	51	52	12	4	15	7	70	36	-	-	-	-
92	1.120	102	116	33	20	50	133	205	337	124	-	-	-
930	1.085	335	256	96	92	55	96	45	110	-	-	-	-
93	1.085	335	256	96	92	55	96	45	110	-	-	-	-
O	4.501	656	568	195	156	155	328	600	705	184	-	354	600
TOTAL	82.035	5.792	5.832	4.368	3.300	2.780	7.242	9.943	11.378	7.827	5.366	9.104	9.103

M.14. LOCALES AUXILIARES Y PERSONAS OCUPADAS SEGUN TIPO DE EDIFICIO Y CATEGORIA DEL LOCAL AUXILIAR.

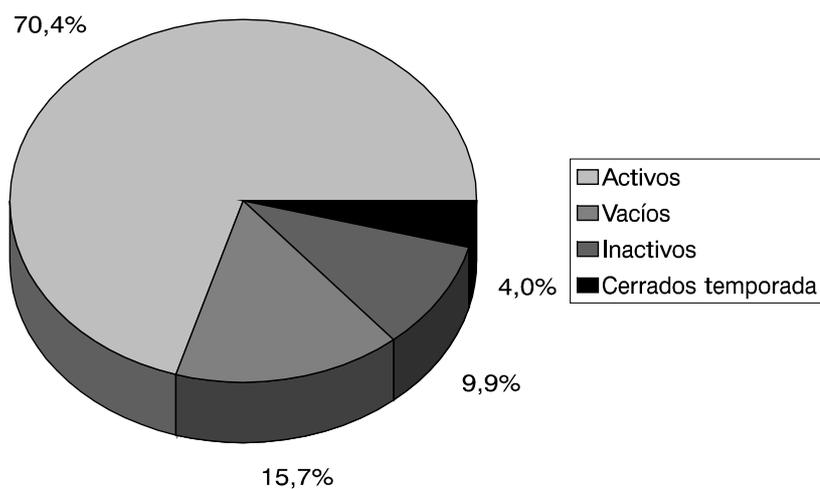
CATEGORIA	LOCALES AUXILIARES				PERSONAS OCUPADAS			
	TOTAL	En edificios o complejos de edificios destinados principalmente a:		En edificios o complejos de edificios no destinado vivienda	TOTAL	En edificios o complejos de edificios destinados principalmente a:		En edificios o complejos de edificios no destinado vivienda
		Vivienda familiar	Vivienda colectiva			Vivienda familiar	Vivienda colectiva	
Oficinas	121	80	-	41	1.144	586	-	558
Almacenes	231	136	-	95	583	157	-	426
Otros	38	21	-	17	78	36	-	42
TOTAL	390	237	-	153	1.805	779	-	1.026

CARTAGENA

C.1. LOCALES CENSADOS Y PERSONAS OCUPADAS SEGUN SITUACION, CATEGORIA Y TIPO DE EDIFICIO.

TIPOS DE EDIFICIO	LOCALES CENSADOS						PERSONAS OCUPADAS			
	TOTAL	ACTIVOS			Cerrados de temporada	Inactivos	Vacíos	TOTAL	En Locales Establecimiento	En Locales Auxiliares
		Total	Establecimiento	Auxiliares						
En edificios o complejos de edificios destinados principalmente a vivienda familiar	5.456	3.851	3.758	93	202	585	818	11.026	10.890	136
En edificios o complejos de edificios destinados principalmente a vivienda colectiva	109	70	68	2	22	3	14	2.153	2.128	25
En edificios o complejos de edificios no destinados principalmente a vivienda	3.506	2.468	2.384	84	140	308	590	22.800	22.542	258
TOTAL	9.071	6.389	6.210	179	364	896	1.422	35.979	35.560	419

G-C.1. DISTRIBUCION DE LOS LOCALES CENSADOS SEGUN SITUACION.



C.2. LOCALES ACTIVOS Y PERSONAS OCUPADAS SEGUN CATEGORIA Y COMUNIDAD AUTONOMA DONDE ESTA SITUADA LA SEDE CENTRAL DE LA EMPRESA.

COMUNIDAD AUTONOMA	LOCALES ACTIVOS			PERSONAS OCUPADAS		
	TOTAL	Establecimiento	Auxiliares	TOTAL	En locales Establecimiento	En locales Auxiliares
Región de Murcia	6.093	5.934	159	30.022	29.721	301
Andalucía	6	6	-	17	17	-
Aragón	2	1	1	12	7	5
Asturias (Principado de)	-	-	-	-	-	-
Baleares	2	2	-	3	3	-
Canarias	-	-	-	-	-	-
Cantabria	7	7	-	52	52	-
Castilla-La Mancha	-	-	-	-	-	-
Castilla-León	2	2	-	16	16	-
Cataluña	23	21	2	123	100	23
Comunidad Valenciana	46	44	2	731	711	20
Extremadura	-	-	-	-	-	-
Galicia	2	2	-	8	8	-
Madrid (Comunidad de)	195	181	14	4.876	4.808	68
Navarra (Com. Foral)	2	2	-	5	5	-
País Vasco	8	8	-	112	112	-
Ceuta Y Melilla	1	-	1	2	-	2
Otra Comunidad Autónoma	296	276	20	5.957	5.839	118
TOTAL	6.389	6.210	179	35.979	35.560	419

C.3. LOCALES ACTIVOS Y PERSONAS OCUPADAS SEGUN CATEGORIA Y ACTIVIDAD PRINCIPAL DEL LOCAL-ESTABLECIMIENTO O DE LA EMPRESA (LOCALES AUXILIARES).

ACTIVIDAD PRINCIPAL	LOCALES ACTIVOS			PERSONAS OCUPADAS		
	TOTAL	Establecimiento	Auxiliares	TOTAL	En locales Establecimiento	En locales Auxiliares
014	4	4	-	53	53	-
01	4	4	-	53	53	-
020	1	1	-	4	4	-
02	1	1	-	4	4	-
A	5	5	-	57	57	-
141	1	1	-	40	40	-
144	1	-	1	7	-	7
14	2	1	1	47	40	7
C	2	1	1	47	40	7
151	9	9	-	97	97	-
152	3	3	-	20	20	-
153	3	3	-	16	16	-
154	2	2	-	72	72	-
155	2	2	-	6	6	-
156	2	2	-	23	23	-
157	4	4	-	44	44	-
158	79	78	1	349	348	1
159	3	3	-	230	230	-
15	107	106	1	857	856	1
174	2	2	-	3	3	-
175	1	1	-	1	1	-
17	3	3	-	4	4	-
182	19	18	1	202	202	-
18	19	18	1	202	202	-
191	1	1	-	5	5	-
192	1	1	-	3	3	-
193	1	1	-	2	2	-
19	3	3	-	10	10	-
201	2	2	-	5	5	-
203	20	20	-	140	140	-
205	1	1	-	2	2	-
20	23	23	-	147	147	-
221	5	5	-	15	15	-
222	18	18	-	71	71	-
22	23	23	-	86	86	-
232	2	1	1	845	843	2
23	2	1	1	845	843	2
241	8	6	2	1.062	1.052	10
242	1	1	-	9	9	-
243	2	1	1	4	2	2
246	1	1	-	15	15	-
24	12	9	3	1.090	1.078	12
252	5	4	1	33	11	22
25	5	4	1	33	11	22
261	3	3	-	48	48	-
262	4	4	-	30	30	-
263	1	1	-	22	22	-
264	7	7	-	114	114	-
266	19	17	2	255	254	1
267	8	8	-	33	33	-
26	42	40	2	502	501	1
271	4	4	-	31	31	-
272	3	2	1	20	17	3
274	3	2	1	721	720	1
27	10	8	2	772	768	4
281	47	45	2	155	154	1
282	1	1	-	10	10	-
284	1	1	-	1	1	-
285	3	3	-	3	3	-

C.3. LOCALES ACTIVOS Y PERSONAS OCUPADAS SEGUN CATEGORIA Y ACTIVIDAD PRINCIPAL DEL LOCAL-ESTABLECIMIENTO O DE LA EMPRESA (LOCALES AUXILIARES).
(Continuación)

ACTIVIDAD PRINCIPAL	LOCALES ACTIVOS			PERSONAS OCUPADAS		
	TOTAL	Establecimiento	Auxiliares	TOTAL	En locales Establecimiento	En locales Auxiliares
286	7	7	-	13	13	-
287	9	9	-	133	133	-
28	68	66	2	315	314	1
291	3	3	-	42	42	-
292	15	14	1	196	190	6
293	7	7	-	24	24	-
295	11	11	-	112	112	-
29	36	35	1	374	368	6
300	3	3	-	3	3	-
30	3	3	-	3	3	-
311	1	1	-	29	29	-
315	8	8	-	20	20	-
316	3	2	1	6	6	-
31	12	11	1	55	55	-
321	1	1	-	1	1	-
32	1	1	-	1	1	-
331	3	3	-	10	10	-
332	2	1	1	33	19	14
33	5	4	1	43	29	14
342	2	2	-	31	31	-
34	2	2	-	31	31	-
351	12	11	1	84	83	1
35	12	11	1	84	83	1
361	69	66	3	228	226	2
362	1	1	-	10	10	-
365	3	3	-	21	21	-
36	73	70	3	259	257	2
371	1	1	-	19	19	-
37	1	1	-	19	19	-
D	462	442	20	5.732	5.666	66
401	4	3	1	271	267	4
402	2	2	-	59	59	-
40	6	5	1	330	326	4
410	4	4	-	167	167	-
41	4	4	-	167	167	-
E	10	9	1	497	493	4
451	3	2	1	33	31	2
452	56	48	8	867	849	18
453	60	51	9	430	392	38
454	32	29	3	147	141	6
455	2	2	-	28	28	-
45	153	132	21	1.505	1.441	64
F	153	132	21	1.505	1.441	64
501	57	56	1	577	576	1
502	194	193	1	699	699	-
503	24	23	1	103	103	-
504	45	43	2	116	116	-
505	29	29	-	152	152	-
50	349	344	5	1.647	1.646	1
511	8	7	1	49	48	1
512	15	14	1	49	47	2
513	96	89	7	676	621	55
514	53	46	7	276	272	4
515	86	76	10	431	405	26
516	51	50	1	384	384	-
517	6	6	-	22	22	-
51	315	288	27	1.887	1.799	88

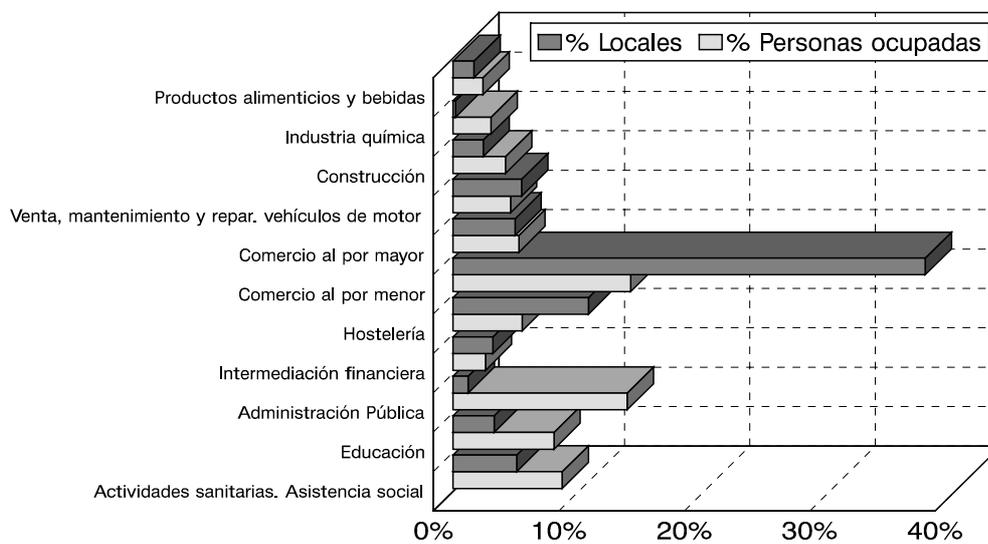
C.3. LOCALES ACTIVOS Y PERSONAS OCUPADAS SEGUN CATEGORIA Y ACTIVIDAD PRINCIPAL DEL LOCAL-ESTABLECIMIENTO O DE LA EMPRESA (LOCALES AUXILIARES).
(Continuación)

ACTIVIDAD PRINCIPAL	LOCALES ACTIVOS			PERSONAS OCUPADAS		
	TOTAL	Establecimiento	Auxiliares	TOTAL	En locales Establecimiento	En locales Auxiliares
521	127	123	4	901	895	6
522	809	803	6	1.211	1.209	2
523	107	106	1	259	259	-
524	1.292	1.238	54	2.581	2.531	50
525	2	2	-	2	2	-
526	1	1	-	1	1	-
527	67	67	-	135	135	-
52	2.405	2.340	65	5.090	5.032	58
G	3.069	2.972	97	8.624	8.477	147
551	23	23	-	251	251	-
552	7	7	-	37	37	-
553	223	220	3	722	721	1
554	431	429	2	811	811	-
555	5	5	-	160	160	-
55	689	684	5	1.981	1.980	1
H	689	684	5	1.981	1.980	1
601	4	4	-	82	82	-
602	47	45	2	510	504	6
603	1	1	-	3	3	-
60	52	50	2	595	589	6
611	1	1	-	6	6	-
61	1	1	-	6	6	-
631	5	5	-	92	92	-
632	31	30	1	544	523	21
633	10	10	-	24	24	-
634	18	15	3	118	108	10
63	64	60	4	778	747	31
641	14	11	3	218	210	8
642	18	16	2	183	180	3
64	32	27	5	401	390	11
I	149	138	11	1.780	1.732	48
651	114	114	-	694	694	-
652	1	1	-	3	3	-
65	115	115	-	697	697	-
660	81	81	-	209	209	-
66	81	81	-	209	209	-
671	1	1	-	13	13	-
672	5	5	-	8	8	-
67	6	6	-	21	21	-
J	202	202	-	927	927	-
701	25	24	1	106	103	3
702	5	5	-	29	29	-
703	45	45	-	151	151	-
70	75	74	1	286	283	3
711	11	10	1	22	21	1
713	7	5	2	86	80	6
714	72	72	-	87	87	-
71	90	87	3	195	188	7
721	1	1	-	7	7	-
722	1	1	-	3	3	-
725	2	2	-	16	16	-
72	4	4	-	26	26	-
731	1	1	-	13	13	-
732	1	1	-	1	1	-
73	2	2	-	14	14	-
741	160	160	-	483	483	-

C.3. LOCALES ACTIVOS Y PERSONAS OCUPADAS SEGUN CATEGORIA Y ACTIVIDAD PRINCIPAL DEL LOCAL-ESTABLECIMIENTO O DE LA EMPRESA (LOCALES AUXILIARES).
(Continuación)

ACTIVIDAD PRINCIPAL	LOCALES ACTIVOS			PERSONAS OCUPADAS		
	TOTAL	Establecimiento	Auxiliares	TOTAL	En locales Establecimiento	En locales Auxiliares
742	55	55	-	216	216	-
743	6	6	-	41	41	-
744	8	8	-	31	31	-
745	2	2	-	43	43	-
746	11	11	-	183	183	-
747	9	8	1	90	88	2
748	34	34	-	168	168	-
74	285	284	1	1.255	1.253	2
K	456	451	5	1.776	1.764	12
751	27	24	3	746	742	4
752	46	39	7	4.183	4.128	55
753	4	3	1	65	64	1
75	77	66	11	4.994	4.934	60
L	77	66	11	4.994	4.934	60
801	107	107	-	1.461	1.461	-
802	19	19	-	743	743	-
803	5	5	-	283	283	-
804	78	78	-	408	408	-
80	209	209	-	2.895	2.895	-
M	209	209	-	2.895	2.895	-
851	252	252	-	2.702	2.702	-
852	8	8	-	13	13	-
853	64	63	1	415	414	1
85	324	323	1	3.130	3.129	1
N	324	323	1	3.130	3.129	1
900	5	5	-	723	723	-
90	5	5	-	723	723	-
911	16	15	1	108	106	2
912	6	6	-	23	23	-
913	173	170	3	317	317	-
91	195	191	4	448	446	2
921	4	4	-	18	18	-
922	1	1	-	17	17	-
923	13	12	1	72	67	5
925	11	11	-	40	40	-
926	36	36	-	160	160	-
927	57	57	-	160	160	-
92	122	121	1	467	462	5
930	260	259	1	396	394	2
93	260	259	1	396	394	2
O	582	576	6	2.034	2.025	9
TOTAL	6.389	6.210	179	35.979	35.560	419

G-C.2. DISTRIBUCION DE LOS LOCALES ACTIVOS Y PERSONAS OCUPADAS SEGUN ACTIVIDAD PRINCIPAL DEL LOCAL-ESTABLECIMIENTO O DE LA EMPRESA (LOCALES AUXILIARES)



C.4. LOCALES ACTIVOS, DEPENDIENTES DE EMPRESAS CON SEDE CENTRAL EN OTRA COMUNIDAD AUTONOMA, Y PERSONAS OCUPADAS SEGUN CATEGORIA Y ACTIVIDAD PRINCIPAL DEL LOCAL-ESTABLECIMIENTO O DE LA EMPRESA (LOCALES AUXILIARES).

ACTIVIDAD PRINCIPAL	LOCALES ACTIVOS			PERSONAS OCUPADAS		
	TOTAL	Establecimiento	Auxiliares	TOTAL	En locales Establecimiento	En locales Auxiliares
15	1	1	-	64	64	-
22	2	2	-	7	7	-
23	2	1	1	845	843	2
24	6	3	3	821	809	12
26	1	1	-	3	3	-
27	3	2	1	721	720	1
28	1	1	-	39	39	-
29	3	3	-	35	35	-
36	1	1	-	2	2	-
D	20	15	5	2.537	2.522	15
40	6	5	1	330	326	4
41	1	1	-	1	1	-
E	7	6	1	331	327	4
45	6	4	2	67	59	8
F	6	4	2	67	59	8
50	13	13	-	133	133	-
51	24	19	5	294	242	52
52	31	31	-	622	622	-
G	68	63	5	1.049	997	52
55	6	6	-	135	135	-
H	6	6	-	135	135	-
60	8	7	1	60	55	5
63	6	5	1	38	17	21
64	12	8	4	89	79	10
I	26	20	6	187	151	36
65	82	82	-	550	550	-
66	37	37	-	90	90	-
67	1	1	-	2	2	-
J	120	120	-	642	642	-
70	5	4	1	13	10	3
71	2	2	-	3	3	-
72	1	1	-	3	3	-
74	7	7	-	108	108	-
K	15	14	1	127	124	3
80	5	5	-	110	110	-
M	5	5	-	110	110	-
85	8	8	-	137	137	-
N	8	8	-	137	137	-
90	2	2	-	590	590	-
91	3	3	-	3	3	-
92	10	10	-	42	42	-
O	15	15	-	635	635	-
TOTAL	296	276	20	5.957	5.839	118

C.5. LOCALES ACTIVOS Y PERSONAS OCUPADAS SEGUN CATEGORIA Y NIVEL DE EMPLEO.

NIVEL DE EMPLEO	LOCALES ACTIVOS			PERSONAS OCUPADAS		
	TOTAL	Establecimiento	Auxiliares	TOTAL	En locales Establecimiento	En locales Auxiliares
De 0 y 1 trabajadores	2.984	2.871	113	2.907	2.871	36
De 2 trabajadores	1.242	1.220	22	2.484	2.440	44
De 3 trabajadores	650	638	12	1.950	1.914	36
De 4 trabajadores	317	311	6	1.268	1.244	24
De 5 trabajadores	246	239	7	1.230	1.195	35
De 6 a 9 trabajadores	412	404	8	2.942	2.889	53
De 10 a 19 trabajadores	278	270	8	3.720	3.596	124
De 20 a 49 trabajadores	177	174	3	5.176	5.109	67
De 50 a 99 trabajadores	52	52	-	3.557	3.557	-
De 100 a 199 trabajadores	11	11	-	1.486	1.486	-
De 200 a 499 trabajadores	15	15	-	4.731	4.731	-
De 500 y más trabajadores	5	5	-	4.528	4.528	-
TOTAL	6.389	6.210	179	35.979	35.560	419

C.6. LOCALES ACTIVOS Y PERSONAS OCUPADAS SEGUN CATEGORIA Y DEPENDENCIA.

DEPENDENCIA	LOCALES ACTIVOS			PERSONAS OCUPADAS		
	TOTAL	Establecimiento	Auxiliares	TOTAL	En locales Establecimiento	En locales Auxiliares
Locales independientes	4.421	4.412	9	12.820	12.801	19
Sede o casa central	548	524	24	3.857	3.770	87
Locales dependientes	1.420	1.274	146	19.302	18.989	313
Locales interdependientes	1.968	1.798	170	23.159	22.759	400
TOTAL	6.389	6.210	179	35.979	35.560	419

C.7. LOCALES ACTIVOS Y PERSONAS OCUPADAS SEGUN DEPENDENCIA Y ACTIVIDAD PRINCIPAL DEL LOCAL-ESTABLECIMIENTO O DE LA EMPRESA (LOCALES AUXILIARES).

ACTIVIDAD PRINCIPAL	LOCALES ACTIVOS				PERSONAS OCUPADAS			
	TOTAL	Independientes	Interdependientes		TOTAL	Independientes	Interdependientes	
			Sede central	Dependientes			Sede central	Dependientes
01	4	3	-	1	53	52	-	1
02	1	-	-	1	4	-	-	4
A	5	3	-	2	57	52	-	5
14	2	1	-	1	47	7	-	40
C	2	1	-	1	47	7	-	40
15	107	74	26	7	857	500	253	104
17	3	3	-	-	4	4	-	-
18	19	13	3	3	202	93	101	8
19	3	3	-	-	10	10	-	-
20	23	21	2	-	147	133	14	-
22	23	18	1	4	86	70	2	14
23	2	-	-	2	845	-	-	845
24	12	6	-	6	1.090	269	-	821
25	5	4	1	-	33	11	22	-
26	42	29	5	8	502	405	51	46
27	10	3	1	6	772	11	9	752
28	68	58	5	5	315	227	17	71
29	36	23	1	12	374	220	10	144
30	3	2	-	1	3	2	-	1
31	12	7	3	2	55	45	9	1
32	1	1	-	-	1	1	-	-
33	5	3	1	1	43	10	19	14
34	2	2	-	-	31	31	-	-
35	12	10	1	1	84	73	1	10
36	73	59	7	7	259	224	22	13
37	1	-	1	-	19	-	19	-
D	462	339	58	65	5.732	2.339	549	2.844
40	6	-	-	6	330	-	-	330
41	4	1	-	3	167	15	-	152
E	10	1	-	9	497	15	-	482
45	153	104	20	29	1.505	936	377	192
F	153	104	20	29	1.505	936	377	192
50	349	238	46	65	1.647	740	442	465
51	315	188	48	79	1.887	948	425	514
52	2.405	1.864	208	333	5.090	3.081	758	1.251
G	3.069	2.290	302	477	8.624	4.769	1.625	2.230
55	689	562	61	66	1.981	1.252	299	430
H	689	562	61	66	1.981	1.252	299	430
60	52	30	7	15	595	337	107	151
61	1	-	-	1	6	-	-	6
63	64	31	8	25	778	206	101	471
64	32	9	-	23	401	59	-	342
I	149	70	15	64	1.780	602	208	970
65	115	-	-	115	697	-	-	697
66	81	39	2	40	209	102	8	99
67	6	4	-	2	21	16	-	5
J	202	43	2	157	927	118	8	801
70	75	57	7	11	286	182	55	49
71	90	58	10	22	195	114	51	30
72	4	-	1	3	26	-	7	19
73	2	1	-	1	14	1	-	13

C.7. LOCALES ACTIVOS Y PERSONAS OCUPADAS SEGUN DEPENDENCIA Y ACTIVIDAD PRINCIPAL DEL LOCAL-ESTABLECIMIENTO O DE LA EMPRESA (LOCALES AUXILIARES). (Continuación)

ACTIVIDAD PRINCIPAL	LOCALES ACTIVOS				PERSONAS OCUPADAS			
	TOTAL	Independientes	Interdependientes		TOTAL	Independientes	Interdependientes	
			Sede central	Dependientes			Sede central	Dependientes
74	285	233	22	30	1.255	855	94	306
K	456	349	40	67	1.776	1.152	207	417
75	77	1	1	75	4.994	46	264	4.684
L	77	1	1	75	4.994	46	264	4.684
80	209	66	16	127	2.895	277	149	2.469
M	209	66	16	127	2.895	277	149	2.469
85	324	206	13	105	3.130	569	81	2.480
N	324	206	13	105	3.130	569	81	2.480
90	5	2	-	3	723	3	-	720
91	195	71	4	120	448	167	23	258
92	122	77	6	39	467	171	39	257
93	260	236	10	14	396	345	28	23
O	582	386	20	176	2.034	686	90	1.258
TOTAL	6.389	4.421	548	1.420	35.979	12.820	3.857	19.302

C.8. LOCALES ACTIVOS Y PERSONAS OCUPADAS SEGUN TIPO DE EDIFICIO, CATEGORIA DEL LOCAL Y ACTIVIDAD PRINCIPAL DEL LOCAL-ESTABLECIMIENTO O DE LA EMPRESA (LOCALES AUXILIARES).

ACTIVIDAD PRINCIPAL	LOCALES ACTIVOS				PERSONAS OCUPADAS			
	TOTAL	En edificios o complejos de edificios destinados principalmente a:		En edificios o complejos de edificios no destinado vivienda	TOTAL	En edificios o complejos de edificios destinados principalmente a:		En edificios o complejos de edificios no destinado vivienda
		Vivienda familiar	Vivienda colectiva			Vivienda familiar	Vivienda colectiva	

LOCALES-ESTABLECIMIENTO

01	4	3	-	1	53	32	-	21
02	1	1	-	-	4	4	-	-
A	5	4	-	1	57	36	-	21
14	1	-	-	1	40	-	-	40
B	1	-	-	1	40	-	-	40
15	106	58	1	47	856	282	3	571
17	3	1	-	2	4	1	-	3
18	18	13	-	5	202	69	-	133
19	3	2	-	1	10	5	-	5
20	23	4	-	19	147	18	-	129
22	23	18	-	5	86	71	-	15
23	1	-	-	1	843	-	-	843
24	9	-	-	9	1.078	-	-	1.078
25	4	1	-	3	11	3	-	8
26	40	9	-	31	501	38	-	463
27	8	-	-	8	768	-	-	768
28	66	19	-	47	314	45	-	269
29	35	10	-	25	368	55	-	313
30	3	3	-	-	3	3	-	-
31	11	5	-	6	55	17	-	38
32	1	1	-	-	1	1	-	-
33	4	3	-	1	29	10	-	19
34	2	-	-	2	31	-	-	31
35	11	2	-	9	83	4	-	79
36	70	36	-	34	257	86	-	171
37	1	-	-	1	19	-	-	19
D	442	185	1	256	5.666	708	3	4.955
40	5	-	-	5	326	-	-	326
41	4	1	-	3	167	15	-	152
E	9	1	-	8	493	15	-	478
45	132	76	-	56	1.441	812	-	629
F	132	76	-	56	1.441	812	-	629
50	344	144	-	200	1.646	456	-	1.190
51	288	118	-	170	1.799	490	-	1.309
52	2.340	1.656	5	679	5.032	3.454	12	1.566
G	2.972	1.918	5	1.049	8.477	4.400	12	4.065
55	684	421	25	238	1.980	1.004	279	697
H	684	421	25	238	1.980	1.004	279	697
60	50	26	-	24	589	239	-	350
61	1	-	-	1	6	-	-	6
63	60	36	1	23	747	154	3	590
64	27	15	-	12	390	153	-	237
I	138	77	1	60	1.732	546	3	1.183
65	115	76	-	39	697	434	-	263
66	81	64	-	17	209	177	-	32

C.8. LOCALES ACTIVOS Y PERSONAS OCUPADAS SEGUN TIPO DE EDIFICIO, CATEGORIA DEL LOCAL Y ACTIVIDAD PRINCIPAL DEL LOCAL-ESTABLECIMIENTO O DE LA EMPRESA (LOCALES AUXILIARES). (Continuación)

ACTIVIDAD PRINCIPAL	LOCALES ACTIVOS				PERSONAS OCUPADAS			
	TOTAL	En edificios o complejos de edificios destinados principalmente a:		En edificios o complejos de edificios no destinado vivienda	TOTAL	En edificios o complejos de edificios destinados principalmente a:		En edificios o complejos de edificios no destinado vivienda
		Vivienda familiar	Vivienda colectiva			Vivienda familiar	Vivienda colectiva	
67	6	3	-	3	21	6	-	15
J	202	143	-	59	927	617	-	310
70	74	43	3	28	283	189	3	91
71	87	63	-	24	188	84	-	104
72	4	3	-	1	26	19	-	7
73	2	1	-	1	14	1	-	13
74	284	205	1	78	1.253	769	4	480
K	451	315	4	132	1.764	1.062	7	695
75	66	12	14	40	4.934	142	1.638	3.154
L	66	12	14	40	4.934	142	1.638	3.154
80	209	76	4	129	2.895	359	49	2.487
M	209	76	4	129	2.895	359	49	2.487
85	323	206	9	108	3.129	490	101	2.538
N	323	206	9	108	3.129	490	101	2.538
90	5	2	-	3	723	3	-	720
91	191	52	3	136	446	202	10	234
92	121	60	1	60	462	184	23	255
93	259	210	1	48	394	310	3	81
O	576	324	5	247	2.025	699	36	1.290
Total locales-establecim.	6.210	3.758	68	2.384	35.560	10.890	2.128	22.542
LOCALES AUXILIARES								
14	1	1	-	-	7	7	-	-
C	1	1	-	-	7	7	-	-
15	1	1	-	-	1	1	-	-
18	1	-	-	1	-	-	-	-
23	1	1	-	-	2	2	-	-
24	3	2	-	1	12	10	-	2
25	1	-	-	1	22	-	-	22
26	2	1	-	1	1	1	-	-
27	2	1	-	1	4	1	-	3
28	2	-	-	2	1	-	-	1
29	1	-	-	1	6	-	-	6
31	1	-	-	1	-	-	-	-
33	1	1	-	-	14	14	-	-
35	1	1	-	-	1	1	-	-
36	3	1	-	2	2	-	-	2
D	20	9	-	11	66	30	-	36
40	1	1	-	-	4	4	-	-
E	1	1	-	-	4	4	-	-
45	21	11	-	10	64	18	-	46
F	21	11	-	10	64	18	-	46
50	5	4	-	1	1	-	-	1

C.8. LOCALES ACTIVOS Y PERSONAS OCUPADAS SEGUN TIPO DE EDIFICIO, CATEGORIA DEL LOCAL Y ACTIVIDAD PRINCIPAL DEL LOCAL-ESTABLECIMIENTO O DE LA EMPRESA (LOCALES AUXILIARES). (Continuación)

ACTIVIDAD PRINCIPAL	LOCALES ACTIVOS				PERSONAS OCUPADAS			
	TOTAL	En edificios o complejos de edificios destinados principalmente a:		En edificios o complejos de edificios no destinado vivienda	TOTAL	En edificios o complejos de edificios destinados principalmente a:		En edificios o complejos de edificios no destinado vivienda
		Vivienda familiar	Vivienda colectiva			Vivienda familiar	Vivienda colectiva	
51	27	7	-	20	88	9	-	79
52	65	43	-	22	58	44	-	14
G	97	54	-	43	147	53	-	94
55	5	4	-	1	1	1	-	-
H	5	4	-	1	1	1	-	-
60	2	-	-	2	6	-	-	6
63	4	-	-	4	31	-	-	31
64	5	3	-	2	11	7	-	4
I	11	3	-	8	48	7	-	41
70	1	1	-	-	3	3	-	-
71	3	2	-	1	7	5	-	2
74	1	1	-	-	2	2	-	-
K	5	4	-	1	12	10	-	2
75	11	1	2	8	60	1	25	34
L	11	1	2	8	60	1	25	34
85	1	1	-	-	1	1	-	-
N	1	1	-	-	1	1	-	-
91	4	3	-	1	2	2	-	-
92	1	-	-	1	5	-	-	5
93	1	1	-	-	2	2	-	-
O	6	4	-	2	9	4	-	5
Total locales auxiliares	179	93	2	84	419	136	25	258
TOTAL	6.389	3.851	70	2.468	35.979	11.026	2.153	22.800

C.9. LOCALES ACTIVOS SEGUN NIVEL DE EMPLEO Y ACTIVIDAD PRINCIPAL DEL LOCAL-ESTABLECIMIENTO O DE LA EMPRESA (LOCALES AUXILIARES).

ACTIVIDAD PRINCIPAL	TOTAL	De 0 y 1 trabaj.	De 2 trabaj.	De 3 trabaj.	De 4 trabaj.	De 5 trabaj.	De 6 a 9 trabaj.	De 10 a 19 trabaj.	De 20 a 49 trabaj.	De 50 a 99 trabaj.	De 100 a 199 trabaj.	De 200 a 499 trabaj.	De 500 y más trabaj.
014	4	1	-	-	-	-	1	-	2	-	-	-	-
01	4	1	-	-	-	-	1	-	2	-	-	-	-
020	1	-	-	-	1	-	-	-	-	-	-	-	-
02	1	-	-	-	1	-	-	-	-	-	-	-	-
A	5	1	-	-	1	-	1	-	2	-	-	-	-
141	1	-	-	-	-	-	-	-	1	-	-	-	-
144	1	-	-	-	-	-	1	-	-	-	-	-	-
14	2	-	-	-	-	-	1	-	1	-	-	-	-
C	2	-	-	-	-	-	1	-	1	-	-	-	-
151	9	-	1	2	1	2	-	1	2	-	-	-	-
152	3	1	-	-	-	-	1	1	-	-	-	-	-
153	3	1	-	-	-	-	2	-	-	-	-	-	-
154	2	-	-	-	-	-	1	-	-	1	-	-	-
155	2	-	-	2	-	-	-	-	-	-	-	-	-
156	2	1	-	-	-	-	-	-	1	-	-	-	-
157	4	1	-	1	-	-	1	-	1	-	-	-	-
158	79	10	19	16	9	9	11	4	1	-	-	-	-
159	3	-	-	-	-	-	-	1	1	-	1	-	-
15	107	14	20	21	10	11	16	7	6	1	1	-	-
174	2	1	1	-	-	-	-	-	-	-	-	-	-
175	1	1	-	-	-	-	-	-	-	-	-	-	-
17	3	2	1	-	-	-	-	-	-	-	-	-	-
182	19	7	3	1	2	1	1	1	1	2	-	-	-
18	19	7	3	1	2	1	1	1	1	2	-	-	-
191	1	-	-	-	-	1	-	-	-	-	-	-	-
192	1	-	-	1	-	-	-	-	-	-	-	-	-
193	1	-	1	-	-	-	-	-	-	-	-	-	-
19	3	-	1	1	-	1	-	-	-	-	-	-	-
201	2	1	-	-	1	-	-	-	-	-	-	-	-
203	20	4	1	1	3	2	1	8	-	-	-	-	-
205	1	-	1	-	-	-	-	-	-	-	-	-	-
20	23	5	2	1	4	2	1	8	-	-	-	-	-
221	5	3	-	-	-	-	2	-	-	-	-	-	-
222	18	5	4	3	1	1	2	2	-	-	-	-	-
22	23	8	4	3	1	1	4	2	-	-	-	-	-
232	2	-	1	-	-	-	-	-	-	-	-	-	1
23	2	-	1	-	-	-	-	-	-	-	-	-	1
241	8	1	1	-	-	-	2	1	-	-	-	3	-
242	1	-	-	-	-	-	1	-	-	-	-	-	-
243	2	-	2	-	-	-	-	-	-	-	-	-	-
246	1	-	-	-	-	-	-	1	-	-	-	-	-
24	12	1	3	-	-	-	3	2	-	-	-	3	-
252	5	-	2	1	1	-	-	-	1	-	-	-	-
25	5	-	2	1	1	-	-	-	1	-	-	-	-
261	3	1	-	-	-	-	-	1	1	-	-	-	-
262	4	-	-	2	-	-	1	1	-	-	-	-	-
263	1	-	-	-	-	-	-	-	1	-	-	-	-
264	7	-	-	-	-	-	1	4	2	-	-	-	-
266	19	4	1	2	1	1	3	3	3	1	-	-	-
267	8	1	1	3	-	-	3	-	-	-	-	-	-
26	42	6	2	7	1	1	8	9	7	1	-	-	-
271	4	-	1	-	1	1	-	-	1	-	-	-	-
272	3	-	-	1	-	-	2	-	-	-	-	-	-
274	3	1	-	-	-	-	-	-	-	-	-	2	-
27	10	1	1	1	1	1	2	-	1	-	-	2	-
281	47	19	7	7	4	3	6	-	1	-	-	-	-
282	1	-	-	-	-	-	-	1	-	-	-	-	-
284	1	1	-	-	-	-	-	-	-	-	-	-	-
285	3	3	-	-	-	-	-	-	-	-	-	-	-
286	7	3	2	2	-	-	-	-	-	-	-	-	-
287	9	1	1	-	1	-	1	2	3	-	-	-	-
28	68	27	10	9	5	3	7	3	4	-	-	-	-
291	3	-	-	-	1	-	1	-	1	-	-	-	-
292	15	1	2	2	-	1	2	4	3	-	-	-	-
293	7	1	3	-	1	-	2	-	-	-	-	-	-
295	11	-	-	1	2	1	2	3	2	-	-	-	-

C.9. LOCALES ACTIVOS SEGUN NIVEL DE EMPLEO Y ACTIVIDAD PRINCIPAL DEL LOCAL-ESTABLECIMIENTO O DE LA EMPRESA (LOCALES AUXILIARES). (Continuación)

ACTIVIDAD PRINCIPAL	TOTAL	De 0 y 1 trabaj.	De 2 trabaj.	De 3 trabaj.	De 4 trabaj.	De 5 trabaj.	De 6 a 9 trabaj.	De 10 a 19 trabaj.	De 20 a 49 trabaj.	De 50 a 99 trabaj.	De 100 a 199 trabaj.	De 200 a 499 trabaj.	De 500 y más trabaj.
29	36	2	5	3	4	2	7	7	6	-	-	-	-
300	3	3	-	-	-	-	-	-	-	-	-	-	-
30	3	3	-	-	-	-	-	-	-	-	-	-	-
311	1	-	-	-	-	-	-	-	1	-	-	-	-
315	8	3	3	1	-	-	1	-	-	-	-	-	-
316	3	1	1	-	1	-	-	-	-	-	-	-	-
31	12	4	4	1	1	-	1	-	1	-	-	-	-
321	1	1	-	-	-	-	-	-	-	-	-	-	-
32	1	1	-	-	-	-	-	-	-	-	-	-	-
331	3	1	1	-	-	-	1	-	-	-	-	-	-
332	2	-	-	-	-	-	-	2	-	-	-	-	-
33	5	1	1	-	-	-	1	2	-	-	-	-	-
342	2	-	-	-	-	-	-	1	1	-	-	-	-
34	2	-	-	-	-	-	-	1	1	-	-	-	-
351	12	1	4	1	1	-	1	3	1	-	-	-	-
35	12	1	4	1	1	-	1	3	1	-	-	-	-
361	69	28	10	10	3	8	7	2	1	-	-	-	-
362	1	-	-	-	-	-	-	1	-	-	-	-	-
365	3	-	1	-	-	-	1	1	-	-	-	-	-
36	73	28	11	10	3	8	8	4	1	-	-	-	-
371	1	-	-	-	-	-	-	1	-	-	-	-	-
37	1	-	-	-	-	-	-	1	-	-	-	-	-
D	462	111	75	60	34	31	60	50	30	4	1	5	1
401	4	-	-	-	1	-	-	-	1	1	1	-	-
402	2	-	-	1	-	-	-	-	-	1	-	-	-
40	6	-	-	1	1	-	-	-	1	2	1	-	-
410	4	1	-	-	-	-	-	1	1	-	1	-	-
41	4	1	-	-	-	-	-	1	1	-	1	-	-
E	10	1	-	1	1	-	-	1	2	2	2	-	-
451	3	1	1	-	-	-	-	-	1	-	-	-	-
452	56	4	7	4	4	5	11	10	7	3	-	1	-
453	60	16	7	5	5	7	10	6	3	1	-	-	-
454	32	9	9	4	1	1	4	3	1	-	-	-	-
455	2	-	-	1	-	-	-	-	1	-	-	-	-
45	153	30	24	14	10	13	25	19	13	4	-	1	-
F	153	30	24	14	10	13	25	19	13	4	-	1	-
501	57	21	8	2	3	3	7	4	6	3	-	-	-
502	194	51	52	36	8	14	22	8	3	-	-	-	-
503	24	5	3	4	3	4	3	2	-	-	-	-	-
504	45	32	3	5	1	-	3	-	1	-	-	-	-
505	29	2	4	7	4	2	7	2	1	-	-	-	-
50	349	111	70	54	19	23	42	16	11	3	-	-	-
511	8	3	-	-	2	-	1	2	-	-	-	-	-
512	15	2	5	5	1	1	-	1	-	-	-	-	-
513	96	20	21	9	7	7	16	9	5	2	-	-	-
514	53	19	8	9	3	1	6	2	5	-	-	-	-
515	86	24	20	11	7	9	10	2	2	-	1	-	-
516	51	11	6	5	4	1	16	5	2	1	-	-	-
517	6	1	1	2	-	-	2	-	-	-	-	-	-
51	315	80	61	41	24	19	51	21	14	3	1	-	-
521	127	57	23	11	12	3	11	3	5	1	-	1	-
522	809	588	142	44	14	8	9	3	1	-	-	-	-
523	107	30	33	24	12	5	3	-	-	-	-	-	-
524	1.292	774	270	108	47	24	46	20	3	-	-	-	-
525	2	2	-	-	-	-	-	-	-	-	-	-	-
526	1	1	-	-	-	-	-	-	-	-	-	-	-
527	67	42	13	2	4	3	2	1	-	-	-	-	-
52	2.405	1.494	481	189	89	43	71	27	9	1	-	1	-
G	3.069	1.685	612	284	132	85	164	64	34	7	1	1	-
551	23	8	1	2	1	2	3	1	4	1	-	-	-
552	7	2	2	-	-	1	1	1	-	-	-	-	-
553	223	66	56	41	13	11	26	10	-	-	-	-	-
554	431	238	117	34	18	13	6	5	-	-	-	-	-
555	5	-	-	-	2	-	-	2	-	-	1	-	-

C.9. LOCALES ACTIVOS SEGUN NIVEL DE EMPLEO Y ACTIVIDAD PRINCIPAL DEL LOCAL-ESTABLECIMIENTO O DE LA EMPRESA (LOCALES AUXILIARES). (Continuación)

ACTIVIDAD PRINCIPAL	TOTAL	De 0 y 1 trabaj.	De 2 trabaj.	De 3 trabaj.	De 4 trabaj.	De 5 trabaj.	De 6 a 9 trabaj.	De 10 a 19 trabaj.	De 20 a 49 trabaj.	De 50 a 99 trabaj.	De 100 a 199 trabaj.	De 200 a 499 trabaj.	De 500 y más trabaj.
55	689	314	176	77	34	27	36	19	4	1	1	-	-
H	689	314	176	77	34	27	36	19	4	1	1	-	-
601	4	1	-	1	-	-	-	-	2	-	-	-	-
602	47	7	5	1	6	6	5	11	4	2	-	-	-
603	1	-	-	1	-	-	-	-	-	-	-	-	-
60	52	8	5	3	6	6	5	11	6	2	-	-	-
611	1	-	-	-	-	-	1	-	-	-	-	-	-
61	1	-	-	-	-	-	1	-	-	-	-	-	-
631	5	2	-	-	-	1	1	-	-	1	-	-	-
632	31	12	5	1	-	2	3	1	5	1	-	1	-
633	10	3	2	4	-	1	-	-	-	-	-	-	-
634	18	2	1	5	1	3	2	2	2	-	-	-	-
63	64	19	8	10	1	7	6	3	7	2	-	1	-
641	14	2	3	3	2	-	1	1	1	-	1	-	-
642	18	6	3	1	1	-	1	4	1	1	-	-	-
64	32	8	6	4	3	-	2	5	2	1	1	-	-
I	149	35	19	17	10	13	14	19	15	5	1	1	-
651	114	2	23	28	15	12	21	5	8	-	-	-	-
652	1	-	-	1	-	-	-	-	-	-	-	-	-
65	115	2	23	29	15	12	21	5	8	-	-	-	-
660	81	26	24	15	7	2	7	-	-	-	-	-	-
66	81	26	24	15	7	2	7	-	-	-	-	-	-
671	1	-	-	-	-	-	-	1	-	-	-	-	-
672	5	3	1	1	-	-	-	-	-	-	-	-	-
67	6	3	1	1	-	-	-	1	-	-	-	-	-
J	202	31	48	45	22	14	28	6	8	-	-	-	-
701	25	10	4	2	2	2	2	2	1	-	-	-	-
702	5	1	2	1	-	-	-	-	1	-	-	-	-
703	45	14	16	4	3	1	3	3	1	-	-	-	-
70	75	25	22	7	5	3	5	5	3	-	-	-	-
711	11	4	3	4	-	-	-	-	-	-	-	-	-
713	7	-	3	-	1	1	-	-	2	-	-	-	-
714	72	61	9	-	2	-	-	-	-	-	-	-	-
71	90	65	15	4	3	1	-	-	2	-	-	-	-
721	1	-	-	-	-	-	1	-	-	-	-	-	-
722	1	-	-	1	-	-	-	-	-	-	-	-	-
725	2	-	-	1	-	-	-	1	-	-	-	-	-
72	4	-	-	2	-	-	1	1	-	-	-	-	-
731	1	-	-	-	-	-	-	1	-	-	-	-	-
732	1	1	-	-	-	-	-	-	-	-	-	-	-
73	2	1	-	-	-	-	-	1	-	-	-	-	-
741	160	58	31	27	13	14	11	5	1	-	-	-	-
742	55	16	12	11	7	1	6	-	2	-	-	-	-
743	6	-	-	1	1	-	3	1	-	-	-	-	-
744	8	-	2	2	2	-	2	-	-	-	-	-	-
745	2	-	1	-	-	-	-	-	1	-	-	-	-
746	11	2	1	-	-	1	1	3	2	1	-	-	-
747	9	-	2	1	-	1	2	1	2	-	-	-	-
748	34	15	4	3	1	5	4	-	1	1	-	-	-
74	285	91	53	45	24	22	29	10	9	2	-	-	-
K	456	182	90	58	32	26	35	17	14	2	-	-	-
751	27	2	4	2	2	1	3	5	4	2	1	1	-
752	46	14	1	-	1	1	4	5	4	9	1	4	2
753	4	1	-	-	-	-	-	1	2	-	-	-	-
75	77	17	5	2	3	2	7	11	10	11	2	5	2
L	77	17	5	2	3	2	7	11	10	11	2	5	2
801	107	9	11	6	7	5	10	33	24	2	-	-	-
802	19	1	-	1	-	2	-	4	4	6	1	-	-
803	5	-	1	-	1	-	1	-	1	-	-	1	-
804	78	27	11	12	7	6	5	6	3	1	-	-	-
80	209	37	23	19	15	13	16	43	32	9	1	1	-
M	209	37	23	19	15	13	16	43	32	9	1	1	-

C.9. LOCALES ACTIVOS SEGUN NIVEL DE EMPLEO Y ACTIVIDAD PRINCIPAL DEL LOCAL-ESTABLECIMIENTO O DE LA EMPRESA (LOCALES AUXILIARES). (Continuación)

ACTIVIDAD PRINCIPAL	TOTAL	De 0 y 1 trabaj.	De 2 trabaj.	De 3 trabaj.	De 4 trabaj.	De 5 trabaj.	De 6 a 9 trabaj.	De 10 a 19 trabaj.	De 20 a 49 trabaj.	De 50 a 99 trabaj.	De 100 a 199 trabaj.	De 200 a 499 trabaj.	De 500 y más trabaj.
851	252	129	55	27	11	9	2	8	5	4	-	-	2
852	8	5	1	2	-	-	-	-	-	-	-	-	-
853	64	25	14	4	3	1	3	10	3	1	-	-	-
85	324	159	70	33	14	10	5	18	8	5	-	-	2
N	324	159	70	33	14	10	5	18	8	5	-	-	2
900	5	1	1	-	-	-	-	-	-	-	2	1	-
90	5	1	1	-	-	-	-	-	-	-	2	1	-
911	16	9	2	1	-	-	1	2	-	1	-	-	-
912	6	2	1	-	-	1	2	-	-	-	-	-	-
913	173	118	37	5	-	1	9	3	-	-	-	-	-
91	195	129	40	6	-	2	12	5	-	1	-	-	-
921	4	1	-	-	-	2	1	-	-	-	-	-	-
922	1	-	-	-	-	-	-	1	-	-	-	-	-
923	13	6	-	2	-	3	-	1	1	-	-	-	-
925	11	6	1	1	-	-	1	2	-	-	-	-	-
926	36	17	7	6	-	3	1	1	-	1	-	-	-
927	57	35	11	4	2	1	1	-	3	-	-	-	-
92	122	65	19	13	2	9	4	5	4	1	-	-	-
930	260	186	40	21	7	1	4	1	-	-	-	-	-
93	260	186	40	21	7	1	4	1	-	-	-	-	-
O	582	381	100	40	9	12	20	11	4	2	2	1	-
TOTAL	6.389	2.984	1.242	650	317	246	412	278	177	52	11	15	5

C.10.PERSONAS OCUPADAS EN LOCALES ACTIVOS SEGUN CATEGORIA, SITUACION EN EL EMPLEO Y ACTIVIDAD PRINCIPAL DEL LOCAL-ESTABLECIMIENTO O DE LA EM-PRESA (LOCALES AUXILIARES).

ACTIVIDAD PRINCIPAL	TOTAL	LOCALES-ESTABLECIMIENTO			LOCALES AUXILIARES		
		Total	Por cuenta ajena	Por cuenta propia	Total	Por cuenta ajena	Por cuenta propia
014	53	53	53	-	-	-	-
01	53	53	53	-	-	-	-
020	4	4	4	-	-	-	-
02	4	4	4	-	-	-	-
A	57	57	57	-	-	-	-
141	40	40	40	-	-	-	-
144	7	-	-	-	7	7	-
14	47	40	40	-	7	7	-
C	47	40	40	-	7	7	-
151	97	97	92	5	-	-	-
152	20	20	19	1	-	-	-
153	16	16	8	8	-	-	-
154	72	72	70	2	-	-	-
155	6	6	3	3	-	-	-
156	23	23	22	1	-	-	-
157	44	44	42	2	-	-	-
158	349	348	245	103	1	-	1
159	230	230	229	1	-	-	-
15	857	856	730	126	1	-	1
174	3	3	1	2	-	-	-
175	1	1	-	1	-	-	-
17	4	4	1	3	-	-	-
182	202	202	161	41	-	-	-
18	202	202	161	41	-	-	-
191	5	5	5	-	-	-	-
192	3	3	2	1	-	-	-
193	2	2	-	2	-	-	-
19	10	10	7	3	-	-	-
201	5	5	3	2	-	-	-
203	140	140	117	23	-	-	-
205	2	2	-	2	-	-	-
20	147	147	120	27	-	-	-
221	15	15	13	2	-	-	-
222	71	71	45	26	-	-	-
22	86	86	58	28	-	-	-
232	845	843	843	-	2	2	-
23	845	843	843	-	2	2	-
241	1.062	1.052	1.052	-	10	1	9
242	9	9	8	1	-	-	-
243	4	2	1	1	2	1	1
246	15	15	15	-	-	-	-
24	1.090	1.078	1.076	2	12	2	10
252	33	11	10	1	22	22	-
25	33	11	10	1	22	22	-
261	48	48	42	6	-	-	-
262	30	30	27	3	-	-	-
263	22	22	22	-	-	-	-
264	114	114	114	-	-	-	-
266	255	254	242	12	1	1	-
267	33	33	27	6	-	-	-
26	502	501	474	27	1	1	-
271	31	31	30	1	-	-	-
272	20	17	17	-	3	3	-
274	721	720	720	-	1	1	-
27	772	768	767	1	4	4	-
281	155	154	113	41	1	-	1
282	10	10	10	-	-	-	-
284	1	1	-	1	-	-	-

C.10.PERSONAS OCUPADAS EN LOCALES ACTIVOS SEGUN CATEGORIA, SITUACION EN EL EMPLEO Y ACTIVIDAD PRINCIPAL DEL LOCAL-ESTABLECIMIENTO O DE LA EM-PRESA (LOCALES AUXILIARES). (Continuación)

ACTIVIDAD PRINCIPAL	TOTAL	LOCALES-ESTABLECIMIENTO			LOCALES AUXILIARES		
		Total	Por cuenta ajena	Por cuenta propia	Total	Por cuenta ajena	Por cuenta propia
285	3	3	-	3	-	-	-
286	13	13	6	7	-	-	-
287	133	133	124	9	-	-	-
28	315	314	253	61	1	-	1
291	42	42	40	2	-	-	-
292	196	190	165	25	6	6	-
293	24	24	13	11	-	-	-
295	112	112	106	6	-	-	-
29	374	368	324	44	6	6	-
300	3	3	1	2	-	-	-
30	3	3	1	2	-	-	-
311	29	29	29	-	-	-	-
315	20	20	12	8	-	-	-
316	6	6	4	2	-	-	-
31	55	55	45	10	-	-	-
321	1	1	-	1	-	-	-
32	1	1	-	1	-	-	-
331	10	10	5	5	-	-	-
332	33	19	19	-	14	14	-
33	43	29	24	5	14	14	-
342	31	31	31	-	-	-	-
34	31	31	31	-	-	-	-
351	84	83	70	13	1	1	-
35	84	83	70	13	1	1	-
361	228	226	136	90	2	1	1
362	10	10	10	-	-	-	-
365	21	21	17	4	-	-	-
36	259	257	163	94	2	1	1
371	19	19	19	-	-	-	-
37	19	19	19	-	-	-	-
D	5.732	5.666	5.177	489	66	53	13
401	271	267	267	-	4	4	-
402	59	59	59	-	-	-	-
40	330	326	326	-	4	4	-
410	167	167	167	-	-	-	-
41	167	167	167	-	-	-	-
E	497	493	493	-	4	4	-
451	33	31	31	-	2	2	-
452	867	849	801	48	18	17	1
453	430	392	335	57	38	34	4
454	147	141	103	38	6	4	2
455	28	28	27	1	-	-	-
45	1.505	1.441	1.297	144	64	57	7
F	1.505	1.441	1.297	144	64	57	7
501	577	576	540	36	1	1	-
502	699	699	472	227	-	-	-
503	103	103	84	19	-	-	-
504	116	116	77	39	-	-	-
505	152	152	141	11	-	-	-
50	1.647	1.646	1.314	332	1	1	-
511	49	48	41	7	1	1	-
512	49	47	27	20	2	1	1
513	676	621	517	104	55	40	15
514	276	272	231	41	4	4	-
515	431	405	342	63	26	24	2
516	384	384	349	35	-	-	-
517	22	22	20	2	-	-	-

C.10.PERSONAS OCUPADAS EN LOCALES ACTIVOS SEGUN CATEGORIA, SITUACION EN EL EMPLEO Y ACTIVIDAD PRINCIPAL DEL LOCAL-ESTABLECIMIENTO O DE LA EM-PRESA (LOCALES AUXILIARES). (Continuación)

ACTIVIDAD PRINCIPAL	TOTAL	LOCALES-ESTABLECIMIENTO			LOCALES AUXILIARES		
		Total	Por cuenta ajena	Por cuenta propia	Total	Por cuenta ajena	Por cuenta propia
51	1.887	1.799	1.527	272	88	70	18
521	901	895	753	142	6	5	1
522	1.211	1.209	343	866	2	1	1
523	259	259	167	92	-	-	-
524	2.581	2.531	1.446	1.085	50	37	13
525	2	2	1	1	-	-	-
526	1	1	-	1	-	-	-
527	135	135	56	79	-	-	-
52	5.090	5.032	2.766	2.266	58	43	15
G	8.624	8.477	5.607	2.870	147	114	33
551	251	251	235	16	-	-	-
552	37	37	36	1	-	-	-
553	722	721	491	230	1	-	1
554	811	811	356	455	-	-	-
555	160	160	158	2	-	-	-
55	1.981	1.980	1.276	704	1	-	1
H	1.981	1.980	1.276	704	1	-	1
601	82	82	82	-	-	-	-
602	510	504	424	80	6	2	4
603	3	3	3	-	-	-	-
60	595	589	509	80	6	2	4
611	6	6	6	-	-	-	-
61	6	6	6	-	-	-	-
631	92	92	90	2	-	-	-
632	544	523	511	12	21	21	-
633	24	24	21	3	-	-	-
634	118	108	98	10	10	10	-
63	778	747	720	27	31	31	-
641	218	210	208	2	8	8	-
642	183	180	172	8	3	3	-
64	401	390	380	10	11	11	-
I	1.780	1.732	1.615	117	48	44	4
651	694	694	694	-	-	-	-
652	3	3	3	-	-	-	-
65	697	697	697	-	-	-	-
660	209	209	156	53	-	-	-
66	209	209	156	53	-	-	-
671	13	13	9	4	-	-	-
672	8	8	2	6	-	-	-
67	21	21	11	10	-	-	-
J	927	927	864	63	-	-	-
701	106	103	75	28	3	3	-
702	29	29	25	4	-	-	-
703	151	151	128	23	-	-	-
70	286	283	228	55	3	3	-
711	22	21	15	6	1	1	-
713	86	80	76	4	6	5	1
714	87	87	30	57	-	-	-
71	195	188	121	67	7	6	1
721	7	7	7	-	-	-	-
722	3	3	3	-	-	-	-
725	16	16	16	-	-	-	-
72	26	26	26	-	-	-	-
731	13	13	13	-	-	-	-
732	1	1	-	1	-	-	-
73	14	14	13	1	-	-	-

C.10.PERSONAS OCUPADAS EN LOCALES ACTIVOS SEGUN CATEGORIA, SITUACION EN EL EMPLEO Y ACTIVIDAD PRINCIPAL DEL LOCAL-ESTABLECIMIENTO O DE LA EM-PRESA (LOCALES AUXILIARES). (Continuación)

ACTIVIDAD PRINCIPAL	TOTAL	LOCALES-ESTABLECIMIENTO			LOCALES AUXILIARES		
		Total	Por cuenta ajena	Por cuenta propia	Total	Por cuenta ajena	Por cuenta propia
741	483	483	334	149	-	-	-
742	216	216	159	57	-	-	-
743	41	41	41	-	-	-	-
744	31	31	28	3	-	-	-
745	43	43	41	2	-	-	-
746	183	183	178	5	-	-	-
747	90	88	59	29	2	2	-
748	168	168	138	30	-	-	-
74	1.255	1.253	978	275	2	2	-
K	1.776	1.764	1.366	398	12	11	1
751	746	742	742	-	4	4	-
752	4.183	4.128	4.128	-	55	55	-
753	65	64	64	-	1	1	-
75	4.994	4.934	4.934	-	60	60	-
L	4.994	4.934	4.934	-	60	60	-
801	1.461	1.461	1.430	31	-	-	-
802	743	743	742	1	-	-	-
803	283	283	282	1	-	-	-
804	408	408	339	69	-	-	-
80	2.895	2.895	2.793	102	-	-	-
M	2.895	2.895	2.793	102	-	-	-
851	2.702	2.702	2.456	246	-	-	-
852	13	13	6	7	-	-	-
853	415	414	386	28	1	1	-
85	3.130	3.129	2.848	281	1	1	-
N	3.130	3.129	2.848	281	1	1	-
900	723	723	722	1	-	-	-
90	723	723	722	1	-	-	-
911	108	106	106	-	2	2	-
912	23	23	23	-	-	-	-
913	317	317	233	84	-	-	-
91	448	446	362	84	2	2	-
921	18	18	18	-	-	-	-
922	17	17	17	-	-	-	-
923	72	67	61	6	5	5	-
925	40	40	40	-	-	-	-
926	160	160	146	14	-	-	-
927	160	160	116	44	-	-	-
92	467	462	398	64	5	5	-
930	396	394	138	256	2	1	1
93	396	394	138	256	2	1	1
O	2.034	2.025	1.620	405	9	8	1
TOTAL	35.979	35.560	29.987	5.573	419	359	60

C.11.PERSONAS OCUPADAS EN LOCALES ACTIVOS SEGUN NIVEL DE EMPLEO Y ACTIVIDAD PRINCIPAL DEL LOCAL-ESTABLECIMIENTO O DE LA EMPRESA (LOCALES AUXILIARES).

ACTIVIDAD PRINCIPAL	TOTAL	De 0 y 1 trabaj.	De 2 trabaj.	De 3 trabaj.	De 4 trabaj.	De 5 trabaj.	De 6 a 9 trabaj.	De 10 a 19 trabaj.	De 20 a 49 trabaj.	De 50 a 99 trabaj.	De 100 a 199 trabaj.	De 200 a 499 trabaj.	De 500 y más trabaj.
014	53	1	-	-	-	-	6	-	46	-	-	-	-
01	53	1	-	-	-	-	6	-	46	-	-	-	-
020	4	-	-	-	4	-	-	-	-	-	-	-	-
02	4	-	-	-	4	-	-	-	-	-	-	-	-
A	57	1	-	-	4	-	6	-	46	-	-	-	-
141	40	-	-	-	-	-	-	-	40	-	-	-	-
144	7	-	-	-	-	-	7	-	-	-	-	-	-
14	47	-	-	-	-	-	7	-	40	-	-	-	-
C	47	-	-	-	-	-	7	-	40	-	-	-	-
151	97	-	2	6	4	10	-	14	61	-	-	-	-
152	20	1	-	-	-	-	6	13	-	-	-	-	-
153	16	1	-	-	-	-	15	-	-	-	-	-	-
154	72	-	-	-	-	-	8	-	-	64	-	-	-
155	6	-	-	6	-	-	-	-	-	-	-	-	-
156	23	1	-	-	-	-	-	-	22	-	-	-	-
157	44	1	-	3	-	-	9	-	31	-	-	-	-
158	349	10	38	48	36	45	77	59	36	-	-	-	-
159	230	-	-	-	-	-	-	10	25	-	195	-	-
15	857	14	40	63	40	55	115	96	175	64	195	-	-
174	3	1	2	-	-	-	-	-	-	-	-	-	-
175	1	1	-	-	-	-	-	-	-	-	-	-	-
17	4	2	2	-	-	-	-	-	-	-	-	-	-
182	202	6	6	3	8	5	6	18	21	129	-	-	-
18	202	6	6	3	8	5	6	18	21	129	-	-	-
191	5	-	-	-	-	5	-	-	-	-	-	-	-
192	3	-	-	3	-	-	-	-	-	-	-	-	-
193	2	-	2	-	-	-	-	-	-	-	-	-	-
19	10	-	2	3	-	5	-	-	-	-	-	-	-
201	5	1	-	-	4	-	-	-	-	-	-	-	-
203	140	4	2	3	12	10	9	100	-	-	-	-	-
205	2	-	2	-	-	-	-	-	-	-	-	-	-
20	147	5	4	3	16	10	9	100	-	-	-	-	-
221	15	3	-	-	-	-	12	-	-	-	-	-	-
222	71	5	8	9	4	5	16	24	-	-	-	-	-
22	86	8	8	9	4	5	28	24	-	-	-	-	-
232	845	-	2	-	-	-	-	-	-	-	-	-	843
23	845	-	2	-	-	-	-	-	-	-	-	-	843
241	1.062	1	2	-	-	-	15	13	-	-	-	1.031	-
242	9	-	-	-	-	-	9	-	-	-	-	-	-
243	4	-	4	-	-	-	-	-	-	-	-	-	-
246	15	-	-	-	-	-	-	15	-	-	-	-	-
24	1.090	1	6	-	-	-	24	28	-	-	-	1.031	-
252	33	-	4	3	4	-	-	-	22	-	-	-	-
25	33	-	4	3	4	-	-	-	22	-	-	-	-
261	48	1	-	-	-	-	-	10	37	-	-	-	-
262	30	-	-	6	-	-	8	16	-	-	-	-	-
263	22	-	-	-	-	-	-	-	22	-	-	-	-
264	114	-	-	-	-	-	9	60	45	-	-	-	-
266	255	3	2	6	4	5	22	38	94	81	-	-	-
267	33	1	2	9	-	-	21	-	-	-	-	-	-
26	502	5	4	21	4	5	60	124	198	81	-	-	-
271	31	-	2	-	4	5	-	-	20	-	-	-	-
272	20	-	-	3	-	-	17	-	-	-	-	-	-
274	721	1	-	-	-	-	-	-	-	-	-	720	-
27	772	1	2	3	4	5	17	-	20	-	-	720	-
281	155	18	14	21	16	15	41	-	30	-	-	-	-
282	10	-	-	-	-	-	-	10	-	-	-	-	-
284	1	1	-	-	-	-	-	-	-	-	-	-	-
285	3	3	-	-	-	-	-	-	-	-	-	-	-
286	13	3	4	6	-	-	-	-	-	-	-	-	-
287	133	1	2	-	4	-	6	29	91	-	-	-	-
28	315	26	20	27	20	15	47	39	121	-	-	-	-
291	42	-	-	-	4	-	6	-	32	-	-	-	-
292	196	1	4	6	-	5	14	47	119	-	-	-	-

C.11.PERSONAS OCUPADAS EN LOCALES ACTIVOS SEGUN NIVEL DE EMPLEO Y ACTIVIDAD PRINCIPAL DEL LOCAL-ESTABLECIMIENTO O DE LA EMPRESA (LOCALES AUXILIARES). (Continuación)

ACTIVIDAD PRINCIPAL	TOTAL	De 0 y 1 trabaj.	De 2 trabaj.	De 3 trabaj.	De 4 trabaj.	De 5 trabaj.	De 6 a 9 trabaj.	De 10 a 19 trabaj.	De 20 a 49 trabaj.	De 50 a 99 trabaj.	De 100 a 199 trabaj.	De 200 a 499 trabaj.	De 500 y más trabaj.
293	24	1	6	-	4	-	13	-	-	-	-	-	-
295	112	-	-	3	8	5	12	41	43	-	-	-	-
29	374	2	10	9	16	10	45	88	194	-	-	-	-
300	3	3	-	-	-	-	-	-	-	-	-	-	-
30	3	3	-	-	-	-	-	-	-	-	-	-	-
311	29	-	-	-	-	-	-	-	29	-	-	-	-
315	20	3	6	3	-	-	8	-	-	-	-	-	-
316	6	-	2	-	4	-	-	-	-	-	-	-	-
31	55	3	8	3	4	-	8	-	29	-	-	-	-
321	1	1	-	-	-	-	-	-	-	-	-	-	-
32	1	1	-	-	-	-	-	-	-	-	-	-	-
331	10	1	2	-	-	-	7	-	-	-	-	-	-
332	33	-	-	-	-	-	-	33	-	-	-	-	-
33	43	1	2	-	-	-	7	33	-	-	-	-	-
342	31	-	-	-	-	-	-	11	20	-	-	-	-
34	31	-	-	-	-	-	-	11	20	-	-	-	-
351	84	1	8	3	4	-	6	38	24	-	-	-	-
35	84	1	8	3	4	-	6	38	24	-	-	-	-
361	228	27	20	30	12	40	47	29	23	-	-	-	-
362	10	-	-	-	-	-	-	10	-	-	-	-	-
365	21	-	2	-	-	-	7	12	-	-	-	-	-
36	259	27	22	30	12	40	54	51	23	-	-	-	-
371	19	-	-	-	-	-	-	19	-	-	-	-	-
37	19	-	-	-	-	-	-	19	-	-	-	-	-
D	5.732	106	150	180	136	155	426	669	847	274	195	1.751	843
401	271	-	-	-	4	-	-	-	29	64	174	-	-
402	59	-	-	3	-	-	-	-	-	56	-	-	-
40	330	-	-	3	4	-	-	-	29	120	174	-	-
410	167	1	-	-	-	-	-	15	43	-	108	-	-
41	167	1	-	-	-	-	-	15	43	-	108	-	-
E	497	1	-	3	4	-	-	15	72	120	282	-	-
451	33	1	2	-	-	-	-	-	30	-	-	-	-
452	867	3	14	12	16	25	77	134	212	174	-	200	-
453	430	13	14	15	20	35	69	94	90	80	-	-	-
454	147	7	18	12	4	5	26	45	30	-	-	-	-
455	28	-	-	3	-	-	-	-	25	-	-	-	-
45	1.505	24	48	42	40	65	172	273	387	254	-	200	-
F	1.505	24	48	42	40	65	172	273	387	254	-	200	-
501	577	21	16	6	12	15	49	56	189	213	-	-	-
502	699	50	104	108	32	70	153	104	78	-	-	-	-
503	103	4	6	12	12	20	18	31	-	-	-	-	-
504	116	30	6	15	4	-	21	-	40	-	-	-	-
505	152	2	8	21	16	10	49	23	23	-	-	-	-
50	1.647	107	140	162	76	115	290	214	330	213	-	-	-
511	49	3	-	-	8	-	9	29	-	-	-	-	-
512	49	2	10	15	4	5	-	13	-	-	-	-	-
513	676	19	42	27	28	35	123	129	152	121	-	-	-
514	276	15	16	27	12	5	50	22	129	-	-	-	-
515	431	22	40	33	28	45	67	29	66	-	101	-	-
516	384	10	12	15	16	5	123	56	57	90	-	-	-
517	22	1	2	6	-	-	13	-	-	-	-	-	-
51	1.887	72	122	123	96	95	385	278	404	211	101	-	-
521	901	55	46	33	48	15	81	31	142	70	-	380	-
522	1.211	584	284	132	56	40	65	30	20	-	-	-	-
523	259	29	66	72	48	25	19	-	-	-	-	-	-
524	2.581	738	540	324	188	120	325	269	77	-	-	-	-
525	2	2	-	-	-	-	-	-	-	-	-	-	-
526	1	1	-	-	-	-	-	-	-	-	-	-	-
527	135	42	26	6	16	15	14	16	-	-	-	-	-
52	5.090	1.451	962	567	356	215	504	346	239	70	-	380	-
G	8.624	1.630	1.224	852	528	425	1.179	838	973	494	101	380	-
551	251	8	2	6	4	10	24	13	130	54	-	-	-

C.11.PERSONAS OCUPADAS EN LOCALES ACTIVOS SEGUN NIVEL DE EMPLEO Y ACTIVIDAD PRINCIPAL DEL LOCAL-ESTABLECIMIENTO O DE LA EMPRESA (LOCALES AUXILIARES). (Continuación)

ACTIVIDAD PRINCIPAL	TOTAL	De 0 y 1 trabaj.	De 2 trabaj.	De 3 trabaj.	De 4 trabaj.	De 5 trabaj.	De 6 a 9 trabaj.	De 10 a 19 trabaj.	De 20 a 49 trabaj.	De 50 a 99 trabaj.	De 100 a 199 trabaj.	De 200 a 499 trabaj.	De 500 y más trabaj.
552	37	2	4	-	-	5	7	19	-	-	-	-	-
553	722	64	112	123	52	55	191	125	-	-	-	-	-
554	811	236	234	102	72	65	41	61	-	-	-	-	-
555	160	-	-	-	8	-	-	22	-	-	130	-	-
55	1.981	310	352	231	136	135	263	240	130	54	130	-	-
H	1.981	310	352	231	136	135	263	240	130	54	130	-	-
601	82	1	-	3	-	-	-	-	78	-	-	-	-
602	510	7	10	3	24	30	41	139	134	122	-	-	-
603	3	-	-	3	-	-	-	-	-	-	-	-	-
60	595	8	10	9	24	30	41	139	212	122	-	-	-
611	6	-	-	-	-	-	6	-	-	-	-	-	-
61	6	-	-	-	-	-	6	-	-	-	-	-	-
631	92	2	-	-	-	5	7	-	-	78	-	-	-
632	544	12	10	3	-	10	20	18	155	70	-	246	-
633	24	3	4	12	-	5	-	-	-	-	-	-	-
634	118	2	2	15	4	15	12	27	41	-	-	-	-
63	778	19	16	30	4	35	39	45	196	148	-	246	-
641	218	2	6	9	8	-	6	10	26	-	151	-	-
642	183	5	6	3	4	-	9	57	25	74	-	-	-
64	401	7	12	12	12	-	15	67	51	74	151	-	-
I	1.780	34	38	51	40	65	101	251	459	344	151	246	-
651	694	2	46	84	60	60	147	70	225	-	-	-	-
652	3	-	-	3	-	-	-	-	-	-	-	-	-
65	697	2	46	87	60	60	147	70	225	-	-	-	-
660	209	26	48	45	28	10	52	-	-	-	-	-	-
66	209	26	48	45	28	10	52	-	-	-	-	-	-
671	13	-	-	-	-	-	-	13	-	-	-	-	-
672	8	3	2	3	-	-	-	-	-	-	-	-	-
67	21	3	2	3	-	-	-	13	-	-	-	-	-
J	927	31	96	135	88	70	199	83	225	-	-	-	-
701	106	10	8	6	8	10	12	31	21	-	-	-	-
702	29	1	4	3	-	-	-	-	21	-	-	-	-
703	151	14	32	12	12	5	22	33	21	-	-	-	-
70	286	25	44	21	20	15	34	64	63	-	-	-	-
711	22	4	6	12	-	-	-	-	-	-	-	-	-
713	86	-	6	-	4	5	-	-	71	-	-	-	-
714	87	61	18	-	8	-	-	-	-	-	-	-	-
71	195	65	30	12	12	5	-	-	71	-	-	-	-
721	7	-	-	-	-	-	7	-	-	-	-	-	-
722	3	-	-	3	-	-	-	-	-	-	-	-	-
725	16	-	-	3	-	-	-	13	-	-	-	-	-
72	26	-	-	6	-	-	7	13	-	-	-	-	-
731	13	-	-	-	-	-	-	13	-	-	-	-	-
732	1	1	-	-	-	-	-	-	-	-	-	-	-
73	14	1	-	-	-	-	-	13	-	-	-	-	-
741	483	58	62	81	52	70	71	64	25	-	-	-	-
742	216	16	24	33	28	5	43	-	67	-	-	-	-
743	41	-	-	3	4	-	22	12	-	-	-	-	-
744	31	-	4	6	8	-	13	-	-	-	-	-	-
745	43	-	2	-	-	-	-	-	41	-	-	-	-
746	183	2	2	-	-	5	6	44	71	53	-	-	-
747	90	-	4	3	-	5	13	15	50	-	-	-	-
748	168	15	8	9	4	25	26	-	22	59	-	-	-
74	1.255	91	106	135	96	110	194	135	276	112	-	-	-
K	1.776	182	180	174	128	130	235	225	410	112	-	-	-
751	746	1	8	6	8	5	21	66	114	152	101	264	-
752	4.183	12	2	-	4	5	31	70	119	652	193	1.160	1.935
753	65	1	-	-	-	-	-	11	53	-	-	-	-
75	4.994	14	10	6	12	10	52	147	286	804	294	1.424	1.935
L	4.994	14	10	6	12	10	52	147	286	804	294	1.424	1.935

C.11.PERSONAS OCUPADAS EN LOCALES ACTIVOS SEGUN NIVEL DE EMPLEO Y ACTIVIDAD PRINCIPAL DEL LOCAL-ESTABLECIMIENTO O DE LA EMPRESA (LOCALES AUXILIARES). (Continuación)

ACTIVIDAD PRINCIPAL	TOTAL	De 0 y 1 trabaj.	De 2 trabaj.	De 3 trabaj.	De 4 trabaj.	De 5 trabaj.	De 6 a 9 trabaj.	De 10 a 19 trabaj.	De 20 a 49 trabaj.	De 50 a 99 trabaj.	De 100 a 199 trabaj.	De 200 a 499 trabaj.	De 500 y más trabaj.
801	1.461	9	22	18	28	25	78	480	687	114	-	-	-
802	743	1	-	3	-	10	-	53	162	411	103	-	-
803	283	-	2	-	4	-	7	-	30	-	-	240	-
804	408	27	22	36	28	30	35	73	82	75	-	-	-
80	2.895	37	46	57	60	65	120	606	961	600	103	240	-
M	2.895	37	46	57	60	65	120	606	961	600	103	240	-
851	2.702	129	110	81	44	45	12	120	116	295	-	-	1.750
852	13	5	2	6	-	-	-	-	-	-	-	-	-
853	415	25	28	12	12	5	22	116	123	72	-	-	-
85	3.130	159	140	99	56	50	34	236	239	367	-	-	1.750
N	3.130	159	140	99	56	50	34	236	239	367	-	-	1.750
900	723	1	2	-	-	-	-	-	-	-	230	490	-
90	723	1	2	-	-	-	-	-	-	-	230	490	-
911	108	9	4	3	-	-	8	24	-	60	-	-	-
912	23	2	2	-	-	5	14	-	-	-	-	-	-
913	317	115	74	15	-	5	72	36	-	-	-	-	-
91	448	126	80	18	-	10	94	60	-	60	-	-	-
921	18	1	-	-	-	10	7	-	-	-	-	-	-
922	17	-	-	-	-	-	-	17	-	-	-	-	-
923	72	6	-	6	-	15	-	15	30	-	-	-	-
925	40	6	2	3	-	-	7	22	-	-	-	-	-
926	160	17	14	18	-	15	9	13	-	74	-	-	-
927	160	35	22	12	8	5	7	-	71	-	-	-	-
92	467	65	38	39	8	45	30	67	101	74	-	-	-
930	396	186	80	63	28	5	24	10	-	-	-	-	-
93	396	186	80	63	28	5	24	10	-	-	-	-	-
O	2.034	378	200	120	36	60	148	137	101	134	230	490	-
TOTAL	35.979	2.907	2.484	1.950	1.268	1.230	2.942	3.720	5.176	3.557	1.486	4.731	4.528

C.12.LOCALES-ESTABLECIMIENTO SEGUN NIVEL DE EMPLEO Y ACTIVIDAD PRINCIPAL.

ACTIVIDAD PRINCIPAL	TOTAL	De 0 y 1 trabaj.	De 2 trabaj.	De 3 trabaj.	De 4 trabaj.	De 5 trabaj.	De 6 a 9 trabaj.	De 10 a 19 trabaj.	De 20 a 49 trabaj.	De 50 a 99 trabaj.	De 100 a 199 trabaj.	De 200 a 499 trabaj.	De 500 y más trabaj.
014	4	1	-	-	-	-	1	-	2	-	-	-	-
01	4	1	-	-	-	-	1	-	2	-	-	-	-
020	1	-	-	-	1	-	-	-	-	-	-	-	-
02	1	-	-	-	1	-	-	-	-	-	-	-	-
A	5	1	-	-	1	-	1	-	2	-	-	-	-
141	1	-	-	-	-	-	-	-	1	-	-	-	-
14	1	-	-	-	-	-	-	-	1	-	-	-	-
C	1	-	-	-	-	-	-	-	1	-	-	-	-
151	9	-	1	2	1	2	-	1	2	-	-	-	-
152	3	1	-	-	-	-	1	1	-	-	-	-	-
153	3	1	-	-	-	-	2	-	-	-	-	-	-
154	2	-	-	-	-	-	1	-	-	1	-	-	-
155	2	-	-	2	-	-	-	-	-	-	-	-	-
156	2	1	-	-	-	-	-	-	1	-	-	-	-
157	4	1	-	1	-	-	1	-	1	-	-	-	-
158	78	9	19	16	9	9	11	4	1	-	-	-	-
159	3	-	-	-	-	-	-	1	1	-	1	-	-
15	106	13	20	21	10	11	16	7	6	1	1	-	-
174	2	1	1	-	-	-	-	-	-	-	-	-	-
175	1	1	-	-	-	-	-	-	-	-	-	-	-
17	3	2	1	-	-	-	-	-	-	-	-	-	-
182	18	6	3	1	2	1	1	1	1	2	-	-	-
18	18	6	3	1	2	1	1	1	1	2	-	-	-
191	1	-	-	-	-	1	-	-	-	-	-	-	-
192	1	-	-	1	-	-	-	-	-	-	-	-	-
193	1	-	1	-	-	-	-	-	-	-	-	-	-
19	3	-	1	1	-	1	-	-	-	-	-	-	-
201	2	1	-	-	1	-	-	-	-	-	-	-	-
203	20	4	1	1	3	2	1	8	-	-	-	-	-
205	1	-	1	-	-	-	-	-	-	-	-	-	-
20	23	5	2	1	4	2	1	8	-	-	-	-	-
221	5	3	-	-	-	-	2	-	-	-	-	-	-
222	18	5	4	3	1	1	2	2	-	-	-	-	-
22	23	8	4	3	1	1	4	2	-	-	-	-	-
232	1	-	-	-	-	-	-	-	-	-	-	-	1
23	1	-	-	-	-	-	-	-	-	-	-	-	1
241	6	-	1	-	-	-	1	1	-	-	-	3	-
242	1	-	-	-	-	-	1	-	-	-	-	-	-
243	1	-	1	-	-	-	-	-	-	-	-	-	-
246	1	-	-	-	-	-	-	1	-	-	-	-	-
24	9	-	2	-	-	-	2	2	-	-	-	3	-
252	4	-	2	1	1	-	-	-	-	-	-	-	-
25	4	-	2	1	1	-	-	-	-	-	-	-	-
261	3	1	-	-	-	-	-	1	1	-	-	-	-
262	4	-	-	2	-	-	1	1	-	-	-	-	-
263	1	-	-	-	-	-	-	-	1	-	-	-	-
264	7	-	-	-	-	-	1	4	2	-	-	-	-
266	17	2	1	2	1	1	3	3	3	1	-	-	-
267	8	1	1	3	-	-	3	-	-	-	-	-	-
26	40	4	2	7	1	1	8	9	7	1	-	-	-
271	4	-	1	-	1	1	-	-	1	-	-	-	-
272	2	-	-	-	-	-	2	-	-	-	-	-	-
274	2	-	-	-	-	-	-	-	-	-	-	2	-
27	8	-	1	-	1	1	2	-	1	-	-	2	-
281	45	17	7	7	4	3	6	-	1	-	-	-	-
282	1	-	-	-	-	-	-	1	-	-	-	-	-
284	1	1	-	-	-	-	-	-	-	-	-	-	-
285	3	3	-	-	-	-	-	-	-	-	-	-	-
286	7	3	2	2	-	-	-	-	-	-	-	-	-
287	9	1	1	-	1	-	1	2	3	-	-	-	-
28	66	25	10	9	5	3	7	3	4	-	-	-	-
291	3	-	-	-	1	-	1	-	1	-	-	-	-
292	14	1	2	2	-	1	1	4	3	-	-	-	-
293	7	1	3	-	1	-	2	-	-	-	-	-	-
295	11	-	-	1	2	1	2	3	2	-	-	-	-
29	35	2	5	3	4	2	6	7	6	-	-	-	-
300	3	3	-	-	-	-	-	-	-	-	-	-	-
30	3	3	-	-	-	-	-	-	-	-	-	-	-

C.12.LOCALES-ESTABLECIMIENTO SEGUN NIVEL DE EMPLEO Y ACTIVIDAD PRINCIPAL.*(Continuación)*

ACTIVIDAD PRINCIPAL	TOTAL	De 0 y 1 trabaj.	De 2 trabaj.	De 3 trabaj.	De 4 trabaj.	De 5 trabaj.	De 6 a 9 trabaj.	De 10 a 19 trabaj.	De 20 a 49 trabaj.	De 50 a 99 trabaj.	De 100 a 199 trabaj.	De 200 a 499 trabaj.	De 500 y más trabaj.
311	1	-	-	-	-	-	-	-	1	-	-	-	-
315	8	3	3	1	-	-	1	-	-	-	-	-	-
316	2	-	1	-	1	-	-	-	-	-	-	-	-
31	11	3	4	1	1	-	1	-	1	-	-	-	-
321	1	1	-	-	-	-	-	-	-	-	-	-	-
32	1	1	-	-	-	-	-	-	-	-	-	-	-
331	3	1	1	-	-	-	1	-	-	-	-	-	-
332	1	-	-	-	-	-	-	1	-	-	-	-	-
33	4	1	1	-	-	-	1	1	-	-	-	-	-
342	2	-	-	-	-	-	-	1	1	-	-	-	-
34	2	-	-	-	-	-	-	1	1	-	-	-	-
351	11	-	4	1	1	-	1	3	1	-	-	-	-
35	11	-	4	1	1	-	1	3	1	-	-	-	-
361	66	25	10	10	3	8	7	2	1	-	-	-	-
362	1	-	-	-	-	-	-	1	-	-	-	-	-
365	3	-	1	-	-	-	1	1	-	-	-	-	-
36	70	25	11	10	3	8	8	4	1	-	-	-	-
371	1	-	-	-	-	-	-	1	-	-	-	-	-
37	1	-	-	-	-	-	-	1	-	-	-	-	-
D	442	98	73	59	34	31	58	49	29	4	1	5	1
401	3	-	-	-	-	-	-	-	1	1	1	-	-
402	2	-	-	1	-	-	-	-	-	1	-	-	-
40	5	-	-	1	-	-	-	-	1	2	1	-	-
410	4	1	-	-	-	-	-	1	1	-	1	-	-
41	4	1	-	-	-	-	-	1	1	-	1	-	-
E	9	1	-	1	-	-	-	1	2	2	2	-	-
451	2	1	-	-	-	-	-	-	1	-	-	-	-
452	48	1	5	2	4	5	10	10	7	3	-	1	-
453	51	12	7	4	5	6	8	5	3	1	-	-	-
454	29	7	9	4	1	1	3	3	1	-	-	-	-
455	2	-	-	1	-	-	-	-	1	-	-	-	-
45	132	21	21	11	10	12	21	18	13	4	-	1	-
F	132	21	21	11	10	12	21	18	13	4	-	1	-
501	56	20	8	2	3	3	7	4	6	3	-	-	-
502	193	50	52	36	8	14	22	8	3	-	-	-	-
503	23	4	3	4	3	4	3	2	-	-	-	-	-
504	43	30	3	5	1	-	3	-	1	-	-	-	-
505	29	2	4	7	4	2	7	2	1	-	-	-	-
50	344	106	70	54	19	23	42	16	11	3	-	-	-
511	7	2	-	-	2	-	1	2	-	-	-	-	-
512	14	2	4	5	1	1	-	1	-	-	-	-	-
513	89	18	20	8	7	7	16	6	5	2	-	-	-
514	46	13	7	9	3	1	6	2	5	-	-	-	-
515	76	21	17	10	7	7	9	2	2	-	1	-	-
516	50	10	6	5	4	1	16	5	2	1	-	-	-
517	6	1	1	2	-	-	2	-	-	-	-	-	-
51	288	67	55	39	24	17	50	18	14	3	1	-	-
521	123	55	22	11	11	3	11	3	5	1	-	1	-
522	803	582	142	44	14	8	9	3	1	-	-	-	-
523	106	29	33	24	12	5	3	-	-	-	-	-	-
524	1.238	729	267	106	45	23	46	19	3	-	-	-	-
525	2	2	-	-	-	-	-	-	-	-	-	-	-
526	1	1	-	-	-	-	-	-	-	-	-	-	-
527	67	42	13	2	4	3	2	1	-	-	-	-	-
52	2.340	1.440	477	187	86	42	71	26	9	1	-	1	-
G	2.972	1.613	602	280	129	82	163	60	34	7	1	1	-
551	23	8	1	2	1	2	3	1	4	1	-	-	-
552	7	2	2	-	-	1	1	1	-	-	-	-	-
553	220	63	56	41	13	11	26	10	-	-	-	-	-
554	429	236	117	34	18	13	6	5	-	-	-	-	-
555	5	-	-	-	2	-	-	2	-	-	1	-	-
55	684	309	176	77	34	27	36	19	4	1	1	-	-
H	684	309	176	77	34	27	36	19	4	1	1	-	-
601	4	1	-	1	-	-	-	-	2	-	-	-	-
602	45	6	5	1	6	5	5	11	4	2	-	-	-

C.12.LOCALES-ESTABLECIMIENTO SEGUN NIVEL DE EMPLEO Y ACTIVIDAD PRINCIPAL.*(Continuación)*

ACTIVIDAD PRINCIPAL	TOTAL	De 0 y 1 trabaj.	De 2 trabaj.	De 3 trabaj.	De 4 trabaj.	De 5 trabaj.	De 6 a 9 trabaj.	De 10 a 19 trabaj.	De 20 a 49 trabaj.	De 50 a 99 trabaj.	De 100 a 199 trabaj.	De 200 a 499 trabaj.	De 500 y más trabaj.
603	1	-	-	1	-	-	-	-	-	-	-	-	-
60	50	7	5	3	6	5	5	11	6	2	-	-	-
611	1	-	-	-	-	-	1	-	-	-	-	-	-
61	1	-	-	-	-	-	1	-	-	-	-	-	-
631	5	2	-	-	-	1	1	-	-	1	-	-	-
632	30	12	5	1	-	2	3	1	4	1	-	1	-
633	10	3	2	4	-	1	-	-	-	-	-	-	-
634	15	2	-	4	1	2	2	2	2	-	-	-	-
63	60	19	7	9	1	6	6	3	6	2	-	1	-
641	11	1	3	2	1	-	1	1	1	-	1	-	-
642	16	5	3	-	1	-	1	4	1	1	-	-	-
64	27	6	6	2	2	-	2	5	2	1	1	-	-
I	138	32	18	14	9	11	14	19	14	5	1	1	-
651	114	2	23	28	15	12	21	5	8	-	-	-	-
652	1	-	-	1	-	-	-	-	-	-	-	-	-
65	115	2	23	29	15	12	21	5	8	-	-	-	-
660	81	26	24	15	7	2	7	-	-	-	-	-	-
66	81	26	24	15	7	2	7	-	-	-	-	-	-
671	1	-	-	-	-	-	-	1	-	-	-	-	-
672	5	3	1	1	-	-	-	-	-	-	-	-	-
67	6	3	1	1	-	-	-	1	-	-	-	-	-
J	202	31	48	45	22	14	28	6	8	-	-	-	-
701	24	10	4	1	2	2	2	2	1	-	-	-	-
702	5	1	2	1	-	-	-	-	1	-	-	-	-
703	45	14	16	4	3	1	3	3	1	-	-	-	-
70	74	25	22	6	5	3	5	5	3	-	-	-	-
711	10	3	3	4	-	-	-	-	-	-	-	-	-
713	5	-	2	-	-	1	-	-	2	-	-	-	-
714	72	61	9	-	2	-	-	-	-	-	-	-	-
71	87	64	14	4	2	1	-	-	2	-	-	-	-
721	1	-	-	-	-	-	1	-	-	-	-	-	-
722	1	-	-	1	-	-	-	-	-	-	-	-	-
725	2	-	-	1	-	-	-	1	-	-	-	-	-
72	4	-	-	2	-	-	1	1	-	-	-	-	-
731	1	-	-	-	-	-	-	1	-	-	-	-	-
732	1	1	-	-	-	-	-	-	-	-	-	-	-
73	2	1	-	-	-	-	-	1	-	-	-	-	-
741	160	58	31	27	13	14	11	5	1	-	-	-	-
742	55	16	12	11	7	1	6	-	2	-	-	-	-
743	6	-	-	1	1	-	3	1	-	-	-	-	-
744	8	-	2	2	2	-	2	-	-	-	-	-	-
745	2	-	1	-	-	-	-	-	1	-	-	-	-
746	11	2	1	-	-	1	1	3	2	1	-	-	-
747	8	-	1	1	-	1	2	1	2	-	-	-	-
748	34	15	4	3	1	5	4	-	1	1	-	-	-
74	284	91	52	45	24	22	29	10	9	2	-	-	-
K	451	181	88	57	31	26	35	17	14	2	-	-	-
751	24	1	2	2	2	1	3	5	4	2	1	1	-
752	39	10	1	-	1	1	4	3	3	9	1	4	2
753	3	-	-	-	-	-	-	1	2	-	-	-	-
75	66	11	3	2	3	2	7	9	9	11	2	5	2
L	66	11	3	2	3	2	7	9	9	11	2	5	2
801	107	9	11	6	7	5	10	33	24	2	-	-	-
802	19	1	-	1	-	2	-	4	4	6	1	-	-
803	5	-	1	-	1	-	1	-	1	-	-	1	-
804	78	27	11	12	7	6	5	6	3	1	-	-	-
80	209	37	23	19	15	13	16	43	32	9	1	1	-
M	209	37	23	19	15	13	16	43	32	9	1	1	-
851	252	129	55	27	11	9	2	8	5	4	-	-	2
852	8	5	1	2	-	-	-	-	-	-	-	-	-
853	63	24	14	4	3	1	3	10	3	1	-	-	-
85	323	158	70	33	14	10	5	18	8	5	-	-	2
N	323	158	70	33	14	10	5	18	8	5	-	-	2

C.12.LOCALES-ESTABLECIMIENTO SEGUN NIVEL DE EMPLEO Y ACTIVIDAD PRINCIPAL.
 (Continuación)

ACTIVIDAD PRINCIPAL	TOTAL	De 0 y 1 trabaj.	De 2 trabaj.	De 3 trabaj.	De 4 trabaj.	De 5 trabaj.	De 6 a 9 trabaj.	De 10 a 19 trabaj.	De 20 a 49 trabaj.	De 50 a 99 trabaj.	De 100 a 199 trabaj.	De 200 a 499 trabaj.	De 500 y más trabaj.
900	5	1	1	-	-	-	-	-	-	-	2	1	-
90	5	1	1	-	-	-	-	-	-	-	2	1	-
911	15	9	1	1	-	-	1	2	-	1	-	-	-
912	6	2	1	-	-	1	2	-	-	-	-	-	-
913	170	115	37	5	-	1	9	3	-	-	-	-	-
91	191	126	39	6	-	2	12	5	-	1	-	-	-
921	4	1	-	-	-	2	1	-	-	-	-	-	-
922	1	-	-	-	-	-	-	1	-	-	-	-	-
923	12	6	-	2	-	2	-	1	1	-	-	-	-
925	11	6	1	1	-	-	1	2	-	-	-	-	-
926	36	17	7	6	-	3	1	1	-	1	-	-	-
927	57	35	11	4	2	1	1	-	3	-	-	-	-
92	121	65	19	13	2	8	4	5	4	1	-	-	-
930	259	186	39	21	7	1	4	1	-	-	-	-	-
93	259	186	39	21	7	1	4	1	-	-	-	-	-
O	576	378	98	40	9	11	20	11	4	2	2	1	-
TOTAL	6.210	2.871	1.220	638	311	239	404	270	174	52	11	15	5

C.13.PERSONAS OCUPADAS EN LOCALES-ESTABLECIMIENTO SEGUN NIVEL DE EMPLEO Y ACTIVIDAD PRINCIPAL.

ACTIVIDAD PRINCIPAL	TOTAL	De 0 y 1 trabaj.	De 2 trabaj.	De 3 trabaj.	De 4 trabaj.	De 5 trabaj.	De 6 a 9 trabaj.	De 10 a 19 trabaj.	De 20 a 49 trabaj.	De 50 a 99 trabaj.	De 100 a 199 trabaj.	De 200 a 499 trabaj.	De 500 y más trabaj.
014	53	1	-	-	-	-	6	-	46	-	-	-	-
01	53	1	-	-	-	-	6	-	46	-	-	-	-
020	4	-	-	-	4	-	-	-	-	-	-	-	-
02	4	-	-	-	4	-	-	-	-	-	-	-	-
A	57	1	-	-	4	-	6	-	46	-	-	-	-
141	40	-	-	-	-	-	-	-	40	-	-	-	-
14	40	-	-	-	-	-	-	-	40	-	-	-	-
C	40	-	-	-	-	-	-	-	40	-	-	-	-
151	97	-	2	6	4	10	-	14	61	-	-	-	-
152	20	1	-	-	-	-	6	13	-	-	-	-	-
153	16	1	-	-	-	-	15	-	-	-	-	-	-
154	72	-	-	-	-	-	8	-	-	64	-	-	-
155	6	-	-	6	-	-	-	-	-	-	-	-	-
156	23	1	-	-	-	-	-	-	22	-	-	-	-
157	44	1	-	3	-	-	9	-	31	-	-	-	-
158	348	9	38	48	36	45	77	59	36	-	-	-	-
159	230	-	-	-	-	-	-	10	25	-	195	-	-
15	856	13	40	63	40	55	115	96	175	64	195	-	-
174	3	1	2	-	-	-	-	-	-	-	-	-	-
175	1	1	-	-	-	-	-	-	-	-	-	-	-
17	4	2	2	-	-	-	-	-	-	-	-	-	-
182	202	6	6	3	8	5	6	18	21	129	-	-	-
18	202	6	6	3	8	5	6	18	21	129	-	-	-
191	5	-	-	-	-	5	-	-	-	-	-	-	-
192	3	-	-	3	-	-	-	-	-	-	-	-	-
193	2	-	2	-	-	-	-	-	-	-	-	-	-
19	10	-	2	3	-	5	-	-	-	-	-	-	-
201	5	1	-	-	4	-	-	-	-	-	-	-	-
203	140	4	2	3	12	10	9	100	-	-	-	-	-
205	2	-	2	-	-	-	-	-	-	-	-	-	-
20	147	5	4	3	16	10	9	100	-	-	-	-	-
221	15	3	-	-	-	-	12	-	-	-	-	-	-
222	71	5	8	9	4	5	16	24	-	-	-	-	-
22	86	8	8	9	4	5	28	24	-	-	-	-	-
232	843	-	-	-	-	-	-	-	-	-	-	-	843
23	843	-	-	-	-	-	-	-	-	-	-	-	843
241	1.052	-	2	-	-	-	6	13	-	-	-	1.031	-
242	9	-	-	-	-	-	9	-	-	-	-	-	-
243	2	-	2	-	-	-	-	-	-	-	-	-	-
246	15	-	-	-	-	-	-	15	-	-	-	-	-
24	1.078	-	4	-	-	-	15	28	-	-	-	1.031	-
252	11	-	4	3	4	-	-	-	-	-	-	-	-
25	11	-	4	3	4	-	-	-	-	-	-	-	-
261	48	1	-	-	-	-	-	10	37	-	-	-	-
262	30	-	-	6	-	-	8	16	-	-	-	-	-
263	22	-	-	-	-	-	-	-	22	-	-	-	-
264	114	-	-	-	-	-	9	60	45	-	-	-	-
266	254	2	2	6	4	5	22	38	94	81	-	-	-
267	33	1	2	9	-	-	21	-	-	-	-	-	-
26	501	4	4	21	4	5	60	124	198	81	-	-	-
271	31	-	2	-	4	5	-	-	20	-	-	-	-
272	17	-	-	-	-	-	17	-	-	-	-	-	-
274	720	-	-	-	-	-	-	-	-	-	-	720	-
27	768	-	2	-	4	5	17	-	20	-	-	720	-
281	154	17	14	21	16	15	41	-	30	-	-	-	-
282	10	-	-	-	-	-	-	10	-	-	-	-	-
284	1	1	-	-	-	-	-	-	-	-	-	-	-
285	3	3	-	-	-	-	-	-	-	-	-	-	-
286	13	3	4	6	-	-	-	-	-	-	-	-	-
287	133	1	2	-	4	-	6	29	91	-	-	-	-
28	314	25	20	27	20	15	47	39	121	-	-	-	-
291	42	-	-	-	4	-	6	-	32	-	-	-	-
292	190	1	4	6	-	5	8	47	119	-	-	-	-
293	24	1	6	-	4	-	13	-	-	-	-	-	-
295	112	-	-	3	8	5	12	41	43	-	-	-	-
29	368	2	10	9	16	10	39	88	194	-	-	-	-

C.13.PERSONAS OCUPADAS EN LOCALES-ESTABLECIMIENTO SEGUN NIVEL DE EMPLEO Y ACTIVIDAD PRINCIPAL. (Continuación)

ACTIVIDAD PRINCIPAL	TOTAL	De 0 y 1 trabaj.	De 2 trabaj.	De 3 trabaj.	De 4 trabaj.	De 5 trabaj.	De 6 a 9 trabaj.	De 10 a 19 trabaj.	De 20 a 49 trabaj.	De 50 a 99 trabaj.	De 100 a 199 trabaj.	De 200 a 499 trabaj.	De 500 y más trabaj.
300	3	3	-	-	-	-	-	-	-	-	-	-	-
30	3	3	-	-	-	-	-	-	-	-	-	-	-
311	29	-	-	-	-	-	-	-	29	-	-	-	-
315	20	3	6	3	-	-	8	-	-	-	-	-	-
316	6	-	2	-	4	-	-	-	-	-	-	-	-
31	55	3	8	3	4	-	8	-	29	-	-	-	-
321	1	1	-	-	-	-	-	-	-	-	-	-	-
32	1	1	-	-	-	-	-	-	-	-	-	-	-
331	10	1	2	-	-	-	7	-	-	-	-	-	-
332	19	-	-	-	-	-	-	19	-	-	-	-	-
33	29	1	2	-	-	-	7	19	-	-	-	-	-
342	31	-	-	-	-	-	-	11	20	-	-	-	-
34	31	-	-	-	-	-	-	11	20	-	-	-	-
351	83	-	8	3	4	-	6	38	24	-	-	-	-
35	83	-	8	3	4	-	6	38	24	-	-	-	-
361	226	25	20	30	12	40	47	29	23	-	-	-	-
362	10	-	-	-	-	-	-	10	-	-	-	-	-
365	21	-	2	-	-	-	7	12	-	-	-	-	-
36	257	25	22	30	12	40	54	51	23	-	-	-	-
371	19	-	-	-	-	-	-	19	-	-	-	-	-
37	19	-	-	-	-	-	-	19	-	-	-	-	-
D	5.666	98	146	177	136	155	411	655	825	274	195	1.751	843
401	267	-	-	-	-	-	-	-	29	64	174	-	-
402	59	-	-	3	-	-	-	-	-	56	-	-	-
40	326	-	-	3	-	-	-	-	29	120	174	-	-
410	167	1	-	-	-	-	-	15	43	-	108	-	-
41	167	1	-	-	-	-	-	15	43	-	108	-	-
E	493	1	-	3	-	-	-	15	72	120	282	-	-
451	31	1	-	-	-	-	-	-	30	-	-	-	-
452	849	1	10	6	16	25	71	134	212	174	-	200	-
453	392	12	14	12	20	30	56	78	90	80	-	-	-
454	141	7	18	12	4	5	20	45	30	-	-	-	-
455	28	-	-	3	-	-	-	-	25	-	-	-	-
45	1.441	21	42	33	40	60	147	257	387	254	-	200	-
F	1.441	21	42	33	40	60	147	257	387	254	-	200	-
501	576	20	16	6	12	15	49	56	189	213	-	-	-
502	699	50	104	108	32	70	153	104	78	-	-	-	-
503	103	4	6	12	12	20	18	31	-	-	-	-	-
504	116	30	6	15	4	-	21	-	40	-	-	-	-
505	152	2	8	21	16	10	49	23	23	-	-	-	-
50	1.646	106	140	162	76	115	290	214	330	213	-	-	-
511	48	2	-	-	8	-	9	29	-	-	-	-	-
512	47	2	8	15	4	5	-	13	-	-	-	-	-
513	621	18	40	24	28	35	123	80	152	121	-	-	-
514	272	13	14	27	12	5	50	22	129	-	-	-	-
515	405	21	34	30	28	35	61	29	66	-	101	-	-
516	384	10	12	15	16	5	123	56	57	90	-	-	-
517	22	1	2	6	-	-	13	-	-	-	-	-	-
51	1.799	67	110	117	96	85	379	229	404	211	101	-	-
521	895	55	44	33	44	15	81	31	142	70	-	380	-
522	1.209	582	284	132	56	40	65	30	20	-	-	-	-
523	259	29	66	72	48	25	19	-	-	-	-	-	-
524	2.531	729	534	318	180	115	325	253	77	-	-	-	-
525	2	2	-	-	-	-	-	-	-	-	-	-	-
526	1	1	-	-	-	-	-	-	-	-	-	-	-
527	135	42	26	6	16	15	14	16	-	-	-	-	-
52	5.032	1.440	954	561	344	210	504	330	239	70	-	380	-
G	8.477	1.613	1.204	840	516	410	1.173	773	973	494	101	380	-
551	251	8	2	6	4	10	24	13	130	54	-	-	-
552	37	2	4	-	-	5	7	19	-	-	-	-	-
553	721	63	112	123	52	55	191	125	-	-	-	-	-
554	811	236	234	102	72	65	41	61	-	-	-	-	-
555	160	-	-	-	8	-	-	22	-	-	130	-	-
55	1.980	309	352	231	136	135	263	240	130	54	130	-	-
H	1.980	309	352	231	136	135	263	240	130	54	130	-	-

C.13.PERSONAS OCUPADAS EN LOCALES-ESTABLECIMIENTO SEGUN NIVEL DE EMPLEO Y ACTIVIDAD PRINCIPAL. (Continuación)

ACTIVIDAD PRINCIPAL	TOTAL	De 0 y 1 trabaj.	De 2 trabaj.	De 3 trabaj.	De 4 trabaj.	De 5 trabaj.	De 6 a 9 trabaj.	De 10 a 19 trabaj.	De 20 a 49 trabaj.	De 50 a 99 trabaj.	De 100 a 199 trabaj.	De 200 a 499 trabaj.	De 500 y más trabaj.
601	82	1	-	3	-	-	-	-	78	-	-	-	-
602	504	6	10	3	24	25	41	139	134	122	-	-	-
603	3	-	-	3	-	-	-	-	-	-	-	-	-
60	589	7	10	9	24	25	41	139	212	122	-	-	-
611	6	-	-	-	-	-	6	-	-	-	-	-	-
61	6	-	-	-	-	-	6	-	-	-	-	-	-
631	92	2	-	-	-	5	7	-	-	78	-	-	-
632	523	12	10	3	-	10	20	18	134	70	-	246	-
633	24	3	4	12	-	5	-	-	-	-	-	-	-
634	108	2	-	12	4	10	12	27	41	-	-	-	-
63	747	19	14	27	4	30	39	45	175	148	-	246	-
641	210	1	6	6	4	-	6	10	26	-	151	-	-
642	180	5	6	-	4	-	9	57	25	74	-	-	-
64	390	6	12	6	8	-	15	67	51	74	151	-	-
I	1.732	32	36	42	36	55	101	251	438	344	151	246	-
651	694	2	46	84	60	60	147	70	225	-	-	-	-
652	3	-	-	3	-	-	-	-	-	-	-	-	-
65	697	2	46	87	60	60	147	70	225	-	-	-	-
660	209	26	48	45	28	10	52	-	-	-	-	-	-
66	209	26	48	45	28	10	52	-	-	-	-	-	-
671	13	-	-	-	-	-	-	13	-	-	-	-	-
672	8	3	2	3	-	-	-	-	-	-	-	-	-
67	21	3	2	3	-	-	-	13	-	-	-	-	-
J	927	31	96	135	88	70	199	83	225	-	-	-	-
701	103	10	8	3	8	10	12	31	21	-	-	-	-
702	29	1	4	3	-	-	-	-	21	-	-	-	-
703	151	14	32	12	12	5	22	33	21	-	-	-	-
70	283	25	44	18	20	15	34	64	63	-	-	-	-
711	21	3	6	12	-	-	-	-	-	-	-	-	-
713	80	-	4	-	-	5	-	-	71	-	-	-	-
714	87	61	18	-	8	-	-	-	-	-	-	-	-
71	188	64	28	12	8	5	-	-	71	-	-	-	-
721	7	-	-	-	-	-	7	-	-	-	-	-	-
722	3	-	-	3	-	-	-	-	-	-	-	-	-
725	16	-	-	3	-	-	-	13	-	-	-	-	-
72	26	-	-	6	-	-	7	13	-	-	-	-	-
731	13	-	-	-	-	-	-	13	-	-	-	-	-
732	1	1	-	-	-	-	-	-	-	-	-	-	-
73	14	1	-	-	-	-	-	13	-	-	-	-	-
741	483	58	62	81	52	70	71	64	25	-	-	-	-
742	216	16	24	33	28	5	43	-	67	-	-	-	-
743	41	-	-	3	4	-	22	12	-	-	-	-	-
744	31	-	4	6	8	-	13	-	-	-	-	-	-
745	43	-	2	-	-	-	-	-	41	-	-	-	-
746	183	2	2	-	-	5	6	44	71	53	-	-	-
747	88	-	2	3	-	5	13	15	50	-	-	-	-
748	168	15	8	9	4	25	26	-	22	59	-	-	-
74	1.253	91	104	135	96	110	194	135	276	112	-	-	-
K	1.764	181	176	171	124	130	235	225	410	112	-	-	-
751	742	1	4	6	8	5	21	66	114	152	101	264	-
752	4.128	10	2	-	4	5	31	41	95	652	193	1.160	1.935
753	64	-	-	-	-	-	-	11	53	-	-	-	-
75	4.934	11	6	6	12	10	52	118	262	804	294	1.424	1.935
L	4.934	11	6	6	12	10	52	118	262	804	294	1.424	1.935
801	1.461	9	22	18	28	25	78	480	687	114	-	-	-
802	743	1	-	3	-	10	-	53	162	411	103	-	-
803	283	-	2	-	4	-	7	-	30	-	-	240	-
804	408	27	22	36	28	30	35	73	82	75	-	-	-
80	2.895	37	46	57	60	65	120	606	961	600	103	240	-
M	2.895	37	46	57	60	65	120	606	961	600	103	240	-
851	2.702	129	110	81	44	45	12	120	116	295	-	-	1.750
852	13	5	2	6	-	-	-	-	-	-	-	-	-
853	414	24	28	12	12	5	22	116	123	72	-	-	-

C.13.PERSONAS OCUPADAS EN LOCALES-ESTABLECIMIENTO SEGUN NIVEL DE EMPLEO Y ACTIVIDAD PRINCIPAL. (Continuación)

ACTIVIDAD PRINCIPAL	TOTAL	De 0 y 1 trabaj.	De 2 trabaj.	De 3 trabaj.	De 4 trabaj.	De 5 trabaj.	De 6 a 9 trabaj.	De 10 a 19 trabaj.	De 20 a 49 trabaj.	De 50 a 99 trabaj.	De 100 a 199 trabaj.	De 200 a 499 trabaj.	De 500 y más trabaj.
85	3.129	158	140	99	56	50	34	236	239	367	-	-	1.750
N	3.129	158	140	99	56	50	34	236	239	367	-	-	1.750
900	723	1	2	-	-	-	-	-	-	-	230	490	-
90	723	1	2	-	-	-	-	-	-	-	230	490	-
911	106	9	2	3	-	-	8	24	-	60	-	-	-
912	23	2	2	-	-	5	14	-	-	-	-	-	-
913	317	115	74	15	-	5	72	36	-	-	-	-	-
91	446	126	78	18	-	10	94	60	-	60	-	-	-
921	18	1	-	-	-	10	7	-	-	-	-	-	-
922	17	-	-	-	-	-	-	17	-	-	-	-	-
923	67	6	-	6	-	10	-	15	30	-	-	-	-
925	40	6	2	3	-	-	7	22	-	-	-	-	-
926	160	17	14	18	-	15	9	13	-	74	-	-	-
927	160	35	22	12	8	5	7	-	71	-	-	-	-
92	462	65	38	39	8	40	30	67	101	74	-	-	-
930	394	186	78	63	28	5	24	10	-	-	-	-	-
93	394	186	78	63	28	5	24	10	-	-	-	-	-
O	2.025	378	196	120	36	55	148	137	101	134	230	490	-
TOTAL	35.560	2.871	2.440	1.914	1.244	1.195	2.889	3.596	5.109	3.557	1.486	4.731	4.528

C.14.LOCALES AUXILIARES Y PERSONAS OCUPADAS SEGUN TIPO DE EDIFICIO Y CATEGORIA DEL LOCAL AUXILIAR.

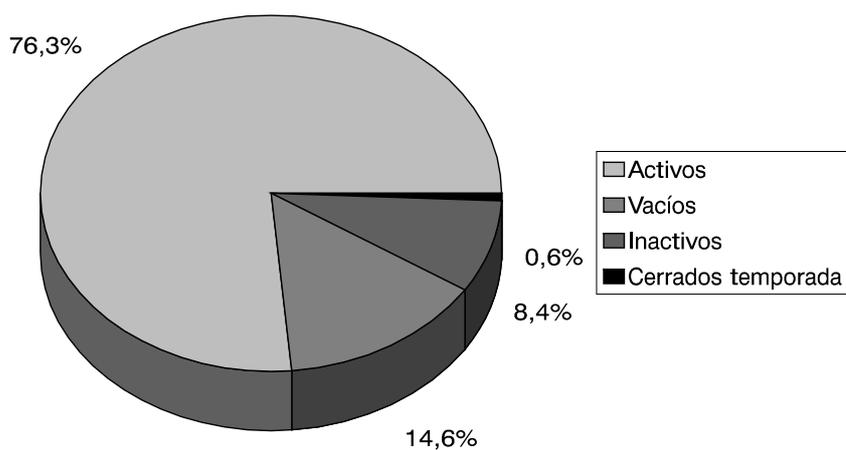
CATEGORIA	LOCALES AUXILIARES				PERSONAS OCUPADAS			
	TOTAL	En edificios o complejos de edificios destinados principalmente a:		En edificios o complejos de edificios no destinados viviendas	TOTAL	En edificios o complejos de edificios destinados principalmente a:		En edificios o complejos de edificios no destinados viviendas
		Vivienda familiar	Vivienda colectiva			Vivienda familiar	Vivienda colectiva	
Oficinas	50	30	-	20	182	88	-	94
Almacenes	120	62	-	58	178	47	-	131
Otros	9	1	2	6	59	1	25	33
TOTAL	179	93	2	84	419	136	25	258

LORCA

L.1. LOCALES CENSADOS Y PERSONAS OCUPADAS SEGUN SITUACION, CATEGORIA Y TIPO DE EDIFICIO.

TIPOS DE EDIFICIO	LOCALES CENSADOS						PERSONAS OCUPADAS			
	TOTAL	ACTIVOS			Cerrados de temporada	Inactivos	Vacíos	TOTAL	En Locales Establecimiento	En Locales Auxiliares
		Total	Establecimiento	Auxiliares						
En edificios o complejos de edificios destinados principalmente a vivienda familiar	2.097	1.598	1.582	16	12	166	321	3.519	3.501	18
En edificios o complejos de edificios destinados principalmente a vivienda colectiva	37	32	29	3	-	1	4	848	848	-
En edificios o complejos de edificios no destinados principalmente a vivienda	1.409	1.075	1.052	23	11	131	192	7.778	7.738	40
TOTAL	3.543	2.705	2.663	42	23	298	517	12.145	12.087	58

G-L.1. DISTRIBUCION DE LOS LOCALES CENSADOS SEGUN SITUACION.



L.2. LOCALES ACTIVOS Y PERSONAS OCUPADAS SEGUN CATEGORIA Y COMUNIDAD AUTONOMA DONDE ESTA SITUADA LA SEDE CENTRAL DE LA EMPRESA.

COMUNIDAD AUTONOMA	LOCALES ACTIVOS			PERSONAS OCUPADAS		
	TOTAL	Establecimiento	Auxiliares	TOTAL	En locales Establecimiento	En locales Auxiliares
Región de Murcia	2.612	2.578	34	11.505	11.471	34
Andalucía	7	5	2	32	13	19
Aragón	3	3	-	20	20	-
Asturias (Principado de)	-	-	-	-	-	-
Baleares	-	-	-	-	-	-
Canarias	-	-	-	-	-	-
Cantabria	1	1	-	7	7	-
Castilla-La Mancha	-	-	-	-	-	-
Castilla-León	-	-	-	-	-	-
Cataluña	8	7	1	60	59	1
Comunidad Valenciana	15	15	-	69	69	-
Extremadura	-	-	-	-	-	-
Galicia	-	-	-	-	-	-
Madrid (Comunidad de)	58	53	5	442	438	4
Navarra (Com. Foral)	-	-	-	-	-	-
País Vasco	1	1	-	10	10	-
Ceuta Y Melilla	-	-	-	-	-	-
Otra Comunidad Autónoma	93	85	8	640	616	24
TOTAL	2.705	2.663	42	12.145	12.087	58

L.3. LOCALES ACTIVOS Y PERSONAS OCUPADAS SEGUN CATEGORIA Y ACTIVIDAD PRINCIPAL DEL LOCAL-ESTABLECIMIENTO O DE LA EMPRESA (LOCALES AUXILIARES).

ACTIVIDAD PRINCIPAL	LOCALES ACTIVOS			PERSONAS OCUPADAS		
	TOTAL	Establecimiento	Auxiliares	TOTAL	En locales Establecimiento	En locales Auxiliares
014	9	8	1	11	9	2
01	9	8	1	11	9	2
A	9	8	1	11	9	2
142	1	1	-	16	16	-
14	1	1	-	16	16	-
C	1	1	-	16	16	-
151	9	9	-	293	293	-
153	6	6	-	85	85	-
154	1	1	-	1	1	-
155	3	3	-	10	10	-
156	17	17	-	32	32	-
157	13	13	-	186	186	-
158	36	36	-	145	145	-
15	85	85	-	752	752	-
172	1	1	-	38	38	-
173	1	1	-	7	7	-
174	4	4	-	8	8	-
175	8	8	-	45	45	-
177	1	1	-	8	8	-
17	15	15	-	106	106	-
182	17	16	1	1.040	1.035	5
18	17	16	1	1.040	1.035	5
191	2	2	-	49	49	-
192	4	4	-	24	24	-
193	17	17	-	698	698	-
19	23	23	-	771	771	-
203	5	5	-	9	9	-
20	5	5	-	9	9	-
221	2	2	-	6	6	-
222	7	7	-	22	22	-
22	9	9	-	28	28	-
241	3	2	1	5	4	1
245	1	1	-	1	1	-
246	1	1	-	10	10	-
24	5	4	1	16	15	1
252	2	2	-	40	40	-
25	2	2	-	40	40	-
261	3	3	-	3	3	-
262	8	8	-	56	56	-
263	1	1	-	3	3	-
264	2	2	-	31	31	-
265	3	3	-	121	121	-
266	9	9	-	88	88	-
267	6	6	-	46	46	-
26	32	32	-	348	348	-
271	1	1	-	3	3	-
27	1	1	-	3	3	-
281	20	19	1	55	55	-
282	2	2	-	14	14	-
286	15	15	-	55	55	-
287	4	4	-	14	14	-
28	41	40	1	138	138	-
292	1	1	-	14	14	-
293	8	8	-	36	36	-
295	3	3	-	80	80	-
29	12	12	-	130	130	-
315	1	1	-	4	4	-
316	1	1	-	2	2	-

L.3. LOCALES ACTIVOS Y PERSONAS OCUPADAS SEGUN CATEGORIA Y ACTIVIDAD PRINCIPAL DEL LOCAL-ESTABLECIMIENTO O DE LA EMPRESA (LOCALES AUXILIARES).
(Continuación)

ACTIVIDAD PRINCIPAL	LOCALES ACTIVOS			PERSONAS OCUPADAS		
	TOTAL	Establecimiento	Auxiliares	TOTAL	En locales Establecimiento	En locales Auxiliares
31	2	2	-	6	6	-
342	1	1	-	8	8	-
34	1	1	-	8	8	-
361	33	33	-	88	88	-
365	2	2	-	5	5	-
36	35	35	-	93	93	-
372	1	1	-	7	7	-
37	1	1	-	7	7	-
D	286	283	3	3.495	3.489	6
401	4	3	1	45	45	-
402	1	1	-	12	12	-
40	5	4	1	57	57	-
410	3	3	-	82	82	-
41	3	3	-	82	82	-
E	8	7	1	139	139	-
452	6	5	1	88	86	2
453	10	10	-	62	62	-
454	5	5	-	12	12	-
45	21	20	1	162	160	2
F	21	20	1	162	160	2
501	28	28	-	240	240	-
502	113	113	-	364	364	-
503	17	17	-	46	46	-
504	19	18	1	32	31	1
505	12	12	-	54	54	-
50	189	188	1	736	735	1
511	5	5	-	38	38	-
512	25	25	-	62	62	-
513	60	58	2	324	320	4
514	26	24	2	101	100	1
515	73	71	2	270	267	3
516	31	30	1	125	125	-
517	2	2	-	8	8	-
51	222	215	7	928	920	8
521	32	32	-	82	82	-
522	339	339	-	438	438	-
523	37	37	-	78	78	-
524	455	442	13	874	866	8
525	2	2	-	2	2	-
526	1	1	-	1	1	-
527	24	24	-	49	49	-
52	890	877	13	1.524	1.516	8
G	1.301	1.280	21	3.188	3.171	17
551	8	8	-	30	30	-
553	50	50	-	151	151	-
554	287	287	-	444	444	-
555	1	1	-	6	6	-
55	346	346	-	631	631	-
H	346	346	-	631	631	-
602	10	7	3	93	72	21
60	10	7	3	93	72	21
622	1	1	-	2	2	-
62	1	1	-	2	2	-
631	1	1	-	3	3	-
632	19	19	-	86	86	-

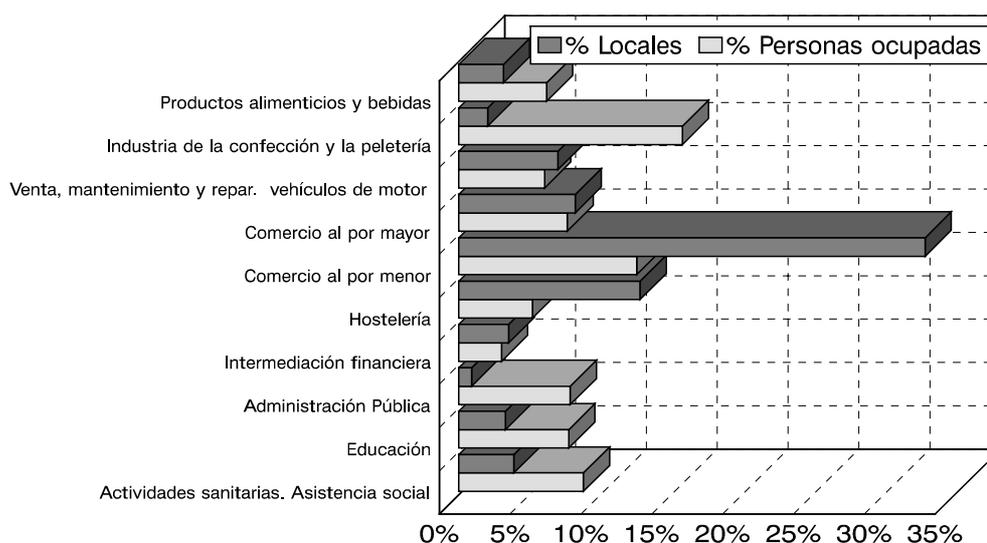
L.3. LOCALES ACTIVOS Y PERSONAS OCUPADAS SEGUN CATEGORIA Y ACTIVIDAD PRINCIPAL DEL LOCAL-ESTABLECIMIENTO O DE LA EMPRESA (LOCALES AUXILIARES).
(Continuación)

ACTIVIDAD PRINCIPAL	LOCALES ACTIVOS			PERSONAS OCUPADAS		
	TOTAL	Establecimiento	Auxiliares	TOTAL	En locales Establecimiento	En locales Auxiliares
633	5	5	-	11	11	-
634	2	2	-	4	4	-
63	27	27	-	104	104	-
641	3	3	-	5	5	-
642	8	7	1	109	108	1
64	11	10	1	114	113	1
I	49	45	4	313	291	22
651	53	51	2	258	257	1
652	1	1	-	5	5	-
65	54	52	2	263	262	1
660	39	39	-	92	92	-
66	39	39	-	92	92	-
671	1	1	-	8	8	-
672	1	1	-	2	2	-
67	2	2	-	10	10	-
J	95	93	2	365	364	1
701	1	1	-	1	1	-
702	1	1	-	9	9	-
703	11	11	-	24	24	-
70	13	13	-	34	34	-
711	2	2	-	3	3	-
712	1	1	-	1	1	-
713	1	1	-	9	9	-
714	16	16	-	27	27	-
71	20	20	-	40	40	-
722	1	1	-	2	2	-
725	1	1	-	7	7	-
72	2	2	-	9	9	-
741	50	50	-	136	136	-
742	23	23	-	62	62	-
743	2	2	-	6	6	-
746	1	1	-	1	1	-
747	1	1	-	1	1	-
748	12	12	-	77	77	-
74	89	89	-	283	283	-
K	124	124	-	366	366	-
751	13	9	4	162	156	6
752	8	8	-	773	773	-
753	3	3	-	19	19	-
75	24	20	4	954	948	6
L	24	20	4	954	948	6
801	42	42	-	422	422	-
802	5	5	-	269	269	-
804	42	41	1	250	249	1
80	89	88	1	941	940	1
M	89	88	1	941	940	1
851	76	76	-	891	891	-
852	8	8	-	18	18	-
853	21	21	-	159	159	-
85	105	105	-	1.068	1.068	-
N	105	105	-	1.068	1.068	-
900	3	2	1	12	11	1
90	3	2	1	12	11	1
911	2	2	-	2	2	-

L.3. LOCALES ACTIVOS Y PERSONAS OCUPADAS SEGUN CATEGORIA Y ACTIVIDAD PRINCIPAL DEL LOCAL-ESTABLECIMIENTO O DE LA EMPRESA (LOCALES AUXILIARES).
(Continuación)

ACTIVIDAD PRINCIPAL	LOCALES ACTIVOS			PERSONAS OCUPADAS		
	TOTAL	Establecimiento	Auxiliares	TOTAL	En locales Establecimiento	En locales Auxiliares
912	2	2	-	2	2	-
913	98	95	3	158	158	-
91	102	99	3	162	162	-
921	1	1	-	9	9	-
923	12	12	-	50	50	-
925	3	3	-	6	6	-
926	13	13	-	40	40	-
927	14	14	-	72	72	-
92	43	43	-	177	177	-
930	99	99	-	145	145	-
93	99	99	-	145	145	-
O	247	243	4	496	495	1
TOTAL	2.705	2.663	42	12.145	12.087	58

G-L.2. DISTRIBUCION DE LOS LOCALES ACTIVOS Y PERSONAS OCUPADAS SEGUN ACTIVIDAD PRINCIPAL DEL LOCAL-ESTABLECIMIENTO O DE LA EMPRESA (LOCALES AUXILIARES)



L.4. LOCALES ACTIVOS, DEPENDIENTES DE EMPRESAS CON SEDE CENTRAL EN OTRA COMUNIDAD AUTONOMA, Y PERSONAS OCUPADAS SEGUN CATEGORIA Y ACTIVIDAD PRINCIPAL DEL LOCAL-ESTABLECIMIENTO O DE LA EMPRESA (LOCALES AUXILIA-RES).

ACTIVIDAD PRINCIPAL	LOCALES ACTIVOS			PERSONAS OCUPADAS		
	TOTAL	Establecimiento	Auxiliares	TOTAL	En locales Establecimiento	En locales Auxiliares
17	1	1	-	38	38	-
22	1	1	-	2	2	-
24	2	1	1	4	3	1
26	1	1	-	110	110	-
D	5	4	1	154	153	1
40	3	2	1	41	41	-
E	3	2	1	41	41	-
45	1	1	-	9	9	-
F	1	1	-	9	9	-
50	3	3	-	15	15	-
51	9	9	-	33	33	-
52	3	3	-	6	6	-
G	15	15	-	54	54	-
55	1	1	-	6	6	-
H	1	1	-	6	6	-
60	4	1	3	22	1	21
63	5	5	-	20	20	-
64	6	5	1	49	48	1
I	15	11	4	91	69	22
65	33	31	2	178	177	1
66	12	12	-	33	33	-
J	45	43	2	211	210	1
85	1	1	-	3	3	-
N	1	1	-	3	3	-
90	1	1	-	5	5	-
91	1	1	-	1	1	-
92	2	2	-	61	61	-
93	3	3	-	4	4	-
O	7	7	-	71	71	-
TOTAL	93	85	8	640	616	24

L.5. LOCALES ACTIVOS Y PERSONAS OCUPADAS SEGUN CATEGORIA Y NIVEL DE EMPLEO.

NIVEL DE EMPLEO	LOCALES ACTIVOS			PERSONAS OCUPADAS		
	TOTAL	Establecimiento	Auxiliares	TOTAL	En locales Establecimiento	En locales Auxiliares
De 0 y 1 trabajadores	1.425	1.392	33	1.408	1.392	16
De 2 trabajadores	536	532	4	1.072	1.064	8
De 3 trabajadores	203	202	1	609	606	3
De 4 trabajadores	121	119	2	484	476	8
De 5 trabajadores	90	89	1	450	445	5
De 6 a 9 trabajadores	133	133	-	957	957	-
De 10 a 19 trabajadores	101	100	1	1.332	1.314	18
De 20 a 49 trabajadores	70	70	-	2.075	2.075	-
De 50 a 99 trabajadores	18	18	-	1.152	1.152	-
De 100 a 199 trabajadores	3	3	-	372	372	-
De 200 a 499 trabajadores	3	3	-	975	975	-
De 500 y más trabajadores	2	2	-	1.259	1.259	-
TOTAL	2.705	2.663	42	12.145	12.087	58

L.6. LOCALES ACTIVOS Y PERSONAS OCUPADAS SEGUN CATEGORIA Y DEPENDENCIA.

DEPENDENCIA	LOCALES ACTIVOS			PERSONAS OCUPADAS		
	TOTAL	Establecimiento	Auxiliares	TOTAL	En locales Establecimiento	En locales Auxiliares
Locales independientes	1.933	1.931	2	5.894	5.893	1
Sede o casa central	198	195	3	1.383	1.374	9
Locales dependientes	574	537	37	4.868	4.820	48
Locales interdependientes	772	732	40	6.251	6.194	57
TOTAL	2.705	2.663	42	12.145	12.087	58

L.7. LOCALES ACTIVOS Y PERSONAS OCUPADAS SEGUN DEPENDENCIA Y ACTIVIDAD PRINCIPAL DEL LOCAL-ESTABLECIMIENTO O DE LA EMPRESA (LOCALES AUXILIARES).

ACTIVIDAD PRINCIPAL	LOCALES ACTIVOS				PERSONAS OCUPADAS			
	TOTAL	Independientes	Interdependientes		TOTAL	Independientes	Interdependientes	
			Sede central	Dependientes			Sede central	Dependientes
01	9	2	1	6	11	3	1	7
A	9	2	1	6	11	3	1	7
14	1	1	-	-	16	16	-	-
C	1	1	-	-	16	16	-	-
15	85	61	16	8	752	313	347	92
17	15	13	-	2	106	67	-	39
18	17	11	2	4	1.040	411	154	475
19	23	23	-	-	771	771	-	-
20	5	4	-	1	9	7	-	2
22	9	7	-	2	28	22	-	6
24	5	3	-	2	16	12	-	4
25	2	2	-	-	40	40	-	-
26	32	25	3	4	348	169	21	158
27	1	1	-	-	3	3	-	-
28	41	37	1	3	138	127	4	7
29	12	8	2	2	130	105	10	15
31	2	2	-	-	6	6	-	-
34	1	1	-	-	8	8	-	-
36	35	33	1	1	93	89	1	3
37	1	1	-	-	7	7	-	-
D	286	232	25	29	3.495	2.157	537	801
40	5	-	-	5	57	-	-	57
41	3	1	-	2	82	4	-	78
E	8	1	-	7	139	4	-	135
45	21	17	1	3	162	128	2	32
F	21	17	1	3	162	128	2	32
50	189	148	20	21	736	557	117	62
51	222	150	27	45	928	552	183	193
52	890	719	60	111	1.524	1.093	217	214
G	1.301	1.017	107	177	3.188	2.202	517	469
55	346	301	24	21	631	533	54	44
H	346	301	24	21	631	533	54	44
60	10	5	1	4	93	70	1	22
62	1	1	-	-	2	2	-	-
63	27	10	3	14	104	38	5	61
64	11	2	-	9	114	8	-	106
I	49	18	4	27	313	118	6	189
65	54	-	-	54	263	-	-	263
66	39	18	2	19	92	40	9	43
67	2	1	1	-	10	2	8	-
J	95	19	3	73	365	42	17	306
70	13	11	2	-	34	28	6	-
71	20	16	1	3	40	29	8	3
72	2	2	-	-	9	9	-	-
74	89	72	7	10	283	164	38	81
K	124	101	10	13	366	230	52	84
75	24	-	1	23	954	-	113	841
L	24	-	1	23	954	-	113	841

L.7. LOCALES ACTIVOS Y PERSONAS OCUPADAS SEGUN DEPENDENCIA Y ACTIVIDAD PRINCIPAL DEL LOCAL-ESTABLECIMIENTO O DE LA EMPRESA (LOCALES AUXILIARES). (Continuación)

ACTIVIDAD PRINCIPAL	LOCALES ACTIVOS				PERSONAS OCUPADAS			
	TOTAL	Independientes	Interdependientes		TOTAL	Independientes	Interdependientes	
			Sede central	Dependientes			Sede central	Dependientes
80	89	18	7	64	941	41	24	876
M	89	18	7	64	941	41	24	876
85	105	67	7	31	1.068	165	35	868
N	105	67	7	31	1.068	165	35	868
90	3	2	-	1	12	7	-	5
91	102	26	1	75	162	59	1	102
92	43	26	1	16	177	72	7	98
93	99	85	6	8	145	117	17	11
O	247	139	8	100	496	255	25	216
TOTAL	2.705	1.933	198	574	12.145	5.894	1.383	4.868

L.8. LOCALES ACTIVOS Y PERSONAS OCUPADAS SEGUN TIPO DE EDIFICIO, CATEGORIA DEL LOCAL Y ACTIVIDAD PRINCIPAL DEL LOCAL-ESTABLECIMIENTO O DE LA EMPRESA (LOCALES AUXILIARES).

ACTIVIDAD PRINCIPAL	LOCALES ACTIVOS				PERSONAS OCUPADAS			
	TOTAL	En edificios o complejos de edificios destinados principalmente a:		En edificios o complejos de edificios no destinado vivienda	TOTAL	En edificios o complejos de edificios destinados principalmente a:		En edificios o complejos de edificios no destinado vivienda
		Vivienda familiar	Vivienda colectiva			Vivienda familiar	Vivienda colectiva	

LOCALES-ESTABLECIMIENTO

01	8	1	-	7	9	2	-	7
A	8	1	-	7	9	2	-	7
14	1	-	-	1	16	-	-	16
B	1	-	-	1	16	-	-	16
15	85	32	-	53	752	73	-	679
17	15	5	-	10	106	15	-	91
18	16	6	-	10	1.035	29	-	1.006
19	23	-	-	23	771	-	-	771
20	5	2	-	3	9	5	-	4
22	9	7	-	2	28	22	-	6
24	4	1	-	3	15	1	-	14
25	2	-	-	2	40	-	-	40
26	32	5	-	27	348	27	-	321
27	1	-	-	1	3	-	-	3
28	40	10	-	30	138	20	-	118
29	12	3	-	9	130	22	-	108
31	2	2	-	-	6	6	-	-
34	1	-	-	1	8	-	-	8
36	35	19	-	16	93	36	-	57
37	1	-	-	1	7	-	-	7
D	283	92	-	191	3.489	256	-	3.233
40	4	2	-	2	57	52	-	5
41	3	-	-	3	82	-	-	82
E	7	2	-	5	139	52	-	87
45	20	13	-	7	160	99	-	61
F	20	13	-	7	160	99	-	61
50	188	75	-	113	735	147	-	588
51	215	79	-	136	920	225	-	695
52	877	665	1	211	1.516	1.138	2	376
G	1.280	819	1	460	3.171	1.510	2	1.659
55	346	248	8	90	631	424	24	183
H	346	248	8	90	631	424	24	183
60	7	5	-	2	72	37	-	35
62	1	1	-	-	2	2	-	-
63	27	12	-	15	104	40	-	64
64	10	8	-	2	113	97	-	16
I	45	26	-	19	291	176	-	115
65	52	36	-	16	262	188	-	74
66	39	31	-	8	92	74	-	18
67	2	2	-	-	10	10	-	-
J	93	69	-	24	364	272	-	92
70	13	10	-	3	34	20	-	14
71	20	16	-	4	40	35	-	5
72	2	1	-	1	9	7	-	2

L.8. LOCALES ACTIVOS Y PERSONAS OCUPADAS SEGUN TIPO DE EDIFICIO, CATEGORIA DEL LOCAL Y ACTIVIDAD PRINCIPAL DEL LOCAL-ESTABLECIMIENTO O DE LA EMPRESA (LOCALES AUXILIARES). (Continuación)

ACTIVIDAD PRINCIPAL	LOCALES ACTIVOS				PERSONAS OCUPADAS			
	TOTAL	En edificios o complejos de edificios destinados principalmente a:		En edificios o complejos de edificios no destinado vivienda	TOTAL	En edificios o complejos de edificios destinados principalmente a:		En edificios o complejos de edificios no destinado vivienda
		Vivienda familiar	Vivienda colectiva			Vivienda familiar	Vivienda colectiva	
74	89	57	-	32	283	149	-	134
K	124	84	-	40	366	211	-	155
75	20	6	3	11	948	37	609	302
L	20	6	3	11	948	37	609	302
80	88	26	4	58	940	62	91	787
M	88	26	4	58	940	62	91	787
85	105	69	3	33	1.068	135	104	829
N	105	69	3	33	1.068	135	104	829
90	2	-	-	2	11	-	-	11
91	99	23	10	66	162	36	18	108
92	43	16	-	27	177	99	-	78
93	99	88	-	11	145	130	-	15
O	243	127	10	106	495	265	18	212
Total locales-establecim.	2.663	1.582	29	1.052	12.087	3.501	848	7.738
LOCALES AUXILIARES								
01	1	-	-	1	2	-	-	2
A	1	-	-	1	2	-	-	2
18	1	1	-	-	5	5	-	-
24	1	-	-	1	1	-	-	1
28	1	-	-	1	-	-	-	-
D	3	1	-	2	6	5	-	1
40	1	-	-	1	-	-	-	-
E	1	-	-	1	-	-	-	-
45	1	1	-	-	2	2	-	-
F	1	1	-	-	2	2	-	-
50	1	1	-	-	1	1	-	-
51	7	2	-	5	8	2	-	6
52	13	7	-	6	8	5	-	3
G	21	10	-	11	17	8	-	9
60	3	-	-	3	21	-	-	21
64	1	-	-	1	1	-	-	1
I	4	-	-	4	22	-	-	22
65	2	2	-	-	1	1	-	-
J	2	2	-	-	1	1	-	-
75	4	1	-	3	6	1	-	5
L	4	1	-	3	6	1	-	5
80	1	1	-	-	1	1	-	-
M	1	1	-	-	1	1	-	-

L.8. LOCALES ACTIVOS Y PERSONAS OCUPADAS SEGUN TIPO DE EDIFICIO, CATEGORIA DEL LOCAL Y ACTIVIDAD PRINCIPAL DEL LOCAL-ESTABLECIMIENTO O DE LA EMPRESA (LOCALES AUXILIARES). (Continuación)

ACTIVIDAD PRINCIPAL	LOCALES ACTIVOS				PERSONAS OCUPADAS			
	TOTAL	En edificios o complejos de edificios destinados principalmente a:		En edificios o complejos de edificios no destinado vivienda	TOTAL	En edificios o complejos de edificios destinados principalmente a:		En edificios o complejos de edificios no destinado vivienda
		Vivienda familiar	Vivienda colectiva			Vivienda familiar	Vivienda colectiva	
90	1	-	-	1	1	-	-	1
91	3	-	3	-	-	-	-	-
O	4	-	3	1	1	-	-	1
Total locales auxiliares	42	16	3	23	58	18	-	40
TOTAL	2.705	1.598	32	1.075	12.145	3.519	848	7.778

L.9. LOCALES ACTIVOS SEGUN NIVEL DE EMPLEO Y ACTIVIDAD PRINCIPAL DEL LOCAL-ESTABLECIMIENTO O DE LA EMPRESA (LOCALES AUXILIARES).

ACTIVIDAD PRINCIPAL	TOTAL	De 0 y 1 trabaj.	De 2 trabaj.	De 3 trabaj.	De 4 trabaj.	De 5 trabaj.	De 6 a 9 trabaj.	De 10 a 19 trabaj.	De 20 a 49 trabaj.	De 50 a 99 trabaj.	De 100 a 199 trabaj.	De 200 a 499 trabaj.	De 500 y más trabaj.
014	9	7	2	-	-	-	-	-	-	-	-	-	-
01	9	7	2	-	-	-	-	-	-	-	-	-	-
A	9	7	2	-	-	-	-	-	-	-	-	-	-
142	1	-	-	-	-	-	-	1	-	-	-	-	-
14	1	-	-	-	-	-	-	1	-	-	-	-	-
C	1	-	-	-	-	-	-	1	-	-	-	-	-
151	9	2	2	1	-	-	1	-	2	-	-	1	-
153	6	-	1	1	1	-	1	1	-	1	-	-	-
154	1	1	-	-	-	-	-	-	-	-	-	-	-
155	3	-	1	1	-	1	-	-	-	-	-	-	-
156	17	11	2	1	1	2	-	-	-	-	-	-	-
157	13	1	2	1	-	-	3	4	1	1	-	-	-
158	36	10	8	7	4	2	2	1	2	-	-	-	-
15	85	25	16	12	6	5	7	6	5	2	-	1	-
172	1	-	-	-	-	-	-	-	1	-	-	-	-
173	1	-	-	-	-	-	1	-	-	-	-	-	-
174	4	2	1	-	1	-	-	-	-	-	-	-	-
175	8	3	1	1	-	-	1	2	-	-	-	-	-
177	1	-	-	-	-	-	1	-	-	-	-	-	-
17	15	5	2	1	1	-	3	2	1	-	-	-	-
182	17	3	2	-	-	4	-	4	1	-	1	2	-
18	17	3	2	-	-	4	-	4	1	-	1	2	-
191	2	-	-	-	-	-	-	1	1	-	-	-	-
192	4	-	2	-	-	-	1	1	-	-	-	-	-
193	17	-	-	-	-	-	-	1	11	5	-	-	-
19	23	-	2	-	-	-	1	3	12	5	-	-	-
203	5	2	2	1	-	-	-	-	-	-	-	-	-
20	5	2	2	1	-	-	-	-	-	-	-	-	-
221	2	-	1	-	1	-	-	-	-	-	-	-	-
222	7	2	1	2	-	-	2	-	-	-	-	-	-
22	9	2	2	2	1	-	2	-	-	-	-	-	-
241	3	2	-	1	-	-	-	-	-	-	-	-	-
245	1	1	-	-	-	-	-	-	-	-	-	-	-
246	1	-	-	-	-	-	-	1	-	-	-	-	-
24	5	3	-	1	-	-	-	1	-	-	-	-	-
252	2	-	-	-	1	-	-	-	1	-	-	-	-
25	2	-	-	-	1	-	-	-	1	-	-	-	-
261	3	3	-	-	-	-	-	-	-	-	-	-	-
262	8	1	1	-	1	4	-	-	1	-	-	-	-
263	1	-	-	1	-	-	-	-	-	-	-	-	-
264	2	-	-	-	-	-	1	-	1	-	-	-	-
265	3	-	-	-	1	-	1	-	-	-	1	-	-
266	9	3	1	-	-	-	1	2	2	-	-	-	-
267	6	1	1	-	-	-	2	2	-	-	-	-	-
26	32	8	3	1	2	4	5	4	4	-	1	-	-
271	1	-	-	1	-	-	-	-	-	-	-	-	-
27	1	-	-	1	-	-	-	-	-	-	-	-	-
281	20	8	2	3	3	1	3	-	-	-	-	-	-
282	2	1	-	-	-	-	-	1	-	-	-	-	-
286	15	3	3	7	-	-	1	1	-	-	-	-	-
287	4	-	1	1	1	1	-	-	-	-	-	-	-
28	41	12	6	11	4	2	4	2	-	-	-	-	-
292	1	-	-	-	-	-	-	1	-	-	-	-	-
293	8	3	2	-	-	-	1	2	-	-	-	-	-
295	3	-	1	-	-	-	1	-	-	1	-	-	-
29	12	3	3	-	-	-	2	3	-	1	-	-	-
315	1	-	-	-	1	-	-	-	-	-	-	-	-
316	1	-	1	-	-	-	-	-	-	-	-	-	-
31	2	-	1	-	1	-	-	-	-	-	-	-	-
342	1	-	-	-	-	-	1	-	-	-	-	-	-
34	1	-	-	-	-	-	1	-	-	-	-	-	-
361	33	8	14	4	2	2	3	-	-	-	-	-	-
365	2	-	1	1	-	-	-	-	-	-	-	-	-
36	35	8	15	5	2	2	3	-	-	-	-	-	-
372	1	-	-	-	-	-	1	-	-	-	-	-	-
37	1	-	-	-	-	-	1	-	-	-	-	-	-
D	286	71	54	35	18	17	29	25	24	8	2	3	-

L.9. LOCALES ACTIVOS SEGUN NIVEL DE EMPLEO Y ACTIVIDAD PRINCIPAL DEL LOCAL-ESTABLECIMIENTO O DE LA EMPRESA (LOCALES AUXILIARES). (Continuación)

ACTIVIDAD PRINCIPAL	TOTAL	De 0 y 1 trabaj.	De 2 trabaj.	De 3 trabaj.	De 4 trabaj.	De 5 trabaj.	De 6 a 9 trabaj.	De 10 a 19 trabaj.	De 20 a 49 trabaj.	De 50 a 99 trabaj.	De 100 a 199 trabaj.	De 200 a 499 trabaj.	De 500 y más trabaj.
401	4	2	-	-	1	-	-	-	1	-	-	-	-
402	1	-	-	-	-	-	-	1	-	-	-	-	-
40	5	2	-	-	1	-	-	1	1	-	-	-	-
410	3	-	1	-	1	-	-	-	-	1	-	-	-
41	3	-	1	-	1	-	-	-	-	1	-	-	-
E	8	2	1	-	2	-	-	1	1	1	-	-	-
452	6	-	2	-	-	-	1	1	2	-	-	-	-
453	10	7	-	-	-	-	1	-	2	-	-	-	-
454	5	2	2	-	-	-	1	-	-	-	-	-	-
45	21	9	4	-	-	-	3	1	4	-	-	-	-
F	21	9	4	-	-	-	3	1	4	-	-	-	-
501	28	10	4	2	2	1	-	2	7	-	-	-	-
502	113	46	37	7	4	2	8	7	2	-	-	-	-
503	17	7	3	3	1	1	2	-	-	-	-	-	-
504	19	13	5	-	-	-	1	-	-	-	-	-	-
505	12	-	1	3	3	2	3	-	-	-	-	-	-
50	189	76	50	15	10	6	14	9	9	-	-	-	-
511	5	1	1	-	-	-	-	3	-	-	-	-	-
512	25	13	3	3	3	1	2	-	-	-	-	-	-
513	60	13	13	8	7	4	8	4	3	-	-	-	-
514	26	8	5	2	5	2	1	3	-	-	-	-	-
515	73	22	18	7	9	5	5	6	1	-	-	-	-
516	31	8	8	5	-	3	5	1	1	-	-	-	-
517	2	1	-	-	-	-	1	-	-	-	-	-	-
51	222	66	48	25	24	15	22	17	5	-	-	-	-
521	32	15	7	3	1	-	6	-	-	-	-	-	-
522	339	273	48	10	3	3	2	-	-	-	-	-	-
523	37	9	19	7	-	2	-	-	-	-	-	-	-
524	455	305	86	21	14	15	6	4	4	-	-	-	-
525	2	2	-	-	-	-	-	-	-	-	-	-	-
526	1	1	-	-	-	-	-	-	-	-	-	-	-
527	24	11	8	1	1	3	-	-	-	-	-	-	-
52	890	616	168	42	19	23	14	4	4	-	-	-	-
G	1.301	758	266	82	53	44	50	30	18	-	-	-	-
551	8	3	1	-	2	-	2	-	-	-	-	-	-
553	50	13	13	9	6	1	8	-	-	-	-	-	-
554	287	198	62	16	4	4	2	-	1	-	-	-	-
555	1	-	-	-	-	-	1	-	-	-	-	-	-
55	346	214	76	25	12	5	13	-	1	-	-	-	-
H	346	214	76	25	12	5	13	-	1	-	-	-	-
602	10	4	1	-	-	-	1	2	2	-	-	-	-
60	10	4	1	-	-	-	1	2	2	-	-	-	-
622	1	-	1	-	-	-	-	-	-	-	-	-	-
62	1	-	1	-	-	-	-	-	-	-	-	-	-
631	1	-	-	1	-	-	-	-	-	-	-	-	-
632	19	9	2	1	-	1	4	2	-	-	-	-	-
633	5	3	1	-	-	-	1	-	-	-	-	-	-
634	2	-	2	-	-	-	-	-	-	-	-	-	-
63	27	12	5	2	-	1	5	2	-	-	-	-	-
641	3	2	-	1	-	-	-	-	-	-	-	-	-
642	8	1	-	1	-	1	3	-	1	1	-	-	-
64	11	3	-	2	-	1	3	-	1	1	-	-	-
I	49	19	7	4	-	2	9	4	3	1	-	-	-
651	53	11	15	4	4	3	7	7	2	-	-	-	-
652	1	-	-	-	-	1	-	-	-	-	-	-	-
65	54	11	15	4	4	4	7	7	2	-	-	-	-
660	39	15	10	9	1	1	3	-	-	-	-	-	-
66	39	15	10	9	1	1	3	-	-	-	-	-	-
671	1	-	-	-	-	-	1	-	-	-	-	-	-
672	1	-	1	-	-	-	-	-	-	-	-	-	-
67	2	-	1	-	-	-	1	-	-	-	-	-	-
J	95	26	26	13	5	5	11	7	2	-	-	-	-

L.9. LOCALES ACTIVOS SEGUN NIVEL DE EMPLEO Y ACTIVIDAD PRINCIPAL DEL LOCAL-ESTABLECIMIENTO O DE LA EMPRESA (LOCALES AUXILIARES). (Continuación)

ACTIVIDAD PRINCIPAL	TOTAL	De 0 y 1 trabaj.	De 2 trabaj.	De 3 trabaj.	De 4 trabaj.	De 5 trabaj.	De 6 a 9 trabaj.	De 10 a 19 trabaj.	De 20 a 49 trabaj.	De 50 a 99 trabaj.	De 100 a 199 trabaj.	De 200 a 499 trabaj.	De 500 y más trabaj.
701	1	1	-	-	-	-	-	-	-	-	-	-	-
702	1	-	-	-	-	-	1	-	-	-	-	-	-
703	11	5	1	4	-	1	-	-	-	-	-	-	-
70	13	6	1	4	-	1	1	-	-	-	-	-	-
711	2	1	1	-	-	-	-	-	-	-	-	-	-
712	1	1	-	-	-	-	-	-	-	-	-	-	-
713	1	-	-	-	-	-	1	-	-	-	-	-	-
714	16	12	2	1	-	-	1	-	-	-	-	-	-
71	20	14	3	-	-	-	2	-	-	-	-	-	-
722	1	-	1	-	-	-	-	-	-	-	-	-	-
725	1	-	-	-	-	-	1	-	-	-	-	-	-
72	2	-	1	-	-	-	1	-	-	-	-	-	-
741	50	14	15	7	8	4	1	1	-	-	-	-	-
742	23	9	5	6	-	1	-	2	-	-	-	-	-
743	2	-	1	-	1	-	-	-	-	-	-	-	-
746	1	1	-	-	-	-	-	-	-	-	-	-	-
747	1	1	-	-	-	-	-	-	-	-	-	-	-
748	12	6	2	-	1	1	1	1	-	1	-	-	-
74	89	31	23	13	10	6	2	3	-	1	-	-	-
K	124	51	28	18	10	7	6	3	-	1	-	-	-
751	13	5	-	-	3	1	1	2	-	-	1	-	-
752	8	-	-	1	1	1	-	1	2	1	-	-	1
753	3	-	1	-	-	-	1	1	-	-	-	-	-
75	24	5	1	1	4	2	2	4	2	1	1	-	1
L	24	5	1	1	4	2	2	4	2	1	1	-	1
801	42	12	4	2	2	3	2	9	8	-	-	-	-
802	5	-	-	-	-	-	-	1	1	3	-	-	-
804	42	17	8	2	7	2	1	2	2	1	-	-	-
80	89	29	12	4	9	5	3	12	11	4	-	-	-
M	89	29	12	4	9	5	3	12	11	4	-	-	-
851	76	45	13	8	2	-	1	4	2	-	-	-	1
852	8	3	3	-	1	1	-	-	-	-	-	-	-
853	21	9	3	2	1	-	1	3	1	1	-	-	-
85	105	57	19	10	4	1	2	7	3	1	-	-	1
N	105	57	19	10	4	1	2	7	3	1	-	-	1
900	3	1	-	-	-	1	1	-	-	-	-	-	-
90	3	1	-	-	-	1	1	-	-	-	-	-	-
911	2	2	-	-	-	-	-	-	-	-	-	-	-
912	2	2	-	-	-	-	-	-	-	-	-	-	-
913	98	85	7	1	-	-	1	3	1	-	-	-	-
91	102	89	7	1	-	-	1	3	1	-	-	-	-
921	1	-	-	-	-	-	1	-	-	-	-	-	-
923	12	4	2	2	1	1	-	2	-	-	-	-	-
925	3	1	1	1	-	-	-	-	-	-	-	-	-
926	13	7	3	-	1	-	1	1	-	-	-	-	-
927	14	7	5	-	1	-	-	-	-	1	-	-	-
92	43	19	11	3	3	1	2	3	-	1	-	-	-
930	99	68	22	7	1	-	1	-	-	-	-	-	-
93	99	68	22	7	1	-	1	-	-	-	-	-	-
O	247	177	40	11	4	2	5	6	1	1	-	-	-
TOTAL	2.705	1.425	536	203	121	90	133	101	70	18	3	3	2

L.10. PERSONAS OCUPADAS EN LOCALES ACTIVOS SEGUN CATEGORIA, SITUACION EN EL EMPLEO Y ACTIVIDAD PRINCIPAL DEL LOCAL-ESTABLECIMIENTO O DE LA EM-PRESA (LOCALES AUXILIARES).

ACTIVIDAD PRINCIPAL	TOTAL	LOCALES-ESTABLECIMIENTO			LOCALES AUXILIARES		
		Total	Por cuenta ajena	Por cuenta propia	Total	Por cuenta ajena	Por cuenta propia
014	11	9	5	4	2	1	1
01	11	9	5	4	2	1	1
A	11	9	5	4	2	1	1
142	16	16	16	-	-	-	-
14	16	16	16	-	-	-	-
C	16	16	16	-	-	-	-
151	293	293	257	36	-	-	-
153	85	85	77	8	-	-	-
154	1	1	-	1	-	-	-
155	10	10	7	3	-	-	-
156	32	32	14	18	-	-	-
157	186	186	181	5	-	-	-
158	145	145	86	59	-	-	-
15	752	752	622	130	-	-	-
172	38	38	38	-	-	-	-
173	7	7	7	-	-	-	-
174	8	8	3	5	-	-	-
175	45	45	33	12	-	-	-
177	8	8	7	1	-	-	-
17	106	106	88	18	-	-	-
182	1.040	1.035	992	43	5	5	-
18	1.040	1.035	992	43	5	5	-
191	49	49	49	-	-	-	-
192	24	24	21	3	-	-	-
193	698	698	698	-	-	-	-
19	771	771	768	3	-	-	-
203	9	9	5	4	-	-	-
20	9	9	5	4	-	-	-
221	6	6	6	-	-	-	-
222	22	22	16	6	-	-	-
22	28	28	22	6	-	-	-
241	5	4	3	1	1	1	-
245	1	1	-	1	-	-	-
246	10	10	10	-	-	-	-
24	16	15	13	2	1	1	-
252	40	40	38	2	-	-	-
25	40	40	38	2	-	-	-
261	3	3	1	2	-	-	-
262	56	56	43	13	-	-	-
263	3	3	-	3	-	-	-
264	31	31	25	6	-	-	-
265	121	121	119	2	-	-	-
266	88	88	81	7	-	-	-
267	46	46	41	5	-	-	-
26	348	348	310	38	-	-	-
271	3	3	2	1	-	-	-
27	3	3	2	1	-	-	-
281	55	55	33	22	-	-	-
282	14	14	13	1	-	-	-
286	55	55	29	26	-	-	-
287	14	14	10	4	-	-	-
28	138	138	85	53	-	-	-
292	14	14	14	-	-	-	-
293	36	36	24	12	-	-	-
295	80	80	73	7	-	-	-
29	130	130	111	19	-	-	-
315	4	4	4	-	-	-	-
316	2	2	2	-	-	-	-

L.10. PERSONAS OCUPADAS EN LOCALES ACTIVOS SEGUN CATEGORIA, SITUACION EN EL EMPLEO Y ACTIVIDAD PRINCIPAL DEL LOCAL-ESTABLECIMIENTO O DE LA EM-PRESA (LOCALES AUXILIARES). (Continuación)

ACTIVIDAD PRINCIPAL	TOTAL	LOCALES-ESTABLECIMIENTO			LOCALES AUXILIARES		
		Total	Por cuenta ajena	Por cuenta propia	Total	Por cuenta ajena	Por cuenta propia
31	6	6	6	-	-	-	-
342	8	8	2	6	-	-	-
34	8	8	2	6	-	-	-
361	88	88	47	41	-	-	-
365	5	5	5	-	-	-	-
36	93	93	52	41	-	-	-
372	7	7	7	-	-	-	-
37	7	7	7	-	-	-	-
D	3.495	3.489	3.123	366	6	6	-
401	45	45	45	-	-	-	-
402	12	12	12	-	-	-	-
40	57	57	57	-	-	-	-
410	82	82	82	-	-	-	-
41	82	82	82	-	-	-	-
E	139	139	139	-	-	-	-
452	88	86	76	10	2	2	-
453	62	62	53	9	-	-	-
454	12	12	5	7	-	-	-
45	162	160	134	26	2	2	-
F	162	160	134	26	2	2	-
501	240	240	225	15	-	-	-
502	364	364	210	154	-	-	-
503	46	46	36	10	-	-	-
504	32	31	14	17	1	-	1
505	54	54	45	9	-	-	-
50	736	735	530	205	1	-	1
511	38	38	25	13	-	-	-
512	62	62	41	21	-	-	-
513	324	320	239	81	4	4	-
514	101	100	65	35	1	-	1
515	270	267	202	65	3	1	2
516	125	125	89	36	-	-	-
517	8	8	7	1	-	-	-
51	928	920	668	252	8	5	3
521	82	82	45	37	-	-	-
522	438	438	76	362	-	-	-
523	78	78	42	36	-	-	-
524	874	866	411	455	8	6	2
525	2	2	-	2	-	-	-
526	1	1	-	1	-	-	-
527	49	49	28	21	-	-	-
52	1.524	1.516	602	914	8	6	2
G	3.188	3.171	1.800	1.371	17	11	6
551	30	30	17	13	-	-	-
553	151	151	77	74	-	-	-
554	444	444	106	338	-	-	-
555	6	6	6	-	-	-	-
55	631	631	206	425	-	-	-
H	631	631	206	425	-	-	-
602	93	72	67	5	21	21	-
60	93	72	67	5	21	21	-
622	2	2	-	2	-	-	-
62	2	2	-	2	-	-	-
631	3	3	3	-	-	-	-
632	86	86	72	14	-	-	-

L.10. PERSONAS OCUPADAS EN LOCALES ACTIVOS SEGUN CATEGORIA, SITUACION EN EL EMPLEO Y ACTIVIDAD PRINCIPAL DEL LOCAL-ESTABLECIMIENTO O DE LA EM-PRESA (LOCALES AUXILIARES). (Continuación)

ACTIVIDAD PRINCIPAL	TOTAL	LOCALES-ESTABLECIMIENTO			LOCALES AUXILIARES		
		Total	Por cuenta ajena	Por cuenta propia	Total	Por cuenta ajena	Por cuenta propia
633	11	11	6	5	-	-	-
634	4	4	4	-	-	-	-
63	104	104	85	19	-	-	-
641	5	5	3	2	-	-	-
642	109	108	103	5	1	1	-
64	114	113	106	7	1	1	-
I	313	291	258	33	22	22	-
651	258	257	257	-	1	1	-
652	5	5	5	-	-	-	-
65	263	262	262	-	1	1	-
660	92	92	63	29	-	-	-
66	92	92	63	29	-	-	-
671	8	8	8	-	-	-	-
672	2	2	1	1	-	-	-
67	10	10	9	1	-	-	-
J	365	364	334	30	1	1	-
701	1	1	-	1	-	-	-
702	9	9	9	-	-	-	-
703	24	24	13	11	-	-	-
70	34	34	22	12	-	-	-
711	3	3	2	1	-	-	-
712	1	1	1	-	-	-	-
713	9	9	5	4	-	-	-
714	27	27	14	13	-	-	-
71	40	40	22	18	-	-	-
722	2	2	1	1	-	-	-
725	7	7	7	-	-	-	-
72	9	9	8	1	-	-	-
741	136	136	81	55	-	-	-
742	62	62	35	27	-	-	-
743	6	6	6	-	-	-	-
746	1	1	1	-	-	-	-
747	1	1	1	-	-	-	-
748	77	77	59	18	-	-	-
74	283	283	183	100	-	-	-
K	366	366	235	131	-	-	-
751	162	156	156	-	6	6	-
752	773	773	773	-	-	-	-
753	19	19	19	-	-	-	-
75	954	948	948	-	6	6	-
L	954	948	948	-	6	6	-
801	422	422	415	7	-	-	-
802	269	269	269	-	-	-	-
804	250	249	223	26	1	1	-
80	941	940	907	33	1	1	-
M	941	940	907	33	1	1	-
851	891	891	839	52	-	-	-
852	18	18	10	8	-	-	-
853	159	159	142	17	-	-	-
85	1.068	1.068	991	77	-	-	-
N	1.068	1.068	991	77	-	-	-
900	12	11	10	1	1	1	-
90	12	11	10	1	1	1	-
911	2	2	2	-	-	-	-

L.10. PERSONAS OCUPADAS EN LOCALES ACTIVOS SEGUN CATEGORIA, SITUACION EN EL EMPLEO Y ACTIVIDAD PRINCIPAL DEL LOCAL-ESTABLECIMIENTO O DE LA EM-PRESA (LOCALES AUXILIARES). (Continuación)

ACTIVIDAD PRINCIPAL	TOTAL	LOCALES-ESTABLECIMIENTO			LOCALES AUXILIARES		
		Total	Por cuenta ajena	Por cuenta propia	Total	Por cuenta ajena	Por cuenta propia
912	2	2	2	-	-	-	-
913	158	158	129	29	-	-	-
91	162	162	133	29	-	-	-
921	9	9	9	-	-	-	-
923	50	50	42	8	-	-	-
925	6	6	6	-	-	-	-
926	40	40	36	4	-	-	-
927	72	72	63	9	-	-	-
92	177	177	156	21	-	-	-
930	145	145	51	94	-	-	-
93	145	145	51	94	-	-	-
O	496	495	350	145	1	1	-
TOTAL	12.145	12.087	9.446	2.641	58	51	7

L.11. PERSONAS OCUPADAS EN LOCALES ACTIVOS SEGUN NIVEL DE EMPLEO Y ACTIVIDAD PRINCIPAL DEL LOCAL-ESTABLECIMIENTO O DE LA EMPRESA (LOCALES AUXILIARES).

ACTIVIDAD PRINCIPAL	TOTAL	De 0 y 1 trabaj.	De 2 trabaj.	De 3 trabaj.	De 4 trabaj.	De 5 trabaj.	De 6 a 9 trabaj.	De 10 a 19 trabaj.	De 20 a 49 trabaj.	De 50 a 99 trabaj.	De 100 a 199 trabaj.	De 200 a 499 trabaj.	De 500 y más trabaj.
014	11	7	4	-	-	-	-	-	-	-	-	-	-
01	11	7	4	-	-	-	-	-	-	-	-	-	-
A	11	7	4	-	-	-	-	-	-	-	-	-	-
142	16	-	-	-	-	-	-	16	-	-	-	-	-
14	16	-	-	-	-	-	-	16	-	-	-	-	-
C	16	-	-	-	-	-	-	16	-	-	-	-	-
151	293	2	4	3	-	-	7	-	67	-	-	210	-
153	85	-	2	3	4	-	9	15	-	52	-	-	-
154	1	1	-	-	-	-	-	-	-	-	-	-	-
155	10	-	2	3	-	5	-	-	-	-	-	-	-
156	32	11	4	3	4	10	-	-	-	-	-	-	-
157	186	1	4	3	-	-	20	57	25	76	-	-	-
158	145	10	16	21	16	10	14	11	47	-	-	-	-
15	752	25	32	36	24	25	50	83	139	128	-	210	-
172	38	-	-	-	-	-	-	-	38	-	-	-	-
173	7	-	-	-	-	-	7	-	-	-	-	-	-
174	8	2	2	-	4	-	-	-	-	-	-	-	-
175	45	3	2	3	-	-	9	28	-	-	-	-	-
177	8	-	-	-	-	-	8	-	-	-	-	-	-
17	106	5	4	3	4	-	24	28	38	-	-	-	-
182	1.040	3	4	-	-	20	-	64	35	-	149	765	-
18	1.040	3	4	-	-	20	-	64	35	-	149	765	-
191	49	-	-	-	-	-	-	19	30	-	-	-	-
192	24	-	4	-	-	-	7	13	-	-	-	-	-
193	698	-	-	-	-	-	-	15	410	273	-	-	-
19	771	-	4	-	-	-	7	47	440	273	-	-	-
203	9	2	4	3	-	-	-	-	-	-	-	-	-
20	9	2	4	3	-	-	-	-	-	-	-	-	-
221	6	-	2	-	4	-	-	-	-	-	-	-	-
222	22	2	2	6	-	-	12	-	-	-	-	-	-
22	28	2	4	6	4	-	12	-	-	-	-	-	-
241	5	2	-	3	-	-	-	-	-	-	-	-	-
245	1	1	-	-	-	-	-	-	-	-	-	-	-
246	10	-	-	-	-	-	-	10	-	-	-	-	-
24	16	3	-	3	-	-	-	10	-	-	-	-	-
252	40	-	-	-	4	-	-	-	36	-	-	-	-
25	40	-	-	-	4	-	-	-	36	-	-	-	-
261	3	3	-	-	-	-	-	-	-	-	-	-	-
262	56	1	2	-	4	20	-	-	29	-	-	-	-
263	3	-	-	3	-	-	-	-	-	-	-	-	-
264	31	-	-	-	-	-	7	-	24	-	-	-	-
265	121	-	-	-	4	-	7	-	-	-	110	-	-
266	88	3	2	-	-	-	9	22	52	-	-	-	-
267	46	1	2	-	-	-	12	31	-	-	-	-	-
26	348	8	6	3	8	20	35	53	105	-	110	-	-
271	3	-	-	3	-	-	-	-	-	-	-	-	-
27	3	-	-	3	-	-	-	-	-	-	-	-	-
281	55	7	4	9	12	5	18	-	-	-	-	-	-
282	14	1	-	-	-	-	-	13	-	-	-	-	-
286	55	3	6	21	-	-	7	18	-	-	-	-	-
287	14	-	2	3	4	5	-	-	-	-	-	-	-
28	138	11	12	33	16	10	25	31	-	-	-	-	-
292	14	-	-	-	-	-	-	14	-	-	-	-	-
293	36	3	4	-	-	-	7	22	-	-	-	-	-
295	80	-	2	-	-	-	9	-	-	69	-	-	-
29	130	3	6	-	-	-	16	36	-	69	-	-	-
315	4	-	-	-	4	-	-	-	-	-	-	-	-
316	2	-	2	-	-	-	-	-	-	-	-	-	-
31	6	-	2	-	4	-	-	-	-	-	-	-	-
342	8	-	-	-	-	-	8	-	-	-	-	-	-
34	8	-	-	-	-	-	8	-	-	-	-	-	-
361	88	8	28	12	8	10	22	-	-	-	-	-	-
365	5	-	2	3	-	-	-	-	-	-	-	-	-
36	93	8	30	15	8	10	22	-	-	-	-	-	-
372	7	-	-	-	-	-	7	-	-	-	-	-	-
37	7	-	-	-	-	-	7	-	-	-	-	-	-

L.11. PERSONAS OCUPADAS EN LOCALES ACTIVOS SEGUN NIVEL DE EMPLEO Y ACTIVIDAD PRINCIPAL DEL LOCAL-ESTABLECIMIENTO O DE LA EMPRESA (LOCALES AUXILIARES). (Continuación)

ACTIVIDAD PRINCIPAL	TOTAL	De 0 y 1 trabaj.	De 2 trabaj.	De 3 trabaj.	De 4 trabaj.	De 5 trabaj.	De 6 a 9 trabaj.	De 10 a 19 trabaj.	De 20 a 49 trabaj.	De 50 a 99 trabaj.	De 100 a 199 trabaj.	De 200 a 499 trabaj.	De 500 y más trabaj.
D	3.495	70	108	105	72	85	206	352	793	470	259	975	-
401	45	1	-	-	4	-	-	-	40	-	-	-	-
402	12	-	-	-	-	-	-	12	-	-	-	-	-
40	57	1	-	-	4	-	-	12	40	-	-	-	-
410	82	-	2	-	4	-	-	-	-	76	-	-	-
41	82	-	2	-	4	-	-	-	-	76	-	-	-
E	139	1	2	-	8	-	-	12	40	76	-	-	-
452	88	-	4	-	-	-	9	17	58	-	-	-	-
453	62	7	-	-	-	-	9	-	46	-	-	-	-
454	12	2	4	-	-	-	6	-	-	-	-	-	-
45	162	9	8	-	-	-	24	17	104	-	-	-	-
F	162	9	8	-	-	-	24	17	104	-	-	-	-
501	240	10	8	6	8	5	-	22	181	-	-	-	-
502	364	46	74	21	16	10	50	100	47	-	-	-	-
503	46	7	6	9	4	5	15	-	-	-	-	-	-
504	32	13	10	-	-	-	9	-	-	-	-	-	-
505	54	-	2	9	12	10	21	-	-	-	-	-	-
50	736	76	100	45	40	30	95	122	228	-	-	-	-
511	38	1	2	-	-	-	-	35	-	-	-	-	-
512	62	13	6	9	12	5	17	-	-	-	-	-	-
513	324	12	26	24	28	20	56	56	102	-	-	-	-
514	101	7	10	6	20	10	6	42	-	-	-	-	-
515	270	22	36	21	36	25	37	68	25	-	-	-	-
516	125	7	16	15	-	15	32	18	22	-	-	-	-
517	8	1	-	-	-	-	7	-	-	-	-	-	-
51	928	63	96	75	96	75	155	219	149	-	-	-	-
521	82	15	14	9	4	-	40	-	-	-	-	-	-
522	438	273	96	30	12	15	12	-	-	-	-	-	-
523	78	9	38	21	-	10	-	-	-	-	-	-	-
524	874	298	172	63	56	75	42	43	125	-	-	-	-
525	2	2	-	-	-	-	-	-	-	-	-	-	-
526	1	1	-	-	-	-	-	-	-	-	-	-	-
527	49	11	16	3	4	15	-	-	-	-	-	-	-
52	1.524	609	336	126	76	115	94	43	125	-	-	-	-
G	3.188	748	532	246	212	220	344	384	502	-	-	-	-
551	30	3	2	-	8	-	17	-	-	-	-	-	-
553	151	13	26	27	24	5	56	-	-	-	-	-	-
554	444	198	124	48	16	20	14	-	24	-	-	-	-
555	6	-	-	-	-	-	6	-	-	-	-	-	-
55	631	214	152	75	48	25	93	-	24	-	-	-	-
H	631	214	152	75	48	25	93	-	24	-	-	-	-
602	93	4	2	-	-	-	8	30	49	-	-	-	-
60	93	4	2	-	-	-	8	30	49	-	-	-	-
622	2	-	2	-	-	-	-	-	-	-	-	-	-
62	2	-	2	-	-	-	-	-	-	-	-	-	-
631	3	-	-	3	-	-	-	-	-	-	-	-	-
632	86	9	4	3	-	5	33	32	-	-	-	-	-
633	11	3	2	-	-	-	6	-	-	-	-	-	-
634	4	-	4	-	-	-	-	-	-	-	-	-	-
63	104	12	10	6	-	5	39	32	-	-	-	-	-
641	5	2	-	3	-	-	-	-	-	-	-	-	-
642	109	1	-	3	-	5	25	-	20	55	-	-	-
64	114	3	-	6	-	5	25	-	20	55	-	-	-
I	313	19	14	12	-	10	72	62	69	55	-	-	-
651	258	10	30	12	16	15	48	86	41	-	-	-	-
652	5	-	-	-	-	5	-	-	-	-	-	-	-
65	263	10	30	12	16	20	48	86	41	-	-	-	-
660	92	15	20	27	4	5	21	-	-	-	-	-	-
66	92	15	20	27	4	5	21	-	-	-	-	-	-
671	8	-	-	-	-	-	8	-	-	-	-	-	-
672	2	-	2	-	-	-	-	-	-	-	-	-	-

L.11. PERSONAS OCUPADAS EN LOCALES ACTIVOS SEGUN NIVEL DE EMPLEO Y ACTIVIDAD PRINCIPAL DEL LOCAL-ESTABLECIMIENTO O DE LA EMPRESA (LOCALES AUXILIARES). (Continuación)

ACTIVIDAD PRINCIPAL	TOTAL	De 0 y 1 trabaj.	De 2 trabaj.	De 3 trabaj.	De 4 trabaj.	De 5 trabaj.	De 6 a 9 trabaj.	De 10 a 19 trabaj.	De 20 a 49 trabaj.	De 50 a 99 trabaj.	De 100 a 199 trabaj.	De 200 a 499 trabaj.	De 500 y más trabaj.
67	10	-	2	-	-	-	8	-	-	-	-	-	-
J	365	25	52	39	20	25	77	86	41	-	-	-	-
701	1	1	-	-	-	-	-	-	-	-	-	-	-
702	9	-	-	-	-	-	9	-	-	-	-	-	-
703	24	5	2	12	-	5	-	-	-	-	-	-	-
70	34	6	2	12	-	5	9	-	-	-	-	-	-
711	3	1	2	-	-	-	-	-	-	-	-	-	-
712	1	1	-	-	-	-	-	-	-	-	-	-	-
713	9	-	-	-	-	-	9	-	-	-	-	-	-
714	27	12	4	3	-	-	8	-	-	-	-	-	-
71	40	14	6	3	-	-	17	-	-	-	-	-	-
722	2	-	2	-	-	-	-	-	-	-	-	-	-
725	7	-	-	-	-	-	7	-	-	-	-	-	-
72	9	-	2	-	-	-	7	-	-	-	-	-	-
741	136	14	30	21	32	20	9	10	-	-	-	-	-
742	62	9	10	18	-	5	-	20	-	-	-	-	-
743	6	-	2	-	4	-	-	-	-	-	-	-	-
746	1	1	-	-	-	-	-	-	-	-	-	-	-
747	1	1	-	-	-	-	-	-	-	-	-	-	-
748	77	6	4	-	4	5	6	-	-	52	-	-	-
74	283	31	46	39	40	30	15	30	-	52	-	-	-
K	366	51	56	54	40	35	48	30	-	52	-	-	-
751	162	4	-	-	12	5	8	20	-	-	113	-	-
752	773	-	-	3	4	5	-	17	54	90	-	-	600
753	19	-	2	-	-	-	6	11	-	-	-	-	-
75	954	4	2	3	16	10	14	48	54	90	113	-	600
L	954	4	2	3	16	10	14	48	54	90	113	-	600
801	422	12	8	6	8	15	18	126	229	-	-	-	-
802	269	-	-	-	-	-	-	13	37	219	-	-	-
804	250	17	16	6	28	10	6	31	66	70	-	-	-
80	941	29	24	12	36	25	24	170	332	289	-	-	-
M	941	29	24	12	36	25	24	170	332	289	-	-	-
851	891	45	26	24	8	-	8	45	76	-	-	-	659
852	18	3	6	-	4	5	-	-	-	-	-	-	-
853	159	9	6	6	4	-	8	37	20	69	-	-	-
85	1.068	57	38	30	16	5	16	82	96	69	-	-	659
N	1.068	57	38	30	16	5	16	82	96	69	-	-	659
900	12	1	-	-	-	5	6	-	-	-	-	-	-
90	12	1	-	-	-	5	6	-	-	-	-	-	-
911	2	2	-	-	-	-	-	-	-	-	-	-	-
912	2	2	-	-	-	-	-	-	-	-	-	-	-
913	158	82	14	3	-	-	9	30	20	-	-	-	-
91	162	86	14	3	-	-	9	30	20	-	-	-	-
921	9	-	-	-	-	-	9	-	-	-	-	-	-
923	50	4	4	6	4	5	-	27	-	-	-	-	-
925	6	1	2	3	-	-	-	-	-	-	-	-	-
926	40	7	6	-	4	-	7	16	-	-	-	-	-
927	72	7	10	-	4	-	-	-	-	51	-	-	-
92	177	19	22	9	12	5	16	43	-	51	-	-	-
930	145	68	44	21	4	-	8	-	-	-	-	-	-
93	145	68	44	21	4	-	8	-	-	-	-	-	-
O	496	174	80	33	16	10	39	73	20	51	-	-	-
TOTAL	12.145	1.408	1.072	609	484	450	957	1.332	2.075	1.152	372	975	1.259

L.12. LOCALES-ESTABLECIMIENTO SEGUN NIVEL DE EMPLEO Y ACTIVIDAD PRINCIPAL.

ACTIVIDAD PRINCIPAL	TOTAL	De 0 y 1 trabaj.	De 2 trabaj.	De 3 trabaj.	De 4 trabaj.	De 5 trabaj.	De 6 a 9 trabaj.	De 10 a 19 trabaj.	De 20 a 49 trabaj.	De 50 a 99 trabaj.	De 100 a 199 trabaj.	De 200 a 499 trabaj.	De 500 y más trabaj.
014	8	7	1	-	-	-	-	-	-	-	-	-	-
01	8	7	1	-	-	-	-	-	-	-	-	-	-
A	8	7	1	-	-	-	-	-	-	-	-	-	-
142	1	-	-	-	-	-	-	1	-	-	-	-	-
14	1	-	-	-	-	-	-	1	-	-	-	-	-
C	1	-	-	-	-	-	-	1	-	-	-	-	-
151	9	2	2	1	-	-	1	-	2	-	-	1	-
153	6	-	1	1	1	-	1	1	-	1	-	-	-
154	1	1	-	-	-	-	-	-	-	-	-	-	-
155	3	-	1	1	-	1	-	-	-	-	-	-	-
156	17	11	2	1	1	2	-	-	-	-	-	-	-
157	13	1	2	1	-	-	3	4	1	1	-	-	-
158	36	10	8	7	4	2	2	1	2	-	-	-	-
15	85	25	16	12	6	5	7	6	5	2	-	1	-
172	1	-	-	-	-	-	-	-	1	-	-	-	-
173	1	-	-	-	-	-	1	-	-	-	-	-	-
174	4	2	1	-	1	-	-	-	-	-	-	-	-
175	8	3	1	1	-	-	1	2	-	-	-	-	-
177	1	-	-	-	-	-	1	-	-	-	-	-	-
17	15	5	2	1	1	-	3	2	1	-	-	-	-
182	16	3	2	-	-	3	-	4	1	-	1	2	-
18	16	3	2	-	-	3	-	4	1	-	1	2	-
191	2	-	-	-	-	-	-	1	1	-	-	-	-
192	4	-	2	-	-	-	1	1	-	-	-	-	-
193	17	-	-	-	-	-	-	1	11	5	-	-	-
19	23	-	2	-	-	-	1	3	12	5	-	-	-
203	5	2	2	1	-	-	-	-	-	-	-	-	-
20	5	2	2	1	-	-	-	-	-	-	-	-	-
221	2	-	1	-	1	-	-	-	-	-	-	-	-
222	7	2	1	2	-	-	2	-	-	-	-	-	-
22	9	2	2	2	1	-	2	-	-	-	-	-	-
241	2	1	-	1	-	-	-	-	-	-	-	-	-
245	1	1	-	-	-	-	-	-	-	-	-	-	-
246	1	-	-	-	-	-	-	1	-	-	-	-	-
24	4	2	-	1	-	-	-	1	-	-	-	-	-
252	2	-	-	-	1	-	-	-	1	-	-	-	-
25	2	-	-	-	1	-	-	-	1	-	-	-	-
261	3	3	-	-	-	-	-	-	-	-	-	-	-
262	8	1	1	-	1	4	-	-	1	-	-	-	-
263	1	-	-	1	-	-	-	-	-	-	-	-	-
264	2	-	-	-	-	-	1	-	1	-	-	-	-
265	3	-	-	-	1	-	1	-	-	-	1	-	-
266	9	3	1	-	-	-	1	2	2	-	-	-	-
267	6	1	1	-	-	-	2	2	-	-	-	-	-
26	32	8	3	1	2	4	5	4	4	-	1	-	-
271	1	-	-	1	-	-	-	-	-	-	-	-	-
27	1	-	-	1	-	-	-	-	-	-	-	-	-
281	19	7	2	3	3	1	3	-	-	-	-	-	-
282	2	1	-	-	-	-	-	1	-	-	-	-	-
286	15	3	3	7	-	-	1	1	-	-	-	-	-
287	4	-	1	1	1	1	-	-	-	-	-	-	-
28	40	11	6	11	4	2	4	2	-	-	-	-	-
292	1	-	-	-	-	-	-	1	-	-	-	-	-
293	8	3	2	-	-	-	1	2	-	-	-	-	-
295	3	-	1	-	-	-	1	-	-	1	-	-	-
29	12	3	3	-	-	-	2	3	-	1	-	-	-
315	1	-	-	-	1	-	-	-	-	-	-	-	-
316	1	-	1	-	-	-	-	-	-	-	-	-	-
31	2	-	1	-	1	-	-	-	-	-	-	-	-
342	1	-	-	-	-	-	1	-	-	-	-	-	-
34	1	-	-	-	-	-	1	-	-	-	-	-	-
361	33	8	14	4	2	2	3	-	-	-	-	-	-
365	2	-	1	1	-	-	-	-	-	-	-	-	-
36	35	8	15	5	2	2	3	-	-	-	-	-	-
372	1	-	-	-	-	-	1	-	-	-	-	-	-
37	1	-	-	-	-	-	1	-	-	-	-	-	-
D	283	69	54	35	18	16	29	25	24	8	2	3	-

L.12. LOCALES-ESTABLECIMIENTO SEGUN NIVEL DE EMPLEO Y ACTIVIDAD PRINCIPAL.
 (Continuación)

ACTIVIDAD PRINCIPAL	TOTAL	De 0 y 1 trabaj.	De 2 trabaj.	De 3 trabaj.	De 4 trabaj.	De 5 trabaj.	De 6 a 9 trabaj.	De 10 a 19 trabaj.	De 20 a 49 trabaj.	De 50 a 99 trabaj.	De 100 a 199 trabaj.	De 200 a 499 trabaj.	De 500 y más trabaj.
401	3	1	-	-	1	-	-	-	1	-	-	-	-
402	1	-	-	-	-	-	-	1	-	-	-	-	-
40	4	1	-	-	1	-	-	1	1	-	-	-	-
410	3	-	1	-	1	-	-	-	-	1	-	-	-
41	3	-	1	-	1	-	-	-	-	1	-	-	-
E	7	1	1	-	2	-	-	1	1	1	-	-	-
452	5	-	1	-	-	-	1	1	2	-	-	-	-
453	10	7	-	-	-	-	1	-	2	-	-	-	-
454	5	2	2	-	-	-	1	-	-	-	-	-	-
45	20	9	3	-	-	-	3	1	4	-	-	-	-
F	20	9	3	-	-	-	3	1	4	-	-	-	-
501	28	10	4	2	2	1	-	2	7	-	-	-	-
502	113	46	37	7	4	2	8	7	2	-	-	-	-
503	17	7	3	3	1	1	2	-	-	-	-	-	-
504	18	12	5	-	-	-	1	-	-	-	-	-	-
505	12	-	1	3	3	2	3	-	-	-	-	-	-
50	188	75	50	15	10	6	14	9	9	-	-	-	-
511	5	1	1	-	-	-	-	3	-	-	-	-	-
512	25	13	3	3	3	1	2	-	-	-	-	-	-
513	58	12	13	8	6	4	8	4	3	-	-	-	-
514	24	6	5	2	5	2	1	3	-	-	-	-	-
515	71	21	17	7	9	5	5	6	1	-	-	-	-
516	30	7	8	5	-	3	5	1	1	-	-	-	-
517	2	1	-	-	-	-	1	-	-	-	-	-	-
51	215	61	47	25	23	15	22	17	5	-	-	-	-
521	32	15	7	3	1	-	6	-	-	-	-	-	-
522	339	273	48	10	3	3	2	-	-	-	-	-	-
523	37	9	19	7	-	2	-	-	-	-	-	-	-
524	442	293	86	20	14	15	6	4	4	-	-	-	-
525	2	2	-	-	-	-	-	-	-	-	-	-	-
526	1	1	-	-	-	-	-	-	-	-	-	-	-
527	24	11	8	1	1	3	-	-	-	-	-	-	-
52	877	604	168	41	19	23	14	4	4	-	-	-	-
G	1.280	740	265	81	52	44	50	30	18	-	-	-	-
551	8	3	1	-	2	-	2	-	-	-	-	-	-
553	50	13	13	9	6	1	8	-	-	-	-	-	-
554	287	198	62	16	4	4	2	-	1	-	-	-	-
555	1	-	-	-	-	-	1	-	-	-	-	-	-
55	346	214	76	25	12	5	13	-	1	-	-	-	-
H	346	214	76	25	12	5	13	-	1	-	-	-	-
602	7	3	-	-	-	-	1	1	2	-	-	-	-
60	7	3	-	-	-	-	1	1	2	-	-	-	-
622	1	-	1	-	-	-	-	-	-	-	-	-	-
62	1	-	1	-	-	-	-	-	-	-	-	-	-
631	1	-	-	1	-	-	-	-	-	-	-	-	-
632	19	9	2	1	-	1	4	2	-	-	-	-	-
633	5	3	1	-	-	-	1	-	-	-	-	-	-
634	2	-	2	-	-	-	-	-	-	-	-	-	-
63	27	12	5	2	-	1	5	2	-	-	-	-	-
641	3	2	-	1	-	-	-	-	-	-	-	-	-
642	7	-	-	1	-	1	3	-	1	1	-	-	-
64	10	2	-	2	-	1	3	-	1	1	-	-	-
I	45	17	6	4	-	2	9	3	3	1	-	-	-
651	51	9	15	4	4	3	7	7	2	-	-	-	-
652	1	-	-	-	-	1	-	-	-	-	-	-	-
65	52	9	15	4	4	4	7	7	2	-	-	-	-
660	39	15	10	9	1	1	3	-	-	-	-	-	-
66	39	15	10	9	1	1	3	-	-	-	-	-	-
671	1	-	-	-	-	-	1	-	-	-	-	-	-
672	1	-	1	-	-	-	-	-	-	-	-	-	-
67	2	-	1	-	-	-	1	-	-	-	-	-	-
J	93	24	26	13	5	5	11	7	2	-	-	-	-
701	1	1	-	-	-	-	-	-	-	-	-	-	-
702	1	-	-	-	-	-	1	-	-	-	-	-	-

L.12. LOCALES-ESTABLECIMIENTO SEGUN NIVEL DE EMPLEO Y ACTIVIDAD PRINCIPAL.*(Continuación)*

ACTIVIDAD PRINCIPAL	TOTAL	De 0 y 1 trabaj.	De 2 trabaj.	De 3 trabaj.	De 4 trabaj.	De 5 trabaj.	De 6 a 9 trabaj.	De 10 a 19 trabaj.	De 20 a 49 trabaj.	De 50 a 99 trabaj.	De 100 a 199 trabaj.	De 200 a 499 trabaj.	De 500 y más trabaj.
703	11	5	1	4	-	1	-	-	-	-	-	-	-
70	13	6	1	4	-	1	1	-	-	-	-	-	-
711	2	1	1	-	-	-	-	-	-	-	-	-	-
712	1	1	-	-	-	-	-	-	-	-	-	-	-
713	1	-	-	-	-	-	1	-	-	-	-	-	-
714	16	12	2	1	-	-	1	-	-	-	-	-	-
71	20	14	3	1	-	-	2	-	-	-	-	-	-
722	1	-	1	-	-	-	-	-	-	-	-	-	-
725	1	-	-	-	-	-	1	-	-	-	-	-	-
72	2	-	1	-	-	-	1	-	-	-	-	-	-
741	50	14	15	7	8	4	1	1	-	-	-	-	-
742	23	9	5	6	-	1	-	2	-	-	-	-	-
743	2	-	1	-	1	-	-	-	-	-	-	-	-
746	1	1	-	-	-	-	-	-	-	-	-	-	-
747	1	1	-	-	-	-	-	-	-	-	-	-	-
748	12	6	2	-	1	1	1	-	-	1	-	-	-
74	89	31	23	13	10	6	2	3	-	1	-	-	-
K	124	51	28	18	10	7	6	3	-	1	-	-	-
751	9	2	-	-	2	1	1	2	-	-	1	-	-
752	8	-	-	1	1	1	-	1	2	1	-	-	1
753	3	-	1	-	-	-	1	1	-	-	-	-	-
75	20	2	1	1	3	2	2	4	2	1	1	-	1
L	20	2	1	1	3	2	2	4	2	1	1	-	1
801	42	12	4	2	2	3	2	9	8	-	-	-	-
802	5	-	-	-	-	-	-	1	1	3	-	-	-
804	41	16	8	2	7	2	1	2	2	1	-	-	-
80	88	28	12	4	9	5	3	12	11	4	-	-	-
M	88	28	12	4	9	5	3	12	11	4	-	-	-
851	76	45	13	8	2	-	1	4	2	-	-	-	1
852	8	3	3	-	1	1	-	-	-	-	-	-	-
853	21	9	3	2	1	-	1	3	1	1	-	-	-
85	105	57	19	10	4	1	2	7	3	1	-	-	1
N	105	57	19	10	4	1	2	7	3	1	-	-	1
900	2	-	-	-	-	1	1	-	-	-	-	-	-
90	2	-	-	-	-	1	1	-	-	-	-	-	-
911	2	2	-	-	-	-	-	-	-	-	-	-	-
912	2	2	-	-	-	-	-	-	-	-	-	-	-
913	95	82	7	1	-	-	1	3	1	-	-	-	-
91	99	86	7	1	-	-	1	3	1	-	-	-	-
921	1	-	-	-	-	-	1	-	-	-	-	-	-
923	12	4	2	2	1	1	-	2	-	-	-	-	-
925	3	1	1	1	-	-	-	-	-	-	-	-	-
926	13	7	3	-	1	-	1	1	-	-	-	-	-
927	14	7	5	-	1	-	-	-	-	1	-	-	-
92	43	19	11	3	3	1	2	3	-	1	-	-	-
930	99	68	22	7	1	-	1	-	-	-	-	-	-
93	99	68	22	7	1	-	1	-	-	-	-	-	-
O	243	173	40	11	4	2	5	6	1	1	-	-	-
TOTAL	2.663	1.392	532	202	119	89	133	100	70	18	3	3	2

L.13. PERSONAS OCUPADAS EN LOCALES-ESTABLECIMIENTO SEGUN NIVEL DE EMPLEO Y ACTIVIDAD PRINCIPAL.

ACTIVIDAD PRINCIPAL	TOTAL	De 0 y 1 trabaj.	De 2 trabaj.	De 3 trabaj.	De 4 trabaj.	De 5 trabaj.	De 6 a 9 trabaj.	De 10 a 19 trabaj.	De 20 a 49 trabaj.	De 50 a 99 trabaj.	De 100 a 199 trabaj.	De 200 a 499 trabaj.	De 500 y más trabaj.
014	9	7	2	-	-	-	-	-	-	-	-	-	-
01	9	7	2	-	-	-	-	-	-	-	-	-	-
A	9	7	2	-	-	-	-	-	-	-	-	-	-
142	16	-	-	-	-	-	-	16	-	-	-	-	-
14	16	-	-	-	-	-	-	16	-	-	-	-	-
C	16	-	-	-	-	-	-	16	-	-	-	-	-
151	293	2	4	3	-	-	7	-	67	-	-	210	-
153	85	-	2	3	4	-	9	15	-	52	-	-	-
154	1	1	-	-	-	-	-	-	-	-	-	-	-
155	10	-	2	3	-	5	-	-	-	-	-	-	-
156	32	11	4	3	4	10	-	-	-	-	-	-	-
157	186	1	4	3	-	-	20	57	25	76	-	-	-
158	145	10	16	21	16	10	14	11	47	-	-	-	-
15	752	25	32	36	24	25	50	83	139	128	-	210	-
172	38	-	-	-	-	-	-	-	38	-	-	-	-
173	7	-	-	-	-	-	7	-	-	-	-	-	-
174	8	2	2	-	4	-	-	-	-	-	-	-	-
175	45	3	2	3	-	-	9	28	-	-	-	-	-
177	8	-	-	-	-	-	8	-	-	-	-	-	-
17	106	5	4	3	4	-	24	28	38	-	-	-	-
182	1.035	3	4	-	-	15	-	64	35	-	149	765	-
18	1.035	3	4	-	-	15	-	64	35	-	149	765	-
191	49	-	-	-	-	-	-	19	30	-	-	-	-
192	24	-	4	-	-	-	7	13	-	-	-	-	-
193	698	-	-	-	-	-	-	15	410	273	-	-	-
19	771	-	4	-	-	-	7	47	440	273	-	-	-
203	9	2	4	3	-	-	-	-	-	-	-	-	-
20	9	2	4	3	-	-	-	-	-	-	-	-	-
221	6	-	2	-	4	-	-	-	-	-	-	-	-
222	22	2	2	6	-	-	12	-	-	-	-	-	-
22	28	2	4	6	4	-	12	-	-	-	-	-	-
241	4	1	-	3	-	-	-	-	-	-	-	-	-
245	1	1	-	-	-	-	-	-	-	-	-	-	-
246	10	-	-	-	-	-	-	10	-	-	-	-	-
24	15	2	-	3	-	-	-	10	-	-	-	-	-
252	40	-	-	-	4	-	-	-	36	-	-	-	-
25	40	-	-	-	4	-	-	-	36	-	-	-	-
261	3	3	-	-	-	-	-	-	-	-	-	-	-
262	56	1	2	-	4	20	-	-	29	-	-	-	-
263	3	-	-	3	-	-	-	-	-	-	-	-	-
264	31	-	-	-	-	-	7	-	24	-	-	-	-
265	121	-	-	-	4	-	7	-	-	-	110	-	-
266	88	3	2	-	-	-	9	22	52	-	-	-	-
267	46	1	2	-	-	-	12	31	-	-	-	-	-
26	348	8	6	3	8	20	35	53	105	-	110	-	-
271	3	-	-	3	-	-	-	-	-	-	-	-	-
27	3	-	-	3	-	-	-	-	-	-	-	-	-
281	55	7	4	9	12	5	18	-	-	-	-	-	-
282	14	1	-	-	-	-	-	13	-	-	-	-	-
286	55	3	6	21	-	-	7	18	-	-	-	-	-
287	14	-	2	3	4	5	-	-	-	-	-	-	-
28	138	11	12	33	16	10	25	31	-	-	-	-	-
292	14	-	-	-	-	-	-	14	-	-	-	-	-
293	36	3	4	-	-	-	7	22	-	-	-	-	-
295	80	-	2	-	-	-	9	-	-	69	-	-	-
29	130	3	6	-	-	-	16	36	-	69	-	-	-
315	4	-	-	-	4	-	-	-	-	-	-	-	-
316	2	-	2	-	-	-	-	-	-	-	-	-	-
31	6	-	2	-	4	-	-	-	-	-	-	-	-
342	8	-	-	-	-	-	8	-	-	-	-	-	-
34	8	-	-	-	-	-	8	-	-	-	-	-	-
361	88	8	28	12	8	10	22	-	-	-	-	-	-
365	5	-	2	3	-	-	-	-	-	-	-	-	-
36	93	8	30	15	8	10	22	-	-	-	-	-	-
372	7	-	-	-	-	-	7	-	-	-	-	-	-
37	7	-	-	-	-	-	7	-	-	-	-	-	-
D	3.489	69	108	105	72	80	206	352	793	470	259	975	-

L.13. PERSONAS OCUPADAS EN LOCALES-ESTABLECIMIENTO SEGUN NIVEL DE EMPLEO Y ACTIVIDAD PRINCIPAL. (Continuación)

ACTIVIDAD PRINCIPAL	TOTAL	De 0 y 1 trabaj.	De 2 trabaj.	De 3 trabaj.	De 4 trabaj.	De 5 trabaj.	De 6 a 9 trabaj.	De 10 a 19 trabaj.	De 20 a 49 trabaj.	De 50 a 99 trabaj.	De 100 a 199 trabaj.	De 200 a 499 trabaj.	De 500 y más trabaj.
401	45	1	-	-	4	-	-	-	40	-	-	-	-
402	12	-	-	-	-	-	-	12	-	-	-	-	-
40	57	1	-	-	4	-	-	12	40	-	-	-	-
410	82	-	2	-	4	-	-	-	-	76	-	-	-
41	82	-	2	-	4	-	-	-	-	76	-	-	-
E	139	1	2	-	8	-	-	12	40	76	-	-	-
452	86	-	2	-	-	-	9	17	58	-	-	-	-
453	62	7	-	-	-	-	9	-	46	-	-	-	-
454	12	2	4	-	-	-	6	-	-	-	-	-	-
45	160	9	6	-	-	-	24	17	104	-	-	-	-
F	160	9	6	-	-	-	24	17	104	-	-	-	-
501	240	10	8	6	8	5	-	22	181	-	-	-	-
502	364	46	74	21	16	10	50	100	47	-	-	-	-
503	46	7	6	9	4	5	15	-	-	-	-	-	-
504	31	12	10	-	-	-	9	-	-	-	-	-	-
505	54	-	2	9	12	10	21	-	-	-	-	-	-
50	735	75	100	45	40	30	95	122	228	-	-	-	-
511	38	1	2	-	-	-	-	35	-	-	-	-	-
512	62	13	6	9	12	5	17	-	-	-	-	-	-
513	320	12	26	24	24	20	56	56	102	-	-	-	-
514	100	6	10	6	20	10	6	42	-	-	-	-	-
515	267	21	34	21	36	25	37	68	25	-	-	-	-
516	125	7	16	15	-	15	32	18	22	-	-	-	-
517	8	1	-	-	-	-	7	-	-	-	-	-	-
51	920	61	94	75	92	75	155	219	149	-	-	-	-
521	82	15	14	9	4	-	40	-	-	-	-	-	-
522	438	273	96	30	12	15	12	-	-	-	-	-	-
523	78	9	38	21	-	10	-	-	-	-	-	-	-
524	866	293	172	60	56	75	42	43	125	-	-	-	-
525	2	2	-	-	-	-	-	-	-	-	-	-	-
526	1	1	-	-	-	-	-	-	-	-	-	-	-
527	49	11	16	3	4	15	-	-	-	-	-	-	-
52	1.516	604	336	123	76	115	94	43	125	-	-	-	-
G	3.171	740	530	243	208	220	344	384	502	-	-	-	-
551	30	3	2	-	8	-	17	-	-	-	-	-	-
553	151	13	26	27	24	5	56	-	-	-	-	-	-
554	444	198	124	48	16	20	14	-	24	-	-	-	-
555	6	-	-	-	-	-	6	-	-	-	-	-	-
55	631	214	152	75	48	25	93	-	24	-	-	-	-
H	631	214	152	75	48	25	93	-	24	-	-	-	-
602	72	3	-	-	-	-	8	12	49	-	-	-	-
60	72	3	-	-	-	-	8	12	49	-	-	-	-
622	2	-	2	-	-	-	-	-	-	-	-	-	-
62	2	-	2	-	-	-	-	-	-	-	-	-	-
631	3	-	-	3	-	-	-	-	-	-	-	-	-
632	86	9	4	3	-	5	33	32	-	-	-	-	-
633	11	3	2	-	-	-	6	-	-	-	-	-	-
634	4	-	4	-	-	-	-	-	-	-	-	-	-
63	104	12	10	6	-	5	39	32	-	-	-	-	-
641	5	2	-	3	-	-	-	-	-	-	-	-	-
642	108	-	-	3	-	5	25	-	20	55	-	-	-
64	113	2	-	6	-	5	25	-	20	55	-	-	-
I	291	17	12	12	-	10	72	44	69	55	-	-	-
651	257	9	30	12	16	15	48	86	41	-	-	-	-
652	5	-	-	-	-	5	-	-	-	-	-	-	-
65	262	9	30	12	16	20	48	86	41	-	-	-	-
660	92	15	20	27	4	5	21	-	-	-	-	-	-
66	92	15	20	27	4	5	21	-	-	-	-	-	-
671	8	-	-	-	-	-	8	-	-	-	-	-	-
672	2	-	2	-	-	-	-	-	-	-	-	-	-
67	10	-	2	-	-	-	8	-	-	-	-	-	-
J	364	24	52	39	20	25	77	86	41	-	-	-	-
701	1	1	-	-	-	-	-	-	-	-	-	-	-

L.13. PERSONAS OCUPADAS EN LOCALES-ESTABLECIMIENTO SEGUN NIVEL DE EMPLEO Y ACTIVIDAD PRINCIPAL. (Continuación)

ACTIVIDAD PRINCIPAL	TOTAL	De 0 y 1 trabaj.	De 2 trabaj.	De 3 trabaj.	De 4 trabaj.	De 5 trabaj.	De 6 a 9 trabaj.	De 10 a 19 trabaj.	De 20 a 49 trabaj.	De 50 a 99 trabaj.	De 100 a 199 trabaj.	De 200 a 499 trabaj.	De 500 y más trabaj.
702	9	-	-	-	-	-	9	-	-	-	-	-	-
703	24	5	2	12	-	5	-	-	-	-	-	-	-
70	34	6	2	12	-	5	9	-	-	-	-	-	-
711	3	1	2	-	-	-	-	-	-	-	-	-	-
712	1	1	-	-	-	-	-	-	-	-	-	-	-
713	9	-	-	-	-	-	9	-	-	-	-	-	-
714	27	12	4	3	-	-	8	-	-	-	-	-	-
71	40	14	6	3	-	-	17	-	-	-	-	-	-
722	2	-	2	-	-	-	-	-	-	-	-	-	-
725	7	-	-	-	-	-	7	-	-	-	-	-	-
72	9	-	2	-	-	-	7	-	-	-	-	-	-
741	136	14	30	21	32	20	9	10	-	-	-	-	-
742	62	9	10	18	-	5	-	20	-	-	-	-	-
743	6	-	2	-	4	-	-	-	-	-	-	-	-
746	1	1	-	-	-	-	-	-	-	-	-	-	-
747	1	1	-	-	-	-	-	-	-	-	-	-	-
748	77	6	4	-	4	5	6	-	-	52	-	-	-
74	283	31	46	39	40	30	15	30	-	52	-	-	-
K	366	51	56	54	40	35	48	30	-	52	-	-	-
751	156	2	-	-	8	5	8	20	-	-	113	-	-
752	773	-	-	3	4	5	-	17	54	90	-	-	600
753	19	-	2	-	-	-	6	11	-	-	-	-	-
75	948	2	2	3	12	10	14	48	54	90	113	-	600
L	948	2	2	3	12	10	14	48	54	90	113	-	600
801	422	12	8	6	8	15	18	126	229	-	-	-	-
802	269	-	-	-	-	-	-	13	37	219	-	-	-
804	249	16	16	6	28	10	6	31	66	70	-	-	-
80	940	28	24	12	36	25	24	170	332	289	-	-	-
M	940	28	24	12	36	25	24	170	332	289	-	-	-
851	891	45	26	24	8	-	8	45	76	-	-	-	659
852	18	3	6	-	4	5	-	-	-	-	-	-	-
853	159	9	6	6	4	-	8	37	20	69	-	-	-
85	1.068	57	38	30	16	5	16	82	96	69	-	-	659
N	1.068	57	38	30	16	5	16	82	96	69	-	-	659
900	11	-	-	-	-	5	6	-	-	-	-	-	-
90	11	-	-	-	-	5	6	-	-	-	-	-	-
911	2	2	-	-	-	-	-	-	-	-	-	-	-
912	2	2	-	-	-	-	-	-	-	-	-	-	-
913	158	82	14	3	-	-	9	30	20	-	-	-	-
91	162	86	14	3	-	-	9	30	20	-	-	-	-
921	9	-	-	-	-	-	9	-	-	-	-	-	-
923	50	4	4	6	4	5	-	27	-	-	-	-	-
925	6	1	2	3	-	-	-	-	-	-	-	-	-
926	40	7	6	-	4	-	7	16	-	-	-	-	-
927	72	7	10	-	4	-	-	-	51	-	-	-	-
92	177	19	22	9	12	5	16	43	-	51	-	-	-
930	145	68	44	21	4	-	8	-	-	-	-	-	-
93	145	68	44	21	4	-	8	-	-	-	-	-	-
O	495	173	80	33	16	10	39	73	20	51	-	-	-
TOTAL	12.087	1.392	1.064	606	476	445	957	1.314	2.075	1.152	372	975	1.259

L.14. LOCALES AUXILIARES Y PERSONAS OCUPADAS SEGUN TIPO DE EDIFICIO Y CATEGORIA DEL LOCAL AUXILIAR.

CATEGORIA	LOCALES AUXILIARES				PERSONAS OCUPADAS			
	TOTAL	En edificios o complejos de edificios destinados principalmente a:		En edificios o complejos de edificios no destinado vivienda	TOTAL	En edificios o complejos de edificios destinados principalmente a:		En edificios o complejos de edificios no destinado vivienda
		Vivienda familiar	Vivienda colectiva			Vivienda familiar	Vivienda colectiva	
Oficinas	5	4	3	1	11	10	-	1
Almacenes	26	8	-	18	23	6	-	22
Otros	11	4	-	4	24	2	-	17
TOTAL	42	16	3	23	58	18	-	40

ANEXO

Clasificación Nacional de Actividades Económicas, NACE (Revisión 1)

A AGRICULTURA, GANADERIA, CAZA Y SILVICULTURA

- 01 Agricultura, Ganadería, Caza y actividades de los servicios relacionados con las mismas
- 011 Producción agraria; floricultura y horticultura
- 012 Producción ganadera
- 013 Producción agraria combinada con la producción ganadera (explotaciones agropecuarias)
- 014 Actividades de los servicios prestados a la agricultura y ganadería, excepto actividades veterinarias
- 015 Caza, captura de animales y repoblación cinegética, incluidas las actividades de servicios relacionados con las mismas

- 02 Silvicultura, Explotación Forestal y actividades de los servicios relacionados con las mismas
- 020 Silvicultura, explotación forestal y actividades de los servicios relacionados con las mismas

B PESCA

- 05 Pesca, piscicultura y actividades de los servicios relacionados con la pesca
- 050 Pesca, piscicultura y actividades de los servicios relacionados con la pesca

C INDUSTRIAS EXTRACTIVAS

CA Extracción de productos energéticos

- 10 Extracción y aglomeración de hulla, lignito y turba
- 101 Extracción y aglomeración de hulla
- 102 Extracción y aglomeración de lignito
- 103 Extracción y aglomeración de turba

- 11 Extracción de crudos de petróleo y gas natural; actividades de servicios relacionados con

- las explotaciones petrolíferas y de gas, excepto actividades de prospección
- 111 Extracción de crudos de petróleo y gas natural
 - 112 Actividades de los servicios relacionados con las explotaciones petrolíferas y de gas, excepto actividades de prospección
- 12 Extracción de minerales de Uranio y Torio
- 120 Extracción de minerales de uranio y torio

CB Extracción de otros minerales excepto productos energéticos

- 13 Extracción de minerales metálicos
 - 131 Extracción de minerales de hierro
 - 132 Extracción de minerales metálicos no féreos, excepto minerales de uranio y torio
- 14 Otras industrias extractivas
- 141 Extracción de piedra
 - 142 Extracción de arenas y arcillas
 - 143 Extracción de minerales para abonos y productos químicos
 - 144 Producción de sal
 - 145 Otras industrias extractivas n.c.o.p.

D INDUSTRIAS MANUFACTURERAS

DA Industrias de la Alimentación, Bebidas y Tabaco

- 15 Industria de productos alimenticios y bebidas
 - 151 Sacrificio de ganado, preparación y conservación de carne; fabricación de productos cárnicos
 - 152 Fabricación de conservas de pescado y otros productos marinos
 - 153 Fabricación de jugos y conservas vegetales
 - 154 Fabricación de grasas y aceites, vegetales y animales
 - 155 Industrias lácteas
 - 156 Fabricación de productos de molinería, almidones y productos amiláceos
 - 157 Fabricación de productos para la alimentación animal
 - 158 Fabricación de otros productos alimenticios
 - 159 Elaboración de bebidas
- 16 Industria del tabaco
- 160 Industria del tabaco

DB Industria textil

- 17 Fabricación de textiles y productos textiles
- 171 Preparación e hilado de fibras textiles
- 172 Tejeduría de textiles
- 173 Acabado de textiles
- 174 Fabricación de artículos textiles confeccionados, excepto prendas de vestir
- 175 Otras industrias textiles
- 176 Fabricación de tejidos de punto y ganchillo
- 177 Fabricación de artículos en géneros de punto y ganchillo

- 18 Industria de la confección y de la peletería
- 181 Confección de ropa de cuero
- 182 Confección de otra ropa y accesorios
- 183 Preparación y teñido de pieles de peletería; fabricación de artículos de peletería

DC Industria del cuero y de la piel

- 19 Preparación, curtido y acabado de cuero; fabricación de artículos de marroquinería y viaje; artículos de guarnicería, talabartería y zapatería
- 191 Preparación, curtido y acabado de cuero
- 192 Fabricación de artículos de marroquinería y viaje, artículos de guarnicionería y talabartería
- 193 Fabricación de calzado

DD Industria de la madera

- 20 Industria de la madera y del corcho, excepto muebles; cestería y espartería
- 201 Aserrado y cepillado de la madera; impregnación de la madera
- 202 Fabricación de chapas, contrachapados, paneles laminados, de aglomerados, de fibras y otros tableros y paneles
- 203 Fabricación de estructuras de madera y piezas de carpintería y ebanistería para la construcción
- 204 Fabricación de envases y embalajes de madera
- 205 Fabricación de otros productos de madera, fabricación de productos de corcho, cestería, y espartería

DE Industria del papel; edición, artes gráficas y reproducción de soportes grabados

- 21 Industria del papel
- 211 Fabricación de pasta papelera, papel y cartón
- 212 Fabricación de artículos de papel y de cartón

- 22 Edición, artes gráficas y reproducción de soportes grabados
- 221 Edición
- 222 Artes gráficas y actividades de los servicios relacionados con las mismas
- 223 Reproducción de soportes grabados

DF Coquerías, refino de petróleo y tratamiento de combustibles nucleares

- 23 Coquerías, refino de petróleo y tratamiento de combustibles nucleares
- 231 Coquerías
- 232 Refino de petróleo
- 233 Tratamiento de combustibles nucleares

DG Industria química y de fibras sintéticas y artificiales

- 24 Fabricación de productos químicos básicos y otros productos químicos
- 241 Fabricación de productos químicos básicos
- 242 Fabricación de pesticidas y otros productos agroquímicos
- 243 Fabricación de pinturas, barnices y revestimientos similares; tintas de imprenta y masillas
- 244 Fabricación de productos farmacéuticos
- 245 Fabricación de jabones, detergentes y otros artículos de limpieza y abrillantamiento; perfumes y productos de belleza

- 246 Fabricación de otros productos químicos
- 247 Fabricación de fibras artificiales y sintéticas

DH Industria del caucho y materias plásticas

- 25 Fabricación de productos de caucho y materias plásticas
- 251 Fabricación de productos de caucho
- 252 Fabricación de productos de materias plásticas

DI Industrias de otros productos minerales no metálicos

- 26 Fabricación de otros productos minerales no metálicos
- 261 Fabricación de vidrio y productos de vidrio
- 262 Fabricación de productos cerámicos no refractarios, excepto los destinados a la construcción; fabricación de productos cerámicos refractarios
- 263 Fabricación de azulejos y baldosas de cerámica
- 264 Fabricación de ladrillos, tejas y productos de tierras cocidas para la construcción
- 265 Fabricación de cemento, cal y yeso
- 266 Fabricación de productos de hormigón, cemento y yeso
- 267 Corte, tallado y acabado de la piedra
- 268 Fabricación de otros productos minerales no metálicos

DJ Industria de producción y primera transformación de metales; fabricación de productos metálicos

- 27 Producción y primera transformación de los metales
- 271 Fabricación de productos básicos de hierro, acero y ferroaleaciones (ceca)
- 272 Fabricación de tubos
- 273 Otros procesos de primera transformación de hierro y del acero y producción de ferroaleaciones, no ceca
- 274 Producción y primera transformación de metales preciosos y de otros metales no féreos
- 275 Fundición de metales

- 28 Fabricación de productos metálicos, excepto maquinaria y equipo
- 281 Fabricación de elementos metálicos para la construcción
- 282 Fabricación de cisternas, depósitos y contenedores de metal; fabricación de radiadores y calderas para calefacción central
- 283 Fabricación de generadores de vapor excepto calderas de agua caliente para calefacción central
- 284 Forja, estampación, embutición y laminación de metales; metalurgia de polvos
- 285 Tratamiento y revestimiento de metales, subcontratas de ingeniería mecánica general
- 286 Fabricación de cuchillería, herramientas y ferretería en general
- 287 Fabricación de otros productos metálicos

DK Industria de la construcción de maquinaria y equipo mecánico

- 29 Fabricación de maquinaria y equipo (excepto las destinadas a aeronaves, vehículos automóviles y ciclomotores)
- 291 Fabricación de máquinas, equipo y material mecánico, excepto los destinados a aeronaves, vehículos automóviles y ciclomotores
- 292 Fabricación de otra maquinaria, equipo y material mecánico de uso general
- 293 Fabricación de maquinaria agrícola y forestal

- 294 Fabricación de máquinas-herramienta
- 295 Fabricación de otra maquinaria de uso específico
- 296 Fabricación de armas y municiones
- 297 Fabricación de aparatos domésticos

DL Industria eléctrica, electrónica y óptica

- 30 Fabricación de máquinas de oficina y equipos informáticos
- 300 Fabricación de máquinas de oficina y equipos informáticos
- 31 Fabricación de maquinaria y material eléctrico n.c.o.p.
- 311 Fabricación de motores eléctricos, transformadores y generadores
- 312 Fabricación de aparatos de distribución y control eléctricos
- 313 Fabricación de hilos y cables aislados
- 314 Fabricación de acumuladores y pilas eléctricas
- 315 Fabricación de lámparas eléctricas y aparatos de iluminación
- 316 Fabricación de otro equipo eléctrico n.c.o.p.
- 32 Fabricación de material electrónico; fabricación de equipo y aparatos de radio, televisión y comunicaciones
- 321 Fabricación de válvulas, tubos electrónicos y otros componentes electrónicos
- 322 Fabricación de transmisores de radio y televisión, de aparatos para la radiotelefonía y radiotelegrafía con hilos
- 323 Fabricación de receptores de radio y televisión, de aparatos y equipo de grabación y reproducción de sonido e imagen
- 33 Fabricación de equipo e instrumentos médico-quirúrgicos; de precisión, óptica y relojería
- 331 Fabricación de equipo e instrumentos médico-quirúrgicos y de aparatos ortopédicos
- 332 Fabricación de instrumentos y aparatos de medida, verificación, control, navegación y otros fines, excepto equipos de control para procesos industriales
- 333 Fabricación de equipo de control de procesos industriales
- 334 Fabricación de instrumentos de óptica y de equipo fotográfico
- 335 Fabricación de relojes

DM Industria de material de transporte

- 34 Fabricación de vehículos de motor, remolques y semi-remolques
- 341 Fabricación de vehículos de motor
- 342 Fabricación de carrocerías para vehículos de motor; de remolques y semirremolques
- 343 Fabricación de partes, piezas y accesorios para vehículos de motor y para sus motores
- 35 Fabricación de otro material de transporte
- 351 Construcción y reparación naval
- 352 Fabricación de material ferroviario rodante
- 353 Fabricación aeronáutica y espacial
- 354 Fabricación de motocicletas y bicicletas
- 355 Fabricación de otro material de transporte n.c.o.p.

DN Otras industrias manufactureras n.c.o.p.

- 36 Fabricación de muebles; otras industrias manufactureras n.c.o.p.
- 361 Fabricación de muebles
- 362 Joyería, orfebrería, platería y artículos similares

- 363 Fabricación de instrumentos musicales
- 364 Fabricación de artículos de deporte
- 365 Fabricación de juegos y juguetes
- 366 Industrias manufactureras diversas

- 37 Reciclaje
- 371 Reciclaje de chatarra y desechos de metal
- 372 Reciclaje de desechos no metálicos

E ENERGIA ELECTRICA, GAS Y AGUA

- 40 Producción y distribución de energía eléctrica, gas, y agua
- 401 Producción y distribución de energía eléctrica
- 402 Producción de gas; distribución de combustibles gaseosos por tubería
- 403 Producción y distribución de vapor y agua caliente

- 41 Captación, depuración y distribución de agua
- 410 Captación, depuración y distribución de agua

F INDUSTRIA DE LA CONSTRUCCION

- 45 Construcción
- 451 Preparación de obras
- 452 Construcción de inmuebles completos o parte de ellos; ingeniería civil
- 453 Instalación de edificios y obras
- 454 Acabado de edificios y obras
- 455 Alquiler de equipo de construcción o demolición dotado de operario

G COMERCIO AL POR MAYOR Y AL POR MENOR; REPARACION DE VEHICULOS DE MOTOR, MOTOCICLETAS Y CICLOMOTORES Y ARTICULOS PERSONALES Y DE USO DOMESTICO

- 50 Venta, mantenimiento y reparación de vehículos de motor, motocicletas y ciclomotores; venta al por menor de combustible para vehículos de motor
- 501 Venta de vehículos de motor
- 502 Mantenimiento y reparación de vehículos de motor
- 503 Venta de repuestos y accesorios de vehículos de motor
- 504 Venta, mantenimiento y reparación de motocicletas y ciclomotores y de sus repuestos y accesorios
- 505 Venta al por menor de carburantes para la automoción

- 51 Comercio al por mayor e intermediarios del comercio, excepto de vehículos de motor, motocicletas y ciclomotores
- 511 Intermediarios del comercio
- 512 Comercio al por mayor de materias primas agrarias y de animales vivos
- 513 Comercio al por mayor de productos alimenticios, bebidas y tabaco
- 514 Comercio al por mayor de productos de consumo final

- 515 Comercio al por mayor de productos no agrarios semielaborados, chatarra y productos de desecho
- 516 Comercio al por mayor de maquinaria y equipo
- 517 Otro comercio al por mayor

- 52 Comercio al por menor, excepto el comercio de vehículos de motor, motocicletas y ciclomotores; reparación de efectos personales y enseres domésticos
- 521 Comercio al por menor en establecimientos no especializados
- 522 Comercio al por menor de alimentos, bebidas y tabaco en establecimientos especializados
- 523 Comercio al por menor de productos farmacéuticos, artículos médicos; cosméticos y de tocador
- 524 Otro comercio al por menor de artículos nuevos en establecimientos especializados
- 525 Comercio al por menor de objetos de segunda mano, en establecimientos
- 526 Comercio al por menor no realizado en establecimientos
- 527 Reparación de efectos personales y enseres domésticos

H HOSTELERIA

- 55 Hoteles y Restaurantes
- 551 Hoteles
- 552 Camping y otros tipos de hospedaje de corta duración
- 553 Restaurantes
- 554 Establecimientos de bebidas
- 555 Cantinas y servicios de provisión de comidas preparadas (Catering)

I TRANSPORTE, ALMACENAMIENTO Y COMUNICACIONES

- 60 Transporte terrestre; transporte por tubería
- 601 Transporte por ferrocarril
- 602 Otros tipos de transporte terrestre
- 603 Transporte por tubería

- 61 Transporte marítimo, de cabotaje y por vías de navegación interiores
- 611 Transporte marítimo y de cabotaje
- 612 Transporte por vías de navegación interiores

- 62 Transporte aéreo y espacial
- 621 Transporte aéreo regular
- 622 Transporte aéreo discrecional
- 623 Transporte espacial

- 63 Actividades anexas a los transporte; actividades de agencias de viaje
- 631 Manipulación y depósito de mercancías
- 632 Otras actividades anexas a los transportes
- 633 Actividades de las agencias de viajes, operadores de turismo y otras actividades de apoyo turístico
- 634 Actividades de otras agencias de transporte

- 64 Correos y telecomunicaciones
- 641 Actividades postales y de correo

642 Telecomunicaciones

J INTERMEDIACION FINANCIERA

- 65 Intermediación financiera, excepto seguros y planes de pensiones
- 651 Intermediación monetaria
- 652 Otros tipos de intermediación financiera
- 66 Seguros y planes de pensiones, excepto seguridad social obligatoria
- 660 Seguros y planes de pensiones, excepto Seguridad Social obligatoria

- 67 Actividades auxiliares de la intermediación financiera
- 671 Actividades auxiliares de la intermediación financiera, excepto seguros y planes de pensiones
- 672 Actividades auxiliares de seguros y planes de pensiones

K ACTIVIDADES INMOBILIARIAS Y DE ALQUILER; SERVICIOS EMPRESARIALES

- 70 Actividades inmobiliarias
- 701 Actividades inmobiliarias por cuenta propia
- 702 Alquiler de bienes inmobiliarios por cuenta propia
- 703 Actividades inmobiliarias por cuenta de terceros

- 71 Alquiler de maquinaria y equipo sin operario, de efectos personales y enseres domésticos
- 711 Alquiler de automóviles
- 712 Alquiler de otros medios de transporte
- 713 Alquiler de maquinaria y equipo
- 714 Alquiler de efectos personales y enseres domésticos n.c.o.p.

- 72 Actividades informáticas
- 721 Consultores de equipo informático
- 722 Consultores de aplicaciones informáticas y suministro de programas de informática
- 723 Proceso de datos
- 724 Actividades relacionadas con bases de datos
- 725 Mantenimiento y reparación de máquinas de oficina, contabilidad y equipo informático
- 726 Otras actividades relacionadas con la informática

- 73 Investigación y desarrollo
- 731 Investigación y desarrollo sobre ciencias naturales y técnicas
- 732 Investigación y desarrollo sobre ciencias sociales y humanidades

- 74 Otras actividades empresariales
- 741 Actividades jurídicas, de contabilidad, teneduría de libros, auditorías, asesoría fiscal, estudios de mercado y realización de encuestas de opinión pública; consulta y asesoramiento sobre dirección y gestión empresarial, gestión de sociedades de cartera (holding)
- 742 Servicios técnicos de arquitectura e ingeniería y otras actividades relacionadas con el asesoramiento técnico
- 743 Ensayos y análisis técnicos
- 744 Publicidad
- 745 Selección y colocación de personal

- 746 Servicios de investigación y seguridad
- 747 Actividades de limpieza de edificios
- 748 Otras actividades empresariales diversas

L ADMINISTRACION PUBLICA, DEFENSA Y SEGURIDAD SOCIAL OBLIGATORIA

- 75 Administración pública, defensa y seguridad social obligatoria
- 751 Administración del Estado y de la política económica y social
- 752 Prestación pública de servicios a la comunidad
- 753 Seguridad Social obligatoria

M EDUCACION

- 80 Educación
- 801 Educación primaria
- 802 Educación secundaria
- 803 Educación superior
- 804 Educación para adultos y otros tipos de educación

N ACTIVIDADES SANITARIAS, VETERINARIAS Y ASISTENCIA SOCIAL

- 85 Actividades sanitarias, veterinarias y asistencia social
- 851 Actividades sanitarias
- 852 Actividades veterinarias
- 853 Actividades de asistencia social

O OTRAS ACTIVIDADES SOCIALES Y DE SERVICIOS PRESTADOS A LA COMUNIDAD; SERVICIOS PERSONALES

- 90 Servicios de saneamiento, limpieza y actividades similares
- 900 Servicios de saneamiento, limpieza y actividades similares

- 91 Actividades asociativas
- 911 Actividades de organizaciones empresariales, profesionales y patronales
- 912 Actividades sindicales
- 913 Otras actividades asociativas

- 92 Actividades recreativas, culturales y deportivas
- 921 Actividades cinematográficas y de vídeo
- 922 Actividades de radio y televisión
- 923 Otras actividades artísticas y de espectáculos
- 924 Actividades de agencias de noticias
- 925 Actividades de bibliotecas, archivos, museos y otras instituciones culturales
- 926 Actividades deportivas

927 Otras actividades recreativas

93 Otras actividades de servicios

930 Otras actividades de servicios

P HOGARES QUE EMPLEAN PERSONAL DOMESTICO

95 Hogares que emplean personal doméstico

950 Hogares que emplean personal doméstico

Q ORGANISMOS EXTRATERRITORIALES

99 Organismos extraterritoriales

990 Organismos extraterritoriales